

KATALOG PRODUKTÓW  
JESIEŃ  
2022



**DUKE**  
TECHNIKA KUCHENNA

ZOBACZ  
AKTUALNE  
CENY



## SPIS TREŚCI

AMICA .....	3
GORENJE .....	7
ELECTROLUX .....	10
AEG .....	16
WHIRLPOOL .....	18
LIEBHERR .....	29
BEKO .....	30
VESTFROST .....	36
SHARP .....	38
HITACHI .....	39
FABER .....	40
NORTBERG .....	42
ELICA .....	44
SCHOCK .....	47
FRANKE .....	48
PYRAMIS .....	56
DEANTE .....	61
BLUE WATER .....	62
QUADRON .....	63

# Oferta tylko w Studiach Mebli Kuchennych

Piekarniki

## NOWOŚĆ ED37515B STUDIO

1 299 zł



Amica BakingPro System®, Szyba przezroczysta, Sterowanie sensorowe i pokrętłami, Wyświetlacz LED sensorowy z kontrolą czasu pieczenia (Ts), Liczba funkcji: 11, Równomierne pieczenie na kilku poziomach, Nagrzew w 3 min, Przepisy na drzwiach, Emalia łatwoczyszcząca EasyClean, Zamknięta górna listwa drzwi, Chłodny front (3 szyby), Prowadnice teleskopowe z funkcją Stop, Oświetlenie standardowe, Chowane pokrętła, Łatwy demontaż drzwi, Drabinki boczne, Szyba refleksyjna, Drabinka suszarnicza, Funkcja Eco, 2 blachy, Pojemność piekarnika: 77 litrów, Klasa energetyczna A, Wymiary: 595/595/570 mm

## ED37515V STUDIO

1 599 zł



Przyciemniana szyba dostępna tylko w czarnych piekarnikach z linii studyjnej!

Amica BakingPro System®, Szyba przyciemniana, Sterowanie sensorowe i pokrętłami, Wyświetlacz LED sensorowy z kontrolą czasu pieczenia (Ts), Liczba funkcji: 11, Równomierne pieczenie na kilku poziomach, Nagrzew w 3 min, Przepisy na drzwiach, Emalia łatwoczyszcząca EasyClean, Zamknięta górna listwa drzwi, Chłodny front (3 szyby), Prowadnice teleskopowe z funkcją Stop, Oświetlenie halogenowe górne, Podświetlane pokrętła, Chowane pokrętła, Łatwy demontaż drzwi, Drabinki boczne, Szyba refleksyjna, Drabinka suszarnicza, Funkcja Eco, 2 blachy, Pojemność piekarnika: 77 litrów, Klasa energetyczna A, Wymiary: 595/595/570 mm



ZOBACZ  
AKTUALNE  
CENY



## ED37615V STUDIO OPENUP

1 899 zł



Przyciemniana szyba dostępna tylko w czarnych piekarnikach z linii studyjnej!

Amica BakingPro System®, OpenUp!® – Automatycznie otwierane drzwi, Szyba przyciemniana, Wyświetlacz LED sensorowy z kontrolą czasu pieczenia (Ts), Sterowanie sensorowe i pokrętłami, Liczba funkcji: 11, Równomierne pieczenie na kilku poziomach, Nagrzew w 3 min, Przepisy na drzwiach, Czyszczenie katalityczne, Emalia łatwoczyszcząca EasyClean, Zamknięta górna listwa drzwi, Chłodny front (3 szyby), Prowadnice teleskopowe z funkcją Stop, Oświetlenie halogenowe górne, Podświetlane pokrętła, Chowane pokrętła, Łatwy demontaż drzwi, Drabinki boczne, Szyba refleksyjna, Drabinka suszarnicza, Funkcja Eco, 2 blachy, Pojemność piekarnika: 77 litrów, Klasa energetyczna A, Wymiary: 595/595/570 mm

## ED57525V STUDIO PYRO

2 199 zł



Przyciemniana szyba dostępna tylko w czarnych piekarnikach z linii studyjnej!

Amica BakingPro System®, Szyba przyciemniana, Sterowanie sensorowe, Wyświetlacz LED sensorowy z programami gotowymi (Tc), Liczba funkcji: 11, Liczba gotowych programów: 19, Równomierne pieczenie na kilku poziomach, Nagrzew w 3 min, Szeroki zakres temperatur: 30°C – 280°C, Przepisy na drzwiach, Czyszczenie pyrolityczne, Emalia łatwoczyszcząca EasyClean, SmellCatalyst – katalizator zapachu, Zamknięta górna listwa drzwi, Blokada programatora, Zimny front 35°C, Prowadnice teleskopowe z funkcją Stop, Oświetlenie halogenowe górne, Łatwy demontaż drzwi, Drabinki boczne, Szyba refleksyjna, Drabinka suszarnicza, Funkcja Eco, 2 blachy, Pojemność piekarnika: 77 litrów, Klasa energetyczna A+, Wymiary: 595/595/570 mm

## ED57545V STUDIO STEAM

2 749 zł



Przyciemniana szyba dostępna tylko w czarnych piekarnikach z linii studyjnej!

Amica BakingPro System®, FullSteam – piekarnik parowy, SoftClose – miękkie domykanie, Szyba przyciemniana, Sterowanie sensorowe, Wyświetlacz LED sensorowy z programami gotowymi (Tc), Liczba funkcji: 11, Liczba gotowych programów: 19, Gotowe programy parowe: 9, Równomierne pieczenie na kilku poziomach, Nagrzew w 3 min, Szeroki zakres temperatur: 30°C – 280°C, Przepisy na drzwiach, Emalia łatwoczyszcząca EasyClean, Zamknięta górna listwa drzwi, Blokada programatora, Zimny front 35°C, Prowadnice teleskopowe z funkcją Stop, Pojedyncze oświetlenie halogenowe tylne, Łatwy demontaż drzwi, Drabinki boczne, Szyba refleksyjna, Drabinka suszarnicza, Funkcja Eco, 2 blachy, Pojemność piekarnika: 77 litrów, Klasa energetyczna A+, Wymiary: 595/595/570 mm

## Oferta tylko w Studiach Mebli Kuchennych

## NOWOŚĆ ED975395V STUDIO

2 349 zł

5 lat  
GWARANCJIWyjątkowo  
elegancki biały  
wyświetlacz,  
bez pokręteł  
i zbędnych  
nadruków.

## NOWOŚĆ ED97795V STUDIO STEAM

2 999 zł

5 lat  
GWARANCJIWyjątkowo  
elegancki biały  
wyświetlacz,  
bez pokręteł  
i zbędnych  
nadruków.

Amica BakingPro System®, SoftClose – miękkie domykanie, Szyba przyciemniana, Wyświetlacz LED sensorowy z programami gotowymi (Tte), Sterowanie sensorowe, Liczba funkcji: 11, Termosonda, SoftSteam, Czyszczenie pyrolytyczne, SmellCatalyst – katalizator zapachu, Blokada programatora, Równomierne pieczenie na kilku poziomach, Nagrzew w 3 min, Przepisy na drzwiach, Emalia łatwoczyszcząca EasyClean, Zamknięta górna listwa drzwi, Zimny front 35°C, Prowadnice teleskopowe z funkcją Stop, Oświetlenie halogenowe górne, Łatwy demontaż drzwi, Drabinki boczne, Szyba refleksyjna, Drabinka suszarnicza, Funkcja Eco, 2 blachy, Pojemność piekarnika: 77 litrów, Klasa energetyczna A+, Wymiary: 595/595/570 mm

\* Spójny design z mikrofalówką AMMB25E5SGVB STUDIO

Amica BakingPro System®, Szyba przyciemniana, SoftClose & Open – miękkie domykanie i otwieranie, Wyświetlacz LED sensorowy z programami gotowymi (Tte), Sterowanie sensorowe, Liczba funkcji: 11, Termosonda, FullSteam – piekarnik parowy, Równomierne pieczenie na kilku poziomach, Nagrzew w 4 min, Przepisy na drzwiach, Emalia łatwoczyszcząca EasyClean, Zamknięta górna listwa drzwi, Zimny front 35°C, Prowadnice teleskopowe z funkcją Stop, Oświetlenie halogenowe górne, Łatwy demontaż drzwi, Przepisy na drzwiach, SlowCooking, Blokada Programatora, Drabinki boczne, Szyba refleksyjna, Drabinka suszarnicza, Funkcja Eco, 2 blachy, Pojemność piekarnika: 77 litrów, Klasa energetyczna A+, Wymiary: 595/595/570 mm

\* Spójny design z mikrofalówką AMMB25E5SGVB STUDIO

## Płyty indukcyjne




## PI6540UT STUDIO

1 399 zł

5 lat  
GWARANCJI

PowerBooster – 0,4 litra wody w 60 sekund!, PowerChoice – dopasowanie mocy płyty do instalacji elektrycznej, Timer, ChildLock – zabezpieczenie przed przypadkowym uruchomieniem, Podtrzymywanie ciepła, Szybki nagrzew, Energooszczędność, Zabudowa na równo z blatem, HeatControl – wskaźnik gorącego pola, Minutnik, 4 pola z funkcją PowerBooster, Sterowanie sensorowe plus&minus, Automatyczne wyłączenie pola, Wymiary: 576/60/518 mm



## PIT65419NSU STUDIO

1 649 zł

5 lat  
GWARANCJI

PowerBooster – 0,4 litra wody w 60 sekund!, AutoBridge, Funkcja Bridge, CheckPot, Timer, ChildLock – zabezpieczenie przed przypadkowym uruchomieniem, Szybki nagrzew, Zabudowa na równo z blatem, HeatControl – wskaźnik gorącego pola, Rozpoznawanie wielkości i obecności garnka (CookAdapt), Minutnik, 4 pola z funkcją PowerBooster, Sterowanie sensorowe typu Slider, Automatyczne wyłączenie pola, Wymiary: 576/60/518 mm




## PGCD6111ApFB STUDIO

1 199 zł

5 lat  
GWARANCJI

FlameControl – 9 poziomów mocy płomienia, ExtraSpace – więcej miejsca na duże naczynia, Palnik WOK, Stabilne ruszty żeliwne, Powierzchnia szklana, Elektryczny zapalacz gazu w pokrętle, Zabezpieczenie przeciwwypływowe gazu, Wymiary: 590/105/520 mm

ZOBACZ  
AKTUALNE  
CENY

## PI6544PHTS4UN 2.0 STUDIO

1 899 zł

NOWOŚĆ

5 lat  
GWARANCJI

PowerBooster – 0,4 litra wody w 60 sekund!, AutoBridge – automatyczne łączenie pól, SlimHob – montaż w cienkim blacie, Trzy programy gotowe, Hob&Go – automatyczna aktywacja pola, PowerChoice – dopasowanie mocy płyty do instalacji elektrycznej, Timer, Slider, ChildLock – zabezpieczenie przed przypadkowym uruchomieniem, Pauza, Szybki nagrzew, Energooszczędność, Zabudowa na równo z blatem, HeatControl – wskaźnik gorącego pola, Minutnik, PowerBooster dla wszystkich pól, CookAdapt – rozpoznawanie wielkości i obecności garnka, Automatyczne wyłączenie pola, Wymiary: 592/54/522 mm  
Dostępność: marzec 2022



## PGCA6121ApFTB STUDIO

1 549 zł


NOWOŚĆ

5 lat  
GWARANCJI

Timer – kontrola czasu gotowania, FlameControl – 9 poziomów mocy płomienia, ChildLock – zabezpieczenie przed przypadkowym uruchomieniem, Palnik WOK, Stabilne ruszty żeliwne, Powierzchnia szklana, Elektryczny zapalacz gazu w pokrętle, Zabezpieczenie przeciwwypływowe gazu, Wymiary: 590/105/520 mm

# Oferta tylko w Studiach Mebli Kuchennych

## Okapy meblowe



### OMP6254BG STUDIO

**699 zł**

Typ meblowy do zabudowy, Wysoka wydajność, Listwa LED, Tryb pracy wyciąg/pochłaniacz, SlimSize – pasuje nawet do 30 cm szafek, 3 stopnie pracy wentylatora, Sterowanie przyciskami standard, Ilość filtrów węglowych: 2\*, Poziom hałasu w trybie wyciąg: 59-63 dB, Maksymalna wydajność w trybie wyciąg: 462 m<sup>3</sup>/h, Klasa energetyczna C, Wymiary: 550/256/290 mm

\* filtry nie stanowią standardowego wyposażenia

## Okapy kominowe



### OKS6512SB STUDIO

**849 zł**

**NOWOŚĆ**

Typ kominowy, skośny, Tryb pracy wyciąg/pochłaniacz, Funkcja czasowego wyłączenia, Cicha praca, Wysoka wydajność, 3 stopnie pracy wentylatora, Sterowanie sensorowe, Oświetlenie LED, FrameOn – pochłanianie obwodowe, Ilość filtrów węglowych: 1\*, Poziom hałasu w trybie wyciąg: 45-65 dB, Maksymalna wydajność w trybie wyciąg: 630 m<sup>3</sup>/h, Klasa energetyczna A, Wymiary: 750-1080/596/390 mm

\* filtry nie stanowią standardowego wyposażenia




### OKP6652S

**1 199 zł**

Typ kominowy, skośny, Listwa LED, Tryb pracy wyciąg/pochłaniacz, 4 stopnie pracy wentylatora, Sterowanie sensorowe Slider, Funkcja czasowego wyłączenia, FrameOn – pochłanianie obwodowe, Ilość filtrów węglowych: 2\*, Poziom hałasu w trybie wyciąg: 59-63 dB, Maksymalna wydajność w trybie wyciąg: 460 m<sup>3</sup>/h, PowerBooster, Klasa energetyczna C, Wymiary: 960-1340/600/394 mm

\* filtry nie stanowią standardowego wyposażenia

## Kuchenki mikrofalowe do zabudowy



### OMP6568BG STUDIO

**999 zł**

**NOWOŚĆ**

Typ meblowy do zabudowy, Tryb pracy wyciąg/pochłaniacz, Listwa LED, Funkcja czasowego wyłączenia, Opóźnienie wyłączenia: 15 min, SlimSize – pasuje nawet do 30 cm szafek, Wysoka wydajność, Ilość filtrów węglowych: 2\*, 3 stopnie pracy wentylatora, Sterowanie sensorowe, Touchless – sterowanie gestem, Poziom hałasu w trybie wyciąg: 59-63 dB, Maksymalna wydajność w trybie wyciąg: 462 m<sup>3</sup>/h, Klasa energetyczna A, Wymiary: 550/256/290 mm

\* filtry nie stanowią standardowego wyposażenia

**Dostępność: maj 2022**



### AMGB20E3GB STUDIO

**949 zł**

**NOWOŚĆ**

Combigrill, Podgrzewanie wieloetapowe, Programy gotowe, Sterowanie sensorowe, QuickStart, MultiWave System, Rozmrażanie czasowe, Rozmrażanie wagowe, Wnętrze ze stali nierdzewnej, ChildLock, Szklany front, Otwieranie systemem klik, Chłodzenie obudowy, Sygnał końca pracy, 5 poziomów mocy, Grill kwarcowy, Ruszt do grilla, Wymiary: 382/594/333 mm

**Dostępność: maj 2022**



### AMMB20E5SGV STUDIO

**1 249 zł**

**NOWOŚĆ**

Combigrill, Podgrzewanie wieloetapowe, Programy gotowe, Sterowanie sensorowe, QuickStart, MultiWave System, Rozmrażanie czasowe, Rozmrażanie wagowe, Wnętrze ze stali nierdzewnej, ChildLock, Szklany front, Otwieranie systemem klik, Chłodzenie obudowy, Sygnał końca pracy, 5 poziomów mocy, Ruszt do grilla, Wymiary: 382/594/333 mm

**Dostępność: marzec 2022**



ZOBACZ  
AKTUALNE  
CENY



### AMMB25E4SGVB STUDIO

**1 499 zł**

**NOWOŚĆ**

Combigrill, Podgrzewanie wieloetapowe, Programy gotowe, Otwieranie sensorowe, QuickStart, MultiWave System, Rozmrażanie czasowe, Rozmrażanie wagowe, Wnętrze ze stali nierdzewnej, ChildLock, Szklany front, Otwieranie sensorowe, Chłodzenie obudowy, Sygnał końca pracy, 5 poziomów mocy, Ruszt do grilla, Wymiary: 385/594/403 mm

**Dostępność: kwiecień 2022**



### AMMB25E5SGVB STUDIO

**1 499 zł**

**NOWOŚĆ**

Combigrill, Podgrzewanie wieloetapowe, Programy gotowe, Sterowanie sensorowe, QuickStart, MultiWave System, Rozmrażanie czasowe, Rozmrażanie wagowe, Wnętrze ze stali nierdzewnej, ChildLock, Szklany front, Otwieranie sensorowe, Chłodzenie obudowy, Sygnał końca pracy, 5 poziomów mocy, Grill kwarcowy, Ruszt do grilla, Wymiary: 385/594/403 mm

\* Spójny design z piekarnikami ED97795V STUDIO STEAM oraz ED975395V STUDIO

**Dostępność: kwiecień 2022**

## Oferta tylko w Studiach Mebli Kuchennych

Zmywarki do zabudowy

**NOWOŚĆ** DIV42E6a STUDIO**1 549 zł**

Silnik SilentDrive, AquaStop, AntiBacteria Filter, Program Higiena+, Program Pełny 50', Program Szybki 30', HalfLoad, Opóźnienie startu 1-19 h, Poziom głośności: 47 dB, Klasa energetyczna E, Wymiary (mm): 448/820/550  
**Dostępność: czerwiec 2022**



DIV435ABZO STUDIO

**1 899 zł**

SlidingDoor - szybki montaż w zabudowie meblowej (brak podcięcia w cokole), Komora ze stali nierdzewnej, RedDot - czerwona dioda informująca o pracy zmywarki, TurboDrying, MaxiSpace Mod - modułarny trzeci kosz na sztućce, AquaStop, AntiBacteria Filter, Silnik SilentDrive, Program Auto, Program Pełny 50', Program Szybki 30', System Up&Down, TabletBooster, Wyświetlacz LED, Opóźnienie startu: 3/6/9 h, Poziom głośności: 47 dB, Klasa energetyczna E, Wymiary: 448/820/550 mm



DIM48C1EBVi STUDIO

**2 299 zł**

SlidingDoor - szybki montaż w zabudowie meblowej (brak podcięcia w cokole), Komora ze stali nierdzewnej, UV Hygiene Technology - likwidacja bakterii i wirusów, SilentDrive 3.0, TurboSpinner, OpenDry - automatyczne otwieranie drzwi, SteamPower Pro - zmywanie parowe, BlueDot+ - niebieska dioda informująca o pracy zmywarki, Add+ - dokładanie naczyń w trakcie pracy zmywarki, Niski poziom głośności: 44 dB, MaxiSpace3 - dodatkowy trzeci kosz na sztućce, OptiTime Pro - skracanie/wydłużanie czasu programu, AquaStop, Zużycie wody: 8,5 litrów, AntiBacteria Filter, Program Auto, Program Higiena+, Program Pełny 58', Program Cichy, Program Autoczyszczenie, Silikonowe nakładki, System Up&Down, ZoneWash - zmywanie strefowe, Opóźnienie startu: 1-24 h, Klasa energetyczna C, Wymiary: 448/815/550 mm

**NOWOŚĆ** DIV62E6a STUDIO**1 549 zł**

Silnik SilentDrive, AquaStop, AntiBacteria Filter, Program Higiena+, Program Pełny 50', Program Szybki 30', HalfLoad, Opóźnienie startu 1-19 h, Poziom głośności: 47 dB, Klasa energetyczna E, Wymiary (mm): 598/820/550  
**Dostępność: czerwiec 2022**



DIV635ABZO STUDIO

**1 899 zł**

SlidingDoor - szybki montaż w zabudowie meblowej (brak podcięcia w cokole), Komora ze stali nierdzewnej, RedDot - czerwona dioda informująca o pracy zmywarki, TurboDrying, MaxiSpace Mod - modułarny trzeci kosz na sztućce, AquaStop, AntiBacteria Filter, Niskie zużycie wody: 9 litrów, Silnik SilentDrive, Program Auto, Program Pełny 50', Program Szybki 30', System Up&Down, TabletBooster, Wyświetlacz LED, Opóźnienie startu: 3/6/9 h, Poziom głośności: 47 dB, Klasa energetyczna E, Wymiary (mm): 598/820/550



DIM68C9EBVi STUDIO

**2 399 zł**

SlidingDoor - szybki montaż w zabudowie meblowej (brak podcięcia w cokole), Komora ze stali nierdzewnej, UV Hygiene Technology - likwidacja bakterii i wirusów, SteamPower Pro - zmywanie parowe, SilentDrive 3.0, OpenDry - automatyczne otwieranie drzwi, BlueDot+ - niebieska dioda informująca o pracy zmywarki, Add+ - dokładanie naczyń w trakcie pracy zmywarki, Niski poziom głośności: 44 dB, MaxiSpace3 - dodatkowy trzeci kosz na sztućce, OptiTime Pro - wydłużanie/skracanie czasu trwania programu, AquaStop, Zużycie wody: 9,8 litrów, AntiBacteria Filter, Program Auto, Program Higiena+, Program Pełny 58', Program Cichy, Program Autoczyszczenie, WaterSpray, System Up&Down, Silikonowe nakładki, ZoneWash - mycie strefowe, Opóźnienie startu: 1-24 h, Klasa energetyczna C, Wymiary: 598/815/550 mm

Lodówki do zabudowy



BK3205.8FN STUDIO

**2 049 zł****NOWOŚĆ**

NoFrost - bez konieczności rozmrażania, Cicha praca, Uniwersalne drzwi L/P, Półka na butelki, FlexiShelf: 4+1, DoorShelf: 4, SlideSystem, SafetyGlass, Oświetlenie LED, Pojemnik na warzywa i owoce, Automatyczne odszranianie, MechanicalControl, Podstawka na jajka, Poziom hałas: 41 dB, Pojemność chłodziarki/zamrażarki netto: 182/56 litrów, Czas przechowywania w razie braku zasilania: 11 h, Zdolność zamrażania: 2,6 kg/24 h, Klasa energetyczna F, Wymiary (mm): 540/1769/540



ZOBACZ  
AKTUALNE  
CENY



BK34058.8 STUDIO

**3 149 zł****NOWOŚĆ**

CoolManagement System, AdaptZone, Total NoFrost - bez konieczności rozmrażania, Kompresor inwerterowy, Deska do wina i serów (z pokrywką), AirFlow, Uniwersalne drzwi: L/P, Funkcja Super Chłodzenie, Funkcja Super Zamrażanie, Funkcja Eco, Funkcja Wakacje, Półka na butelki (metalowa), FlexiShelf, DoorShelf, SlideSystem, Full InsideControl, Alarm podwyższonej temperatury, Alarm niedomkniętych drzwi, Prowadnice teleskopowe, Cicha praca, SafetyGlass, Pojemnik na warzywa i owoce, Oświetlenie LED, Podświetlana ściana tylna, Podstawka na jajka, Poziom hałas: 41 dB, Pojemność chłodziarki/zamrażarki netto: 200/67 litrów, Zdolność zamrażania: 3,2 kg/24 h, Klasa energetyczna E, Wymiary (mm): 540/1937/550  
**Dostępność: czerwiec 2022**



5  
LAT  
GWARANCJI

**BCS798S24BG 4469zł**

**PIEKARNIK PAROWY DO ZABUDOWY**

Funkcje parowe w dużej przestrzeni - 73 L, Super-size duża powierzchnia pieczenia, Pojemność użytkowa piekarnika: 73 L, Łatwo demontowalna wewnętrzna szyba piekarnika, Kształt HomeMade Plus, PerfectGrill, Sterowanie sensorowe, Ergonomiczne pokręćła ProCook, STEPBAKE - pieczenie krok po kroku, Suszenie, SlowBake, Funkcja Jogurt, Programy Automatyczne, Zawias GentleClose - miękkie zamykanie drzwi piekarnika, PureSteam - gotowanie w czystej parze bez kropli wody, MultiSteam 360° - równomierne rozprzowanie pary, MultiFlow 360°, Odkamienianie, Regeneracja - odgrzewanie parą, Funkcja szabasowa

Klasa energetyczna: A+

Kolor: Czarny

Wymiary urządzenia (sz x w x g): 59,5 x 59,5 x 54,6 cm



5  
LAT  
GWARANCJI

**BCM598S17BG 3999zł**

**KOMPAKTOWY PIEKARNIK Z MIKROFALĄ**

Super-size duża powierzchnia pieczenia, Pojemność użytkowa piekarnika: 50 L, Łatwo demontowalna wewnętrzna szyba piekarnika, HomeMADE kształt wzorowany na tradycyjnych piecach chlebowych opalanych drewnem, PerfectGrill, Sterowanie sensorowe, Ergonomiczne pokręćła, ProCook, STEPBAKE - pieczenie krok po kroku, Suszenie, SlowBake, Funkcja Jogurt, Programy Automatyczne, MultiUse, Zawias GentleClose - miękkie zamykanie drzwi piekarnika, MultiFlow 360°, Technologie Stirrer, Technologia inwerterowa, Pieczenie na kilku poziomach jednocześnie

Wymiary urządzenia (sz x w x g): 59,5 x 45,5 x 54,6 cm

Kolor: Czarny



5  
LAT  
GWARANCJI

**IS645BSC 1949zł**

**PŁYTA INDUKCYJNA**

SliderTouch- dotykowa płynna regulacja mocy, Możliwość personalizacji ustawień, IQboil - gotowanie w dużej ilości wody, IQgrill - funkcja grillowania, Wykrywanie naczyń, AreaFlex - połączenie dwóch stref indukcyjnych w jedną dużą strefę, Funkcja przywrócenia ustawień, Minutnik do gotowania jajek, Minutnik, Funkcja StopGo, StayWarm - podtrzymywanie temperatury dań, SoftMelt (stopniowe roztopianie 40°C), Power Boost - funkcja zwiększenia mocy

Wymiary urządzenia (sz x w x g): 60 x 5,4 x 52,5 cm

Szlifowane krawędzie

Kolor: Czarny



5  
LAT  
GWARANCJI

**GTW7C51B 1899zł**

**PŁYTA SZKLANA Z PALNIKAMI GAZOWYMI**

Żeliwne ruszty ProGrids, BigSurface, Palnik Wok, Włączenie jedną ręką, Różnorodność opcji, Jeden wymiar pasuje do wszystkich, Palniki gazowe z zabezpieczeniem przeciwywypływowym

Wymiary urządzenia (sz x w x g): 75 x 13,6 x 52 cm

Kolor: Czarny



5  
LAT  
GWARANCJI

**B0758A31BG 1899zł**

**PIEKARNIK ELEKTRYCZNY DO ZABUDOWY**

Klasa energetyczna: A+, DirectTouch - programowanie dotykowe, pieczenie na wielu poziomach, SilverMatte, CataClean - katalityczne czyszczenie, AquaClean, BigSpace - duża przestrzeń, GentleClose, System DC+, Szerokość: 597 mm, Wysokość: 595 mm



5  
LAT  
GWARANCJI

**GTW642SYB 1199zł**

**PŁYTA GAZOWA**

4 palniki, żeliwne ruszty ProGrids, gaz na szkło hartowanym, do zabudowy, szerokość: 600 mm, wysokość: 136 mm



5  
LAT  
GWARANCJI

**GV671C60XXL 2699zł**

**ZMYWARKA ZINTEGROWANA 60 CM**

16 kompletów, Pamięć programu, Szybki, intensywny program, Program automatyczny, Funkcja Speedwash - zmywanie nawet w 15 minut, TotalDry - Automatyczne otwieranie drzwi, Funkcja sterylizacji ExtraHygiene, Program samoczyszczający, Funkcja 3 w 1, Wskaźnik wyboru programu, Wyświetlacz: Wskaźnik pozostałego czasu cyklu, Opcje instalacji panelu drzwi: Instalacja dostępna u wyspecjalizowanych sprzedawców, klasa energetyczna C

Wymiary urządzenia (sz x w x g): 59,6 x 85,7 x 55,6 cm



ZOBACZ  
AKTUALNE  
CENY





**GV561D10 1899zł**

ZMYWARKA ZINTEGROWANA 60 CM  
Klasa energetyczna: D, TotalDry, automatyczne otwieranie drzwi, Silnik PowerDrive (bezszczotkowy), Ilość koszy: 3, Sposób montażu: W pełni zintegrowany, Szerokość: 448 mm, Wysokość: 815 mm



**GV620E10 1599zł**

ZMYWARKA ZINTEGROWANA 60 CM  
Klasa energetyczna: E, Ilość koszy: 3, Sposób montażu: W pełni zintegrowany, Szerokość: 598 mm, Wysokość: 815 mm



**GV671C60 2299zł**

ZMYWARKA ZINTEGROWANA 60 CM  
Klasa energetyczna: C, Ilość zestawów: 16 szt., TotalDry, automatyczne otwieranie drzwi, Silnik PowerDrive (bezszczotkowy), Ilość koszy: 3, Sposób montażu: W pełni zintegrowany, Szerokość: 596 mm, Wysokość: 817 mm



**BSA6747A04BG 1999zł**

PIEKARNIK ELEKTRYCZNY  
System Multi, IconTouch, BakeSensor, parowy asystent, czyszczenie AquaClean, AirFry+, płyta katalityczna na tylnej ścianie, dwa poziomy prowadnice teleskopowych, kolor czarny, klasa A+



**BPSX6747A05BG 2099zł**

PIEKARNIK ELEKTRYCZNY  
System Multi, IconTouch, BakeSensor, czyszczenie pyrolityczne, AirFry+, prowadnice teleskopowe na 1 poziomie, kolor czarny+inox, klasa A+

**NRKI2181A1 2599zł**

CHŁODZIARKO-ZAMRAŻARKA DO ZABUDOWY  
177,2 cm, klasa F, 248 l. (168/68)  
3 szuflady, NoFrost w zamrażarce, wyświetlacz, wentylator z jonizatorem powietrza, AdaptTech - rejestruje zwyczajnie użytkownika zarządza temperaturą, aby zapobiec wzrostom temperatury i zapewnić świeżość żywności na dłuższy czas, szuflada FreshZone, funkcja Eco, SuperCool - szybkie schładzanie, FastFreeze - szybkie zamrażanie, Szuflada CrispZone z VitaLight zachowuje naturalny proces dojrzewania oraz SmartHumidity specjalna membrana regulująca wilgotność., PullOut - wysuwane szklane półki w chłodziarce, SpaceBox - szuflada XXL w zamrażarce, zawiasy nożycowe, oświetlenie LED, profilowana półka na butelki, zdolność zamrażania 8 kg/24h



**NRM8181UX 4899zł**

CHŁODZIARKO-ZAMRAŻARKA  
Multidoor, Total No frost - dwa obiegi, poj. 480 l.(302/178) netto, chłodziarka dwu drzwiowa, zamrażarka dwie szuflady, FlexZone (-20 do +5) w środkowej szufladzie - strefa z możliwością zmiany temperatury w zakresie -20 °C do +5 °C, zmiana zamrażarki na komorę °C lub chłodziarkę w zależności od potrzeby, sterowanie elektroniczne, wyświetlacz LED, MetalCooling na tylnej ścianie w chłodziarce, Kostkarka TwistIce. MultiFlow Cooling, szuflada CrispZone z kontrolą wilgotności, szybkie chłodzenie, szybkie mrożenie, oświetlenie LED, kostkarka Twist Ice, sprężarka inwerterowa, klasa energetyczna F, kolor srebrny, wymiary: 181 x 79,4 x 70 cm



ZOBACZ  
AKTUALNE  
CENY



**NRS9182VB 4799zł**

CHŁODZIARKO-ZAMRAŻARKA SBS  
Side by Side, Total No frost, poj. 562 l.(371/191) netto, sterowanie elektroniczne, wyświetlacz LED, automatyczna kostkarka lodu w kostkach lub kruszonego, dozownik wody, bez podłączenia do instalacji wodnej - pojemnik na wodę 4,5l. w chłodziarce, MultiFlow Cooling, 2 szuflady w zamrażarce, 2 szuflady w chłodziarce, chromowana półka na butelki, szybkie chłodzenie, szybkie mrożenie, oświetlenie LED, zdolność zamrażania 11kg/24h, sprężarka inwerterowa, klasa energetyczna E, kolor czarny, wymiary 179,3 x 90,8 x 67,9 cm







**B07732CLI 1899zł**

**PIEKARNIK DO ZABUDOWY**  
HomeMade Plus - unikalny kształt komory piekarnika 71L, klasyczny analogowy zegar z funkcją elektronicznego programowania czasu pracy piekarnika, pokręta w stylu Retro, 9 funkcji pieczenia: termooobieg - grzałka kołowa, funkcja pizza, mały grill, duży grill, wentylator (rozmrzanie), prowadnice teleskopowe dwa poziomy, AquaClean, wentylator chłodzący - system DC, maksymalna temperatura 275°C, klasa energ. A, kolor kremowy lub czarny



**BM235CLI 1099zł**

**KUCZENKA MIKROFALOWA DO ZABUDOWY**  
Objętość 23 l. Technologia stirer - z płaskim ceramicznym dnem (bez talerza), Timer 30 minut, wnętrze ze stali lakierowanej, sterowanie mechaniczne, 9 funkcji (5 stopni mikrofal + grill), Grill KWARCOWY, moc mikrofal 800 W, moc grilla 1100 W (sz x w x g): 59,2 x 39 x 34,6 cm, kolor kremowy lub czarny



**NRK6202CLI 3099zł**

**CHŁODZIARKO-ZAMRAŻARKA**  
200 cm, kolor kremowy, 331 l. (235/96) Total NoFrost Plus, Sterowanie elektroniczne, MultiFlow 360° z jonizatorem powietrza, AdaptTech - rejestruje zwyczajne użytkownika, szuflada ConverFreshZone, funkcja Eco, SuperCool - szybkie schładzanie, FastFreeze - szybkie zamrażanie, CrispZone - szuflada na warzywa z regulacją wilgotności, PullOut - wysuwane szklane półki w chłodzance, SpaceBox - szuflada XXL w zamrażarce, Slot-in - specjalny zawias umożliwiający ustawienie lodówki w niszy 60 cm, oświetlenie LED, profilowana półka na butelki, zdolność zamrażania 9kg/24h, wysokość 200 cm, klasa energetyczna E, proszę dodać, poziom głośności 38 dB



**GW6D41CLI 1299zł**

**PŁYTA GAZOWA**  
4 x gaz (1 potrójny palnik WOK), układ palników 1-2(w pionie) - 1, 3 dzielone ruszty żeliwne, sterowanie z przodu, zabezpieczenie przeciwwypływowemu, zapalarka w pokrętlach, moc - 7,8 kW, szerokość 60 cm, kolor kremowy lub czarny



**DK63MCLI 1399zł**

**OKAP KOMINOWY**  
Kominowy, 60 cm, 4 stopnie mocy, oświetlenie LED, 2 filtry aluminiowe, max. wydajność 621 m<sup>3</sup>/h, klasa D, kolor kremowy lub czarny



**ONRK619DR 4999zł**  
**ONRK619DBK 4999zł**  
**ONRK619DOL 4999zł**



**ONRK619DR-L 4999zł**  
**ONRK619DBK-L 4999zł**  
**ONRK619DOL-L 4999zł**

**CHŁODZIARKO-ZAMRAŻARKA**  
194 cm, klasa D, 307 l. (204/96) Total NoFrost Plus, Wyświetlacz, MultiFlow 360° z jonizatorem powietrza, AdaptTech - rejestruje zwyczajne użytkownika, aby zapobiec wzrostowi temperatury i zapewnić świeżość żywności na dłuższy czas, szuflada Convert FreshZone, funkcja Eco, SuperCool - szybkie schładzanie, FastFreeze - szybkie zamrażanie, CrispZone - szuflada z regulacją wilgotności, PullOut - wysuwane szklane półki w chłodzance, SpaceBox - szuflada XXL w zamrażarce, oświetlenie LED, profilowana półka na butelki, zdolność zamrażania 10 kg/24h, kolor kremowy, prawa



**ZOBACZ  
AKTUALNE  
CENY**



# Szwedzki sposób na lepsze jutro

Troska o planetę od samego początku wpisana jest w DNA marki Electrolux. Chcemy pozytywnie wpłynąć na klimat poprzez skoncentrowanie się na tym, co możemy zrobić, np. zapobiegając przedostawaniu się milionów ton gazów cieplarnianych do atmosfery. Nasz cel jest prosty – do 2030 roku chcemy być całkowicie neutralni klimatycznie. Już teraz znacząco zmniejszyliśmy nasz wpływ na środowisko. Przed nami jeszcze długa droga, ale wiemy, że warto – dla nas i dla przyszłych pokoleń.

## Co udało nam się osiągnąć w 2021 roku?



8%

Zmniejszenie całkowitej emisji CO<sub>2</sub> z działalności operacyjnej, jak i zużycia wody na obszarach ryzyka wodnego, w porównaniu do roku 2020.

19%/31%

Nasze najbardziej wydajne pod względem wodnym i energetycznym produkty, stanowiły 19% wszystkich sprzedanych jednostek i 31% zysku brutto w 2021 roku.

14000

Liczba młodych ludzi z całego świata, których przebadaliśmy pod kątem zrównoważonego życia. Ich spostrzeżenia będą kształtować nasze przyszłe innowacje.

78%

Redukcja emisji CO<sub>2</sub> w porównaniu do 2015 r. Naszym celem jest zmniejszenie emisji o 80% do 2025 r.



**EOB8S39Z 4279zł**

**Piekarnik parowy SteamBoost**  
 Wyświetlacz LCD, Funkcja Steamify®, Termosonda, 225 automatycznych programów, Dotykowy wyświetlacz EXClite, Szybkie nagrzewanie, Automatyczne programy wagowe, Elektroniczna regulacja temperatury, Funkcja szybkiego nagrzewania, Możliwość pieczenia na 3 poziomach jednocześnie, Zakres temperatur 30°C-230°C, Rozmiar: 59x56 cm, Czarny



**KOAAS31WX 7799zł**

**Piekarnik parowy SteamPro**  
 wyświetlacz Omega, 260 programów automatycznych, Gotowanie na parze, Pieczenie na parze, Termosonda, Funkcja Steamfy, Sous Vide, Sterowanie aplikacją My Electrolux Kitchen Czyszczenie parowe, SoftClosing, Prowadnice teleskopowe (1 l), Bezpieczny w dotyku front, Zakres temperatury: 30°C-230°C, Pojemność 70 l, Rozmiar: 60x60 cm, Stalowo-czarny



**KOECC31X 2849zł**

**Piekarnik SenseCook z termosoną**  
 Wyświetlacz Omega, 9 programów automatycznych, Termosonda, Czyszczenie katalityczne, Prowadnice teleskopowe (2 l), SoftClosing, Bezpieczny w dotyku front, Zakres temperatury: 30°C-300°C, Pojemność 71 l, Rozmiar: 60x60 cm, Stalowo-czarny



**EOD6C77Z 2079zł**

**Piekarnik parowy SteamBake**  
 Wyświetlacz EXPLore, Smart Kitchen, Termosonda, Elektroniczna regulacja temperatury, Cook Assist 45 programów automatycznych, Funkcja szybkiego nagrzewania, Możliwość pieczenia na 3 poziomach jednocześnie, Halogenowe oświetlenie piekarnika, Zakres temperatur 30°C-300°C, Rozmiar: 59x56 cm, Czarny



**KOAAS31WT 8249zł**

**Piekarnik parowy SteamPro**  
 Funkcja Steamify® – pomoc w gotowaniu na parze, Automatyczne programy wagowe, Funkcja pamięci, Termosonda, Elektroniczna regulacja temperatury, Automatyczne propozycje temperatury, Funkcja szybkiego nagrzewania, Możliwość pieczenia na 3 poziomach jednocześnie, Funkcja przedłużania czasu, Funkcja automatycznego wyłączenia piekarnika, Wskaźnik ciepła pozostałego, Zabezpieczenie przed dziećmi, Halogenowe oświetlenie piekarnika Zakres temperatury: 30°C-230°C, pojemność 70 l, Rozmiar: 59x59 cm, Czarny Mat



**EOE7P31Z 2969zł**

**Piekarnik SenseCook z termosoną**  
 Wyświetlacz Omega, 9 programów automatycznych, Termosonda, Czyszczenie pyrolytyczne, SoftClosing, Prowadnice teleskopowe (1 l), Bezpieczny w dotyku front, Zakres temperatury: 30°C-300°C, Pojemność 71 l, Rozmiar: 60x60 cm, Czarny



**EOE8P39V 3349zł**

**Piekarnik SenseCook z termosoną**  
 Wyświetlacz EXClite, 160 programów automatycznych, Termosonda, Czyszczenie pyrolytyczne, Prowadnice teleskopowe (1 l), SoftClosing, Bezpieczny w dotyku front, Zakres temperatury: 30°C-300°C, Pojemność 72 l, Rozmiar: 60x60 cm, Biały




**KODEC70X 2029zł**

**Piekarnik parowy SteamBake**  
 Wyświetlacz SET, Zyszczenie katalityczne, SoftClosing, Prowadnice teleskopowe (1 l), Zakres temperatury: 50°C-275°C, Pojemność 72 l, Rozmiar: 60x60 cm, Stalowo-czarny



**EZF5C50Z 1479zł**

**Piekarnik SurroundCook z termoobiegami**  
 Wyświetlacz SET, Czyszczenie katalityczne, Prowadnice teleskopowe (1 l), Zakres temperatury: 50°C-250°C, Pojemność 57 l, Rozmiar: 60x60 cm, czarny



**ZOBACZ  
 AKTUALNE  
 CENY**

**Seria 600**

600 PRO / SteamBake  
 IDEALNY DO:  
 Wypiekania ciast i chleba

**Seria 700**

700 PRO / SteamCrisp®  
 IDEALNY DO:  
 Wypiekania ciast i chleba  
 Pieczenia mięs i zapiekanek

**Seria 800**

800 PRO / SteamBoost  
 IDEALNY DO:  
 Wypiekania ciast i chleba  
 Pieczenia mięs i zapiekanek  
 Gotowania na parze

**Seria 900**

900 PRO / SteamPro  
 IDEALNY DO:  
 Wypiekania ciast i chleba  
 Pieczenia mięs i zapiekanek  
 Gotowania na parze  
 Gotowania metodą SousVide


**KG64365K 1699zł**

- Płyta gazowa**
- Szerokość: 60 cm
  - Ilość pól grzewczych: 4
  - Pokrętła progresywne
  - Funkcja H2H
  - Rodzaj płyty: gaz na szkle
  - Rodzaj rusztu: żeliwne
  - Zapalarka w pokrętle
  - Zabezpieczenie przeciw wypływowo
  - 20% bardziej efektywne, nowe palniki MARIANE
  - Czarna


**KGV75391K 4299zł**

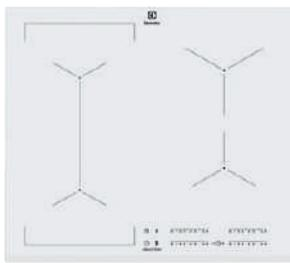
- Płyta gazowa**
- Szerokość: 75 cm,
  - Ilość pól grzewczych: 5
  - Indywidualne slidery DirectTouch
  - Funkcja H2H
  - Rodzaj płyty: gaz na szkle
  - Rodzaj rusztu: żeliwne
  - Zabezpieczenie przeciw wypływowo
  - 20% bardziej efektywne, nowe palniki MARIANE
  - Czarna


**KGS6436BX 949zł**

- Płyta gazowa**
- Szerokość: 60 cm,
  - Rodzaj sterowania: pokrętła,
  - Położenie elementów sterujących: z przodu po prawej stronie,
  - Zintegrowana zapalarka,
  - Zabezpieczenie przeciwwypływowo: gaz jest odcinany po wygaśnięciu płomienia,
  - Ruszty żeliwne,
  - Zestaw do konwersji gazu
  - 20% bardziej efektywne, nowe palniki MARIANE
  - Biała


**EIS62449 2699zł**

- Płyta indukcyjna SLIM-FIT**
- Rozmiar: 60 cm
  - Indywidualne slidery DirectTouch
  - Pojedynczy Bridge
  - Funkcja SenseBoil oraz FlexiPower
  - Funkcja H2H
  - Flex Power
  - Pauza
  - Bezramkowa, szlif od frontu
  - Nakładana
  - Slim-Fit
  - Ilość pól: 4
  - Czarna
  - Przewód


**EIV63440BW 2559zł**

- Płyta indukcyjna Bridge SLIM-FIT**
- Rozmiar: 60 cm
  - Indywidualne slidery DirectTouch
  - Pojedynczy Bridge
  - Pauza
  - Bezramkowa, szlif od frontu
  - Nakładana
  - Slim-Fit
  - Ilość pól: 4
  - Biała
  - Przewód


**KIV634I 2299zł**

- Płyta indukcyjna Slim-Fit**
- Rozmiar: 60 cm
  - Indywidualne slidery DirectTouch
  - Zintegrowana na równi z blatem
  - Pojedynczy Bridge
  - Pauza
  - Bezramkowa
  - Slim-Fit
  - Ilość pól: 4
  - Biała
  - Przewód


**EIV835 3599zł**

- Płyta indukcyjna Slim-Fit**
- Rozmiar: 80 cm
  - Indywidualne slidery DirectTouch
  - Pojedynczy Bridge
  - Funkcja H2H
  - Pauza
  - Bezramkowa, szlif od frontu
  - Nakładana
  - Slim-Fit
  - Ilość pól: 5
  - Czarna
  - Przewód


**EIV634 2049zł**

- Płyta indukcyjna Slim-Fit**
- Rozmiar: 60 cm
  - Indywidualne slidery DirectTouch
  - Pojedynczy Bridge
  - Funkcja H2H
  - Pauza
  - Bezramkowa, szlif od frontu
  - Nakładana
  - Slim-Fit
  - Ilość pól: 4
  - Czarna
  - Przewód



**ZOBACZ  
AKTUALNE  
CENY**





**LMS4253TMK 1779zł**

Kuchnia mikrofalowa z ramką  
 Wysokość: 39 cm, pojemność netto 25 l, Sterowanie elektroniczne, dotykowe, 8 stopni mocy, program gotowania auto, Program rozmrażania auto, Wyświetlacz LCD, Moc mikrofal (W): 900, Moc grilla (W): 1000, Talerz obrotowy 27 cm, Grill kwarcowy, Czarna



**LMS4253TMW 1779zł**

Kuchnia mikrofalowa z ramką  
 Wysokość: 39 cm, Pojemność netto 25 l, Sterowanie elektroniczne, dotykowe, 8 stopni mocy, Program gotowania auto, Program rozmrażania auto, Wyświetlacz LCD, Moc mikrofal (W): 900, Moc grilla (W): 1000, Talerz obrotowy 27 cm, Grill kwarcowy, Biała



**KBC65Z 8499zł**

Ekspres ciśnieniowy seria 900  
 Rozmiar: 45 cm x 60 cm, 15 barów, Sterowanie VCU (wyświetlacz LCD, Panel dotykowy), Automatyczne cappuccinatore, Liczba programów: 6, Pojemność zbiornika na wodę 1,8 l, Wskaźnik napełnienia zbiornika, Możliwość regulacji wysokości dozownika kawy, Pojemność młynka 200 g, Wskaźnik napełnienia młynka, Automatyczne odkamienianie, Czarne szkło



**KVBAS21WX 4899zł**

Piekarnik parowy seria 800 SteamBoost  
 Wysokość: 45 cm, pojemność netto 43 l, Funkcja Steamify<sup>®</sup>, Automatykne programy wagowe, Funkcja pamięci, możliwość zapisania często używanych ustawień, Termosonda, Elektroniczna regulacja temperatury, Automatykne propozycje temperatury, Funkcja szybkiego nagrzewania, Możliwość pieczenia na 2 poziomach jednocześnie, Funkcja przedłużania czasu, Funkcja automatycznego wyłączenia piekarnika, Wskaźnik ciepła pozostałego, Blachy dołączone do piekarnika: 1 emaliowana blacha, 1 emaliowana brytfanna, 1 zestaw do gotowania na parze, Wentylator zatrzymuje się po otwarciu drzwi piekarnika, Zabezpieczenie przed dziećmi, Halogenowe oświetlenie piekarnika, Oświetlenie przy otwartych drzwiach, Wentylator chłodzący



**EVK8E00Z 2749zł**


Kuchenka mikrofalowa  
 Wysokość: 45 cm, Wielojęzyczny wyświetlacz LCD, Funkcje: grill, mikrofalę, Automatykne programy wagowe, Elektroniczna regulacja temperatury, Automatykne propozycje temperatury, Drzwi piekarnika/temp. frontu powyżej temp. otoczenia [°C]: 3 szyby/30, Moc mikrofal: 1000 W, Funkcja przedłużania czasu, Wskaźnik ciepła pozostałego, Zabezpieczenie przed dziećmi, Halogenowe oświetlenie piekarnika, Oświetlenie przy otwartych drzwiach, Wentylator chłodzący



**LFV619K 2479zł**

**LFV616K 2589zł**

Okap kominowy/ukośny 90/60 cm  
 Funkcje: H2H, Breeze, Odprowadzanie obwodowe zmniejsza zużycie energii i poziom hałasu, Możliwa praca w trybie wyciągu lub pochłaniacza, dołączony filtr węglowy, Wskaźnik nasycenia filtra tłuszczowego, Wskaźnik nasycenia filtra węglowego, Typ i liczba lamp okapu: punktowa LED, 2, Wydajność tryb intensywny: 700 m<sup>3</sup>/h Wydajność max./min., 575/305 m<sup>3</sup>/h, Sterowanie: dotykowe, Poziomy regulacji: 3 + intensywny



**ZOBACZ  
 AKTUALNE  
 CENY**



**KFG726R 1779zł**

Okap do wbudowania rozmiar: 54 cm



**LFG719R 1999zł**

Okap do wbudowania rozmiar: 77 cm  
 Funkcja H2H, Wydajność tryb intensywny: 700 m<sup>3</sup>/h, Wydajność max./min. 580/300 m<sup>3</sup>/h, Sterowanie: elektroniczne przyciski, Poziomy regulacji: 3 + intensywny, Oświetlenie: reflektor LED, Poziom hałasu max./min. prędk. 67/54 dB(A), filtr tłuszczowy: 2, Klasa energetyczna: A, Pilot w zestawie, Czarny mat



**LFG716K 1599zł**

Okap do wbudowania rozmiar: 54 cm



**LFG719K 1879zł**

Okap do wbudowania rozmiar: 80 cm  
 Liczba stopni regulacji mocy: 3 + intensywny, Maks. wydajność (tryb intensywny): 700 m<sup>3</sup>/h, Wydajność pracy (max./min.): 580 / 300 m<sup>3</sup>/h, Elektroniczne sterowanie za pomocą przycisków, liczba stopni regulacji mocy: 3 + intensywny, Dołączony pilot zdalnego sterowania, Możliwa praca w trybie wywiewowym i recyrkulacyjnym, jeśli jest, Wskaźnik nasycenia filtra tłuszczowego, Wskaźnik nasycenia filtra węglowego, Typ i liczba lamp okapu: punktowa LED, 2



**KECB8300L 4259zł**

**Zmywarka do zabudowy**  
 Zmywarka z podnoszonym koszem ComfortLift, Technologia AIR DRY - 3 razy lepsze efekty suszenia, Programy: 8, temperatury: 4, Beam on floor - dwukolorowy wskaźnik pracy zmywarki wyświetlany na podłodze, Głośność 44 db, QuickSelect Level3, Programy zmywarki: 160 minut, 60 minut, 90 minut, AUTO Sense, Eco, Machine Care, szybki 30 minut, płukanie i wstrzymanie, Wskaźniki: dwukolorowy Beam on floor, sygnał dźwiękowy, opóźnienie startu 1-24 h, ExtraHygiene, GlassCare, dodatkowe płukanie, sól, XtraPower, Ramie natryskowe FlexiSpray, Sterowanie dotykowe programami i funkcjami, Automatykzne wyłączenie, Zawiasy ślizgowe



**KEZA9315L 4999zł**

**Zmywarka do zabudowy 60 cm**  
 Permium Rails, Spray Zone, GlassCare (6 SoftGrips, 2 SoftSpikes), QuickSelect Level 4 z wyświetlaczem TFT, TimeBeam, Oświetlenie wnętrza, Satelitarne ramie spryskujące, Technologia AirDry, Program Machine Care, Program Płukanie wstępne, Klasa energetyczna D, Bardzo cicha 39 db, 15 kpl, 3 szuflada na sztućce MaxiFlex, 8 programów, 4 temperatury, Auto-off, Zawiasy ślizgowe, Silnik inwerterowy



**EEM88510W 4099zł**

**Zmywarka do zabudowy 60 cm MaxiFlex**  
 QuickSelect z Connectivity; Technologia AIR DRY - 3 razy lepsze efekty suszenia - sprawia że nawet plastikowe naczynia będą idealnie suche, Real Life XXL, 3 szuflada na sztućce MaxiFlex, Program MachineCare; opcje: ExtraHygiene; GlassCare; XtraPower; automatyczne otwarcie drzwi, ochrona szkła Glass Care (górny kosz 6 Soft Grips (uchwyty na kieliszki do wina), 2 Soft Spikes-stabilizatory wysokich szklanek), kosz dolny w pełni składany, Oświetlenie wnętrza; zawiasy ślizgowe



**NOWOŚĆ**  
**KEMB3301L 3399zł**

**Zmywarka do zabudowy 45 cm MaxiFlex**  
 Szuflada MaxiFlex ze spryskiwaczem WaterFall, QuickSelect Level 3, Podwójne ramie DualSpray, Satelitarne ramie spryskujące, Time Beam, Oświetlenie wnętrza, GlassCare (2 SoftGrips, 2 SoftSpikes), Technologia AirDry, Program Machine Care, Program Płukanie wstępne, Klasa energetyczna D, 44 dB, 10 kpl, 8 programów, 4 temperatury, Auto-off, Silnik inwerterowy, Zawiasy ślizgowe



**KEMC8321L 2899zł**

**Zmywarka do zabudowy 60 cm MaxiFlex**  
 QuickSelect Level 2, Szuflada MaxiFlex, TimeBeam, Satelitarne ramie spryskujące, GlassCare (2 SoftSpikes), Technologia AirDry, Program Machine Care, Program Płukanie wstępne, Klasa energetyczna: D, 44 dB, 14 kpl, 8 programów, 4 temperatury, Auto-off, Zawiasy ślizgowe, Silnik inwerterowy



**EEG48300L 2799zł**

**Zmywarka do zabudowy 60 cm MaxiFlex**  
 GlassHolder, QuickSelect Level 2, Szuflada MaxiFlex, Beam on Floor, GlassCare (2 SoftSpikes), Satelitarne ramie spryskujące, Technologia AirDry, Program Machine Care, Program Płukanie wstępne, Klasa energetyczna D, 42 dB, 14 kpl, 8 programów, 3 temperatury, Auto-off, Zawiasy ślizgowe, Silnik inwerterowy



**KESC2210L 2299zł**

**Zmywarka do zabudowy 45 cm**  
 QuickSelect Level 2, Podwójne ramie DualSpray, Satelitarne ramie spryskujące, Beam on Floor, GlassCare (2 SoftSpikes), Technologia AirDry, Program Machine Care, Program Płukanie wstępne, Klasa energetyczna: E, 44 dB, 9 kpl, 8 programów, 4 temperatury, Auto-off, Silnik inwerterowy, Zawiasy ślizgowe



**KESD7100L 2199zł**

**Zmywarka do zabudowy 60 cm**  
 Satelitarne ramie spryskujące, QuickSelect Level 1, Technologia AirDry, Program Machine Core, Program Płukanie wstępne, Klasa energetyczna: F, 48 dB, 13 kpl, 6 programów, 3 temperatury, Auto-off, Zawiasy ślizgowe, Silnik inwerterowy



**KEQC3100L 2299zł**

**Zmywarka do zabudowy 45 cm**  
 Programy: 8, temperatury: 4, Beam on floor - dwukolorowy wskaźnik pracy zmywarki wyświetlany na podłodze, Programy zmywarki: 160, 60, 90 minut, AUTO Sense, Eco, Machine Care, szybki 30 minut, płukanie i wstrzymanie, Wskaźniki: dwukolorowy Beam on floor, sygnał dźwiękowy, opóźnienie startu 1-24 h, faza suszenia, GlassCare, Machine Care, wybrany program, dodatkowe płukanie, sól, XtraPower, Sterowanie dotykowe programami i funkcjami, Automatykzne wyłączenie, Informacja o długości cyklu, Zawiasy ślizgowe, SENSORCONTROL: wykrywa stopień zabrudzenia i odpowiednio dobiera poziom zużycia wody, Wskaźniki soli i nabyliczacza, Regulowany górny kosz, Górny kosz: składane uchwyty na filiżanki, Dolny kosz: stojaki na talerze, Zabezpieczenie przed zalaniem

**ZOBACZ  
 AKTUALNE  
 CENY**





**KNT2LF18S 2349zł**

**Chłodziarko-zamrażarka**  
 Rozmiar: 177,2 x 54 x 54,9 cm, Pojemność chłodziarki netto: 195 l, Pojemność zamrażarki netto: 72 l, Low Frost, Wnętrze elektroniczne, 2 pojemniki FlexiFresh z regulacją wilgotności, Oświetlenie LED, Ilość termostatów 1, Klasa energetyczna F, Zdolność zamrażania 4 kg/24h, Głośność 35 dB, Montaż frontu na prowadnicach



**ZOBACZ  
 AKTUALNE  
 CENY**



**LNT7ME32M1 4199zł**

**Chłodziarko-zamrażarka FS Cooling 360°**  
 Rozmiar: 186 cm x 59,5 cm x 66,2 cm, Pojemność chłodziarki netto 208 l, Pojemność zamrażarki netto 94 l, Szufłada Chill Zone (22 l), Dotykowy wewnętrzny wyświetlacz, Zintegrowane pionowe uchwyty, Szufłada na owoce, Alarm niedomkniętych drzwi, Alarm wzrostu temperatury, Szybkie chłodzenie Action Cool, Szybkie mrożenie Action Freeze, Oświetlenie LED, Ilość termostatów: 2, Klasa energetyczna: E, Zdolność zamrażania: 8 kg/24h, Głośność: 42 dB, 10 lat gwarancji na kompresor, Front czarny matowy (szkło) + czarne boki



**LNT7ME34K1 3699zł**

**Chłodziarko-zamrażarka**  
 Rozmiar: 201 x 59,5 x 66,2 cm, Pojemność chłodziarki netto: 244 l, Pojemność zamrażarki netto: 94 l, Szufłada Chill Zone (22 l), TwinTech No Frost, MultiFlow Cooling 360°C z stalową ścianą, Dotykowy wewnętrzny wyświetlacz, Zintegrowane pionowe uchwyty, Szufłada na owoce, Alarm niedomkniętych drzwi, Alarm wzrostu temperatury, Szybkie chłodzenie Action Cool, Szybkie mrożenie Action Freeze, Oświetlenie LED, Ilość termostatów 2, Klasa energetyczna E, Głośność 42 dB, Front czarny (szkło) + czarne boki



**ENT7TE18R 3699zł**

**Chłodziarko-zamrażarka**  
 Rozmiar: 176,9 cm x 55,6 cm x 54,9 cm, Pojemność chłodziarki netto 186 l, Pojemność zamrażarki netto 61 l, TwinTech No Frost, Sterowanie elektroniczne, dotykowy wyświetlacz LCD, Półka FlexiShelf, 2 pojemniki na owoce i warzywa, Wentylator DynamicAir, Szybkie chłodzenie, Szybkie mrożenie



**LNS8TE19S 3999zł**

**Chłodziarko-zamrażarka MultiSpace**  
 rozmiar: 188,4 cm x 54 cm x 54,9 cm, pojemność chłodziarki netto 207 l, pojemność zamrażarki netto 60 l, TwinTech No Frost, sterowanie elektroniczne, dotykowy wyświetlacz LCD, MultiSpace, CustomFlex, półka FlexiShelf, szufłada na owoce, wentylator DynamicAir, szybkie chłodzenie, szybkie mrożenie, oświetlenie LED, filtr powietrza TasteGuard®, ilość termostatów: 2, głośność: 35 dB, klasa energetyczna: A++, zdolność zamrażania: 10 kg/24h, montaż frontu na prowadnicach



**E9HL33 899zł**

**Grill Plancha**  
Wydłużony grill Plancha przeznaczony jest do wszystkich rodzajów płyt grzewczych, nie tylko indukcyjnych. Solidny, żeliwny grill z trwałą, trójwarstwową powłoką szwajcarskiej jakości, zapobiega przywieraniu potraw. Pozwala to na zdrowe grillowanie, podsmażanie oraz przyrumienianie bez dodatku tłuszczu. Pogrubiona podstawa utrzymuje ciepło potrawy. Produktu można używać do płyt wszystkich marek.



**E2SLT 494<sup>90</sup>**

**Kamień solny**  
Blok solny z różowej soli z Himalajów to naturalny sposób na gotowanie i podawanie potraw. Jest odporny na wysoką i niską temperaturę. Można używać go na płycie grzejnej lub na grillu, w piekarniku lub jako zimną płytę do podawania potraw. Niezależnie czy wykorzystasz go do przechowywania, gotowania, czy do serwowania potraw, każdy posiłek z nim będzie wspaniałym doświadczeniem.



**INFI-WOK 749<sup>90zł</sup>**

**Patelnia Infinite Wok**  
Patelnia Infinite Wok pozwala wykorzystać energooszczędną technologię indukcyjną do podgrzewania i smażenia. Innowacyjna, antypoślizgowa podstawa pozwala w wygodny sposób mieszać smażone potrawy, a ciepło indukcyjne podgrzewa patelnię wok szybciej niż kuchnia gazowa. Dzięki funkcjonalnej konstrukcji, łatwiej i dokładniej można kontrolować nawet silne źródło ciepła. Doskonale nadaje się do duszenia i gotowania na wolnym ogniu. Delikatne punkty styku patelni Infinite Wok z powierzchnią płyty gwarantują jej bezpieczeństwo i niwelują możliwość zarysowania. Produktu można używać do płyt wszystkich marek.



**E90HPS1 287<sup>90</sup>**

**Kamień do pieczenia pizzy z drewnianą szuflą i nożem**  
• efekt pieca ceglanoego ze specjalnym ogniotrwałym kamieniem  
• doskonałe wyniki pieczenia  
• idealny do przygotowania pizzy, chleba i innych wypieków  
• w zestawie nóż do krojenia pizzy

## Dlaczego warto wybrać piekarnik Electrolux



✓ **Czystość**  
różne sposoby czyszczenia od pyrolizy po parowe



✓ **Bezpieczeństwo**  
front bezpieczny w dotyku



**Komfort**  
prowadnice teleskopowe



**Intuicyjna obsługa**  
sterowanie dostosowane do potrzeb użytkownika

## PROMOCJA

Przy zakupie 4 urządzeń do zabudowy o min. wartości **8000 zł**, klient otrzymuje **gratis kamień do pizzy lub zestaw środków do pielęgnacji urządzeń Electrolux o wartości 300 zł**. Zestaw musi zawierać piekarnik, płytę, zmywarkę oraz czwarte dowolne urządzenie do zabudowy z oferty electrolux.

Promocja ważna do wyczerpania zapasów.



**M3GCP400 79<sup>90</sup>**

**Clean and Care 3w1 (6 szt.)**  
Usuwanie tłuszczu i kamienia oraz czyszczenie za jednym razem. Utrzymuj urządzenia w najlepszym stanie za pomocą naszego higienicznego środka czyszczącego „3w1”. Nasz produkt usuwa kamień i tłuszcz oraz czyści zmywarki i pralki. Aby zapewnić najwyższą sprawność urządzeń, używaj go raz na miesiąc lub co 30 cykli.



**M30CS200 45<sup>90</sup>**

**Spray do czyszczenia piekarników i kuchenek mikrofalowych (Electrolux, AEG, Zanussi)**  
Nasz niekorozyjny spray usuwa nawet najbardziej uporczywe tłuste plamy z urządzeń do gotowania. To prosty sposób utrzymania piekarnika, kuchenki mikrofalowej i grilla w czystości. Skład skutecznie usuwa plamy, ale jest delikatny dla powierzchni, dzięki czemu urządzenia dłużej wyglądają jak nowe.



**M3DCR200 28<sup>90</sup>**

**Nabłyszczacz do zmywarek (Electrolux, AEG, Zanussi)**  
Szybkie schnięcie, idealny wygląd. Nasz środek RinseAid sprawia, że talerze są suche i błyszczące. Dzięki hydrofobowym właściwościom talerze, sztućce i szklanki schną szybko i są idealnie czyste.



**M3SCS200 45<sup>90</sup>**

**Spray do czyszczenia stali nierdzewnej (Electrolux, AEG, Zanussi)**  
Nasz nieaerozolowy spray czyszczący sprawia, że stal nierdzewna jest zawsze czysta. Delikatnie czyści i poleruje wszystkie urządzenia, od płyty kuchennej po chłodziarkę. Skład niewymagający splotowania zapewnia błyszczące powierzchnie bez smug, których wygląd dzięki pozostawionej barierze ochronnej jest czysty i błyszczący.



**M3HCC200 39<sup>90</sup>**

**Płyn do czyszczenia płyt ceramicznych (Electrolux, AEG, Zanussi)**  
Szybkie schnięcie, idealny wygląd. Nasz środek RinseAid sprawia, że talerze są suche i błyszczące. Dzięki hydrofobowym właściwościom talerze, sztućce i szklanki schną szybko i są idealnie czyste.

**ZOBACZ  
AKTUALNE  
CENY**





### PROMOCJA

Przy zakupie 4 urządzeń do zabudowy o min. wartości 8000 zł. klient otrzymuje gratis kamień do pizzy lub zestaw środków do pielęgnacji urządzeń AEG o wartości 300 zł. Zestaw musi zawierać piekarnik, płytę, zmywarkę oraz czwarte dowolne urządzenie do zabudowy z oferty AEG. Promocja ważna do wyczerpania zapasów.



**BSK999330M**

**9549zł**

**PIEKARNIK wielofunkcyjny z funkcją piekarnika parowego SOUSVide oraz kamerą CookView**  
 Piekarnik wielofunkcyjny: Pieczenie, pieczenie z parą, gotowanie, SousVide, Automatyčna regulacja ilości pary dzięki funkcji Steamify®, Connected Cooking sterowanie ustawieniami piekarnika – czasem i temperaturą bezpośrednio ze smartfona. Wyświetlacz I-TEX, funkcje: Au Gratin, automatyczne programy wagowe, funkcja pamięci, termosonda, elektroniczna regulacja temperatury, automatyczne propozycje temperatury, kolor: stal szlachetna, 255 programów automatycznych



**BCK556360M**

**2799zł**

**PIEKARNIK PAROWY Steam Bake**  
 Wyświetlacz EXPLore, 45 programów automatycznych, Termosonda, Czyszczenie katalityczne, Prowadnice teleskopowe (1 I), SoftClosing, Bezpieczny w dotyku front, Zakres temperatury: 30°C-300°C, Pojemność 71 l, Rozmiar: 60x60 cm, Stalowo-czarny



**BSE792380B**

**6799zł**

**PIEKARNIK PAROWY SteamPro®**  
 Wyświetlacz EXCite, 255 programów automatycznych, gotowanie SousVide, gotowanie na parze, pieczenie na parze, Termosonda, czyszczenie parowe, SoftClosing, prowadnice teleskopowe, bezpieczny w dotyku front, zakres temperatury: 30°C-230°C, pojemność 70 l, rozmiar: 60x60 cm, czarny



**BSE772380B**

**4899zł**

**PIEKARNIK PAROWY SteamCrisp**  
 Wyświetlacz EXCite, 160 programów automatycznych, pieczenie na parze, Termosonda, czyszczenie pyrolityczne, SoftClosing, prowadnice teleskopowe, bezpieczny w dotyku front, zakres temperatury: 30°C-300°C, pojemność 71 l, rozmiar: 60x60 cm, czarny



**BPE742380B**

**4169zł**

**PIEKARNIK SenseCook**  
 Wyświetlacz EXCite, 160 programów automatycznych, Termosonda, czyszczenie pyrolityczne, SoftClosing, prowadnice teleskopowe, bezpieczny w dotyku front, zakres temperatury: 30°C-300°C, pojemność 71 l, rozmiar: 60x60 cm, czarny



**BCE556360B**

**2859zł**

**PIEKARNIK DO ZABUDOWY**  
 Wyświetlacz EXPLore, 45 programów automatycznych, para SteamBake, Termosonda, czyszczenie katalityczne, SoftClosing, prowadnice teleskopowe, bezpieczny w dotyku front, zakres temperatury: 30°C-300°C, pojemność 71 l, rozmiar: 60x60 cm, czarny



**ZOBACZ  
AKTUALNE  
CENY**



**HKB64450NB**

**1889zł**

**PLYTA GAZOWA Ultraflat**  
 Hob2Hood, płyta gazowa z palnikami Mariane, rodzaj sterowania: progresywne pokręćła, położenie elementów sterujących: z przodu po prawej stronie, ilość pól grzewczych: 4, zintegrowana zapalarka, zabezpieczenie przeciwwypływowe, ruszty żeliwne, zestaw do konwersji gazu, wymiary (S x G) [mm] : 595x525, kolor: czarny



**DGE5661HM**

**1799zł**

**OKAP ZINTEGROWANY KOMINOWY**  
 szerokość: 54 cm, maks. wymiary (S x G) [mm] : 331x540x300, maks. poziom hałasu: [db(A)] 70



**DGE5861HM**

**1999zł**

**OKAP ZINTEGROWANY KOMINOWY**  
 szerokość: 80 cm, maks. wymiary (S x G) [mm] : 331x770x300, maks. poziom hałasu: [db(A)] 68  
 maks. wydajność (tryb intensywny): 700 m³/h, wydajność pracy (max/min): 580/300 m³/h, klasa efektywności A, liczba stopni regulacji mocy: 3 + intensywny, pilot zdalnego sterowania, funkcja Hob2Hood, możliwa praca w trybie wyciągu lub pochłaniacza, wskaźnik nasycenia filtra tłuszczu, wskaźnik nasycenia filtra węglowego, typ i liczba lamp okapu: punktowa LED, 2, sterowanie elektroniczne, kolor: stal nierdzewna



**MBB1756SEB**

**1779zł**

**KUCHENKA MIKROFALOWA**

zintegrowana kuchenka mikrofalowa do zabudowy; mechanizm otwierania drzwi: elektroniczny; tryb gotowania: mikrofałe; moc mikrofała: 800 W, liczba poziomów 5; moc grilla: 800 W; funkcja szybkiego startu przy pełnej mocy (+30s); automatyczne programy rozmrażania; zabezpieczenie przed dziećmi; sygnalizacja końca cyklu gotowania; wyświetlacz LED; wybór mocy za pomocą przycisków dotykowych; zegar elektroniczny z timerem; zaprogramowane funkcje 3 można ustawić w kolejności; oświetlenie wewnętrzne; średnica i rodzaj talerza obrotowego: 272 mm, szkło



**IKE85471FB**

**4799zł**

**PŁYTA INDUKCYJNA DO ZABUDOWY**

beznamkowa ze szlifem, Direktouch: dotykowa technologia sterowania, położenie elementów sterujących: z przodu po prawej stronie, podświetlane sterowanie, strefy indukcyjne z opcją Booster, wykrywanie obecności garnka, strefa lewa przednia: indukcyjna, funkcja automatycznego szybkiego grzania, blokada ustawień, zabezpieczenie przed dziećmi, sygnał dźwiękowy z opcją wyłączenia, funkcja odliczania czasu, funkcja Źko Timer™, kontrola OptiHeat, łatwa instalacja, wymiary (S x G) [mm] : 780x520, kolor: czarny

**MODEL DO WYCZERPIANIA ZAPASU**



**IKE64441FB**

**2099zł**

**PŁYTA INDUKCYJNA DO ZABUDOWY**

beznamkowa ze szlifem, Direktouch: dotykowa technologia sterowania, położenie elementów sterujących: z przodu po prawej stronie, podświetlane sterowanie, strefy indukcyjne z opcją Booster, wykrywanie obecności garnka, funkcja automatycznego szybkiego grzania, blokada ustawień, zabezpieczenie przed dziećmi, zabezpieczenia płyty: automatyczny wyłącznik, sygnał dźwiękowy z opcją wyłączenia, funkcja odliczania czasu, funkcja Źko Timer™, kontrola OptiHeat, wymiary (S x G) [mm] : 590x520, kolor: czarny



**FSK73767P**

**3999zł**

**ZMYWARKA DO ZABUDOWY 60 cm**

Permium Rails, GlassCare (6 SoftGrips, 2 SoftSpikes), QuickSelect Level 4 z wyświetlaczem TFT, TimeBeam, oświetlenie wnętrza, satelitarne ramię spryskujące, technologia AirDry, opcja Extra Silent, program Machine Care, klasa energetyczna D, 39 dB, 15 kpl., 3 szuflada na sztućce MaxiFlex, 7 programów, 4 temperatury, Auto-off, zawiasy ślizgowe, silnik inwerterowy



**FSE73727P**

**2949zł**

**ZMYWARKA DO ZABUDOWY 60 cm MaxiFlex**

QuickSelect Level 3, 3 szuflada na sztućce MaxiFlex, satelitarne ramię spryskujące, Beam on Floor, GlassCare (6 SoftGrips, 2 SoftSpikes), technologia AirDry, opcja Extra Silent, program Machine Care, klasa energetyczna D, 44 dB, 15 kpl., 7 programów, 4 temperatury, Auto-off, zawiasy ślizgowe, silnik inwerterowy



**SCE818E6TS**

**3599zł**

**CHŁODZIARKO-ZAMRAŻARKA Z DOLNYM ZAMRAŻALNIKIEM**

TwinTech No Frost, systemowi DynamicAir, Electronic Dual Touch Control, półka FlexiShelf, funkcja Coolmatic, funkcja Frostmatic, funkcja Holiday, automatyczne rozmrażanie chłodziarki, automatyczne rozmrażanie zamrażarki, sterowanie dotykowe ze wskaźnikiem cyfrowym, filtr Clean Air, alarm wizualny i dźwiękowy sygnalizujący otwarte drzwi, oświetlenie chłodziarki: 1, wewnętrzne LED, z efektem wzrastania, półki chłodziarki: 3 pełnej szerokości, położenie zawiasów drzwi: prawostronne, odwracalne, pojemnik na jajka: 2 na 6 jajek, instalacja do zabudowy, drzwi przesuwne, efektywność energetyczna E, całkowita pojemność: 253 l, 35 dB



**L9FEA69S**

**5879zł**

**PRALKA Z PROGRAMAMI PAROWYMI**

Efektywność energetyczna A, poziom hałasu [dB(A)] 47, maksymalny wsad: 9 kg, maksymalna prędkość wirowania: 1600 obr./min, opcja dodatkowego płukania, kontrola zrównoważenia wsadu, czujnik wagi, technologia Fuzzy Logic dostosowująca parametry do wsadu, system płukania zapobiegający powstawaniu piany, liczba komór dozownika: 2+1, zabezpieczenie przed dziećmi, nóżki: 4 regulowane, urządzenie zabezpieczające przed zalaniem z czujnikiem Aqua Control, kolor biały, typ wyświetlacza wyświetlacz TFT, kontrola wyważenia, liczba pojemników na detergent 2+1, wymiary WxSxG [mm] 847x597x631, maksymalna głębokość [mm] 660, programy parowe, Connectivity - steruj pralką za pomocą smartfona i aplikacją My AEG Care



**T9DBA68SC**

**6399zł**

**SUSZARKA Z POMPĄ CIEPŁA**

Efektywność energetyczna A+++ , pojemność wsadu (suszenie) [kg]: 8,0, poziom hałasu [dB]: 63, technologia suszenia: z pompą ciepła, oświetlenie wewnętrzne: LED, typ wyświetlacza: dotykowy LCD, roczne zużycie energii [kWh] 177, wymiary WxSxG [mm] 850x596x638, maksymalna głębokość [mm] 663, pobierana moc [W] 700, napięcie [V] 230, wymagany bezpiecznik [A] 5, System AbsoluteCare, Connectivity steruj pralką za pomocą smartfona i aplikacją My AEG Care, wskaźnik stanu suszenia: minimalizacja zagnieceń/koniec, chłodzenie, wybór stopnia wysuszenia, wskaźniki: skraplacz, filtr, zbiornik

**ZOBACZ  
AKTUALNE  
CENY**





**ZOBACZ  
AKTUALNE  
CENY**



**5  
LAT  
GWARANCJI**

Whirlpool  
W COLLECTION

**W91 OM2 4S1 H**
**2559zł**

**PIEKARNIK DO ZABUDOWY - KOLOR CZARNE SZKŁO**  
Kolorowy wyświetlacz z menu w j. polskim SmartDisplay o przekątnej 3,5", klasa efektywności energetycznej: A+, Connectivity - zdalna obsługa urządzenia za pomocą aplikacji 6th Sense Live, Technologia automatycznego pieczenia 6. Zmysł - 60 programów automatycznych, Cook4 - możliwość pieczenia nawet 4 potraw jednocześnie bez przenikania zapachów i smaków między potrawami, przewodnice: 1 poziom teleskopów, system miękkiego i bezpiecznego zamykania drzwi: Soft Closing, pojemność: 73 l - 5 poziomów pieczenia, system Samoczyszczący: Hydroliza, uchwyt: zintegrowany.



**5  
LAT  
GWARANCJI**

Whirlpool  
W COLLECTION

**W91 MW261**
**3139zł**

**KUCHENKA MIKROFALOWA DO ZABUDOWY- KOLOR CZARNY**  
Kolorowy wyświetlacz z menu w j. polskim SmartDisplay o przekątnej 3,5", Connectivity - zdalna obsługa urządzenia za pomocą aplikacji 6th Sense Live, System emisji mikrofal 3D, technologie automatyczne: Technologia 6. Zmysł - programy automatyczne, opatentowana technologia CRISP umożliwiającą przygotowanie chrupiących potraw w kuchence mikrofalowej (pizze, frytki, pieczone mięso itd.). pojemność: 40 l, system miękkiego i bezpiecznego zamykania drzwi: Soft Closing, uchwyt: zintegrowany, gotowanie na parze, moc mikrofal: 900 W, moc grilla: 1600 W, moc termoobiegu: 1200 W



**5  
LAT  
GWARANCJI**

Whirlpool  
W COLLECTION

**W9 OM2 4MS2 H**
**2769zł**

**PIEKARNIK DO ZABUDOWY - KOLOR: INOX/CZARNY**  
Kolorowy wyświetlacz z menu w j. polskim SmartDisplay o przekątnej 3,5", klasa efektywności energetycznej: A+, Connectivity - zdalna obsługa urządzenia za pomocą aplikacji 6th Sense Live, Technologia automatycznego pieczenia 6. Zmysł - 60 programów automatycznych, Cook4 - możliwość pieczenia nawet 4 potraw jednocześnie bez przenikania zapachów i smaków między potrawami, przewodnice: 2 poziomy teleskopów, system miękkiego i bezpiecznego zamykania drzwi: Soft Closing, pojemność: 73 l - 5 poziomów pieczenia, system Samoczyszczący: Hydroliza, termosonda: termosonda czteropunktowa Multisense Probe - idealna do pieczenia zarówno mięs jak i ciast, czy chleba, uchwyt: zewnętrzny



**5  
LAT  
GWARANCJI**

Whirlpool  
W COLLECTION

**W9 OS2 4S1 P**
**3399zł**

**PIEKARNIK PAROWY DO ZABUDOWY - KOLOR: INOX/CZARNY**  
Kolorowy wyświetlacz z menu w j. polskim SmartDisplay o przekątnej 3,5", klasa efektywności energetycznej: A+, Connectivity - zdalna obsługa urządzenia za pomocą aplikacji 6th Sense Live, Technologia automatycznego pieczenia 6. Zmysł - 60 programów automatycznych, Cook4 - możliwość pieczenia nawet 4 potraw jednocześnie bez przenikania zapachów i smaków między potrawami, SteamSense - 3 poziomy pary wodnej (25%, 50% oraz 75%), pojemność zbiornika na wodę - 1,5 litra, dedykowany program do opróżniania zbiornika oraz jego odkamieniania, przewodnice: 1 poziom teleskopów, system miękkiego i bezpiecznego zamykania drzwi: Soft Closing pojemność: 73 l - 5 poziomów pieczenia, system samoczyszczący: Pyroliza, uchwyt: zewnętrzny



**5  
LAT  
GWARANCJI**

Whirlpool  
W COLLECTION

**W9 MD260 IXL**
**2559zł**

**KUCHENKA MIKROFALOWA DO ZABUDOWY - KOLOR: INOX/CZARNY**  
Kolorowy wyświetlacz z menu w j. polskim SmartDisplay o przekątnej 3,5", Connectivity - zdalna obsługa urządzenia za pomocą aplikacji 6th Sense Live, System emisji mikrofal 3D, technologie automatyczne: Technologia 6. Zmysł, , opatentowana technologia CRISP umożliwiającą przygotowanie chrupiących potraw w kuchence mikrofalowej (pizze, frytki, pieczone mięso itd.). pojemność: 31 l, system zamykania: standardowe, uchwyt: zewnętrzny, moc mikrofal: 1000 W, moc grilla: 800 W, moc termoobiegu: 1200 W. Powłoka Ixellium - większa odporność na zarysowanie powierzchni oraz działania warunków chemicznych



**5  
LAT  
GWARANCJI**

Whirlpool  
W COLLECTION

**W11IOP14S2H**
**5279zł**

**PIEKARNIK PAROWY STEAM SENSE+ KOLOR: CZARNY**  
Kolorowy wyświetlacz z menu w j. polskim SmartDisplay o przekątnej 4,5", klasa efektywności energetycznej: A+, Connectivity - zdalna obsługa urządzenia za pomocą aplikacji 6th Sense Live, Technologia automatycznego pieczenia 6. Zmysł - 100 programów automatycznych, Cook4 - możliwość pieczenia nawet 4 potraw jednocześnie bez przenikania zapachów i smaków między potrawami, SteamSense+ to 4 poziomy pary wodnej (25%, 50%, 75% oraz 100% - gotowanie na parze wodnej), pojemność zbiornika na wodę - 1,5 litra, dedykowany program do opróżniania zbiornika oraz jego odkamieniania, pojemność: 73 l - 5 poziomów pieczenia, system miękkiego i bezpiecznego zamykania drzwi: Soft Closing, system samoczyszczący: Hydroliza, przewodnice: 2 poziom teleskopów, uchwyt: zintegrowany



**5  
LAT  
GWARANCJI**

Whirlpool  
W COLLECTION

**W11I MW161**
**3709zł**

**KUCHENKA MIKROFALOWA DO ZABUDOWY - KOLOR: INOX/CZARNY**  
Kolorowy wyświetlacz z menu w j. polskim SmartDisplay o przekątnej 4,5", Connectivity - zdalna obsługa urządzenia za pomocą aplikacji 6th Sense Live, System emisji mikrofal 3D technologie automatyczne: Technologia 6. Zmysł, pojemność: 40 l, system miękkiego i bezpiecznego zamykania drzwi: Soft Closing, opatentowana technologia CRISP umożliwiającą przygotowanie chrupiących potraw w kuchence mikrofalowej (pizze, frytki, pieczone mięso itd.). uchwyt: zintegrowany, moc mikrofal: 900 W, moc grilla: 1600 W, moc termoobiegu: 1200 W



**5  
LAT  
GWARANCJI**

Whirlpool  
W COLLECTION

**W11 CM145**
**7839zł**

**EKSPRES DO KAWY**  
Typ ekspresu: W pełni automatyczny, kolor: czarny, Kolorowy wyświetlacz z menu w j. polskim SmartDisplay o przekątnej 4,5", ciśnienie pompy: 15 B, stalowy młynek, zintegrowany system do przygotowania pianki mlecznej, regulacja zmielenia kawy oraz jej temperatury, podświetlenie filiżanek, pojemność pojemnika na wodę: 2 l, ulubione programy - 6 profili i 15 możliwości wyboru napoi (Espresso, Doppio, Kawa, Long, 2 x espresso, AmericanoLatte macchiato, Caffelatte, Cappuccino, Cappuccinomi, Espresso macchiato, Flat white, Gorące mleko, Gorąca woda, Para wodna)



**5  
LAT  
GWARANCJI**

Whirlpool  
W COLLECTION

**W1114**
**1779zł**

**SZUFLADA PODGRZEWAJĄCA DO NACZYŃ - KOLOR CZARNY**  
Wykonanie frontu: szkło, pojemność szuflady (l): 18, maksymalna ładowność (sztuk talerzy): 20, sygnalizator świetlny wł./wyt., zakres temperatur: 40 - 75°C, system otwierający: Push push



**W9 OP2 4S2 H 3709zł**

**PIEKARNIK PAROWY STEAM SENSE+ DO ZABUDOWY**  
Kolorowy wyświetlacz z menu w j. polskim SmartDisplay o przekątnej 3,5", klasa efektywności energetycznej: A+, Connectivity - zdalna obsługa urządzenia za pomocą aplikacji 6th Sense Live, Technologia automatycznego pieczenia 6. Zmysł - 60 programów automatycznych, Cook4 - możliwość pieczenia nawet 4 potraw jednocześnie bez przenikania zapachów i smaków między potrawami, SteamSense+ to 4 poziomy pary wodnej (25%, 50%, 75% oraz 100% - gotowanie na parze wodnej), pojemność zbiornika na wodę - 1,5 litra, dedykowany program do opróżniania zbiornika oraz jego odkamieniania, pojemność: 73 l - 5 poziomów pieczenia, system miękkiego i bezpiecznego zamykania drzwi: Soft Closing, Inteligentne czyszczenie SmartClean, prowadnice: 2 poziom teleskopów, uchwyt: zewnętrzny  
Wymiary: 59,5x59,5x56,4 cm



**W9 OM2 4S1 P BSS 2879zł**

**PIEKARNIK ELEKTRYCZNY DO ZABUDOWY**  
Kolorowy wyświetlacz z menu w j. polskim SmartDisplay o przekątnej 3,5", klasa efektywności energetycznej: A+, Connectivity - zdalna obsługa urządzenia za pomocą aplikacji 6th Sense Live, Technologia automatycznego pieczenia 6. Zmysł - 60 programów automatycznych, Cook4 - możliwość pieczenia nawet 4 potraw jednocześnie bez przenikania zapachów i smaków między potrawami, pojemność: 73 l - 5 poziomów pieczenia, system miękkiego i bezpiecznego zamykania drzwi: Soft Closing, System czyszczenia: pyrolityczne, prowadnice: 1 poziom teleskopów, uchwyt: zewnętrzny. Kolor: Czarna stal szcztokowana. Wymiary: 59,5x59,5x56,4 cm



**W9 MD260 BSS 2559zł**

**KUCHENKA MIKROFALOWA DO ZABUDOWY - KOLOR: CZARNA STAL SZCZOTKOWANA**  
Kolorowy wyświetlacz z menu w j. polskim SmartDisplay o przekątnej 3,5", Connectivity - zdalna obsługa urządzenia za pomocą aplikacji 6th Sense Live, System emisji mikrofal 3D, technologie automatyczne: Technologia 6. Zmysł, opatentowana technologia CRISP umożliwiającą przygotowanie chrupiących potraw w kuchenke mikrofalowej (pizze, frytki, pieczone mięso itd.), pojemność: 31 l, talerz obrotowy 32,5 cm, system zamykania: standardowe, uchwyt: zewnętrzny. Mikrofałe, Grill, Termoobiegi.



**W7 OM4 4S1 P BL 2249zł**

**W7 OM4 4S1 P 2249zł**

**PIEKARNIK DO ZABUDOWY - KOLOR INOX LUB CZARNE SZKŁO (BL)**  
Wyświetlacz: AssistedDisplay z paskiem tekstowym w j. polskim, klasa efektywności energetycznej: A+, Technologia automatycznego pieczenia 6. Zmysł - 40 programów automatycznych, Cook4 - możliwość pieczenia nawet 4 potraw jednocześnie bez przenikania zapachów i smaków między potrawami, pojemność: 73 l - 5 poziomów pieczenia, system miękkiego i bezpiecznego zamykania drzwi: Soft Closing, System czyszczenia: pyrolityczne, prowadnice: 1 poziom teleskopów, uchwyt: zewnętrzny.



**W7 MD440 NB 2199zł**

**W7 MD440 2089zł**

**KUCHENKA MIKROFALOWA DO ZABUDOWY - KOLOR INOX LUB CZARNE SZKŁO (NB)**  
Wyświetlacz: AssistedDisplay z paskiem tekstowym w j. polskim, System emisji mikrofal 3D technologie automatyczne: Technologia 6. Zmysł, pojemność: 31 l, opatentowana technologia CRISP umożliwiającą przygotowanie chrupiących potraw w kuchenke mikrofalowej (pizze, frytki, pieczone mięso itd.). system zamykania: standardowe, uchwyt: zewnętrzny, moc mikrofal: 1000 W, moc grilla: 800 W



**W70M44S1C 1989zł**

**W70S44S1PBL STEAM SENSE (25%, 50% oraz 75%) 3029zł**

**PIEKARNIK DO ZABUDOWY - KOLOR INOX LUB CZARNE SZKŁO (BL)**  
Technologia 6th Sense, Nawet 40 kombinacji gotowania przy wykorzystaniu technologii 6th Sense, Katalityczny system czyszczenia, Klasa energetyczna A+, Wnęka 73 l, Cook4, Ready2Cook, Funkcja rozmrażania, Wentylator termoobiegu, Grill, Emaliowane wnętrza łatwe do czyszczenia, Funkcja turbo grill, Gotowanie maxi, Funkcja przyrządzania wypieków, Funkcja pizza/chleb, Eco termoobieg  
Wymiary: 59,5x59,5x56,4 cm  
Piekarnik **W70S44S1PBL** - piekarnik parowy SteamSense - 3 poziomy pary wodnej (25%, 50% oraz 75%), pojemność zbiornika na wodę - 1,5 litra, dedykowany program do opróżniania zbiornika oraz jego odkamieniania.  
Wymiary: 59,5x59,5x56,4 cm



**AKZ9 6230 IX 1679zł**

**AKZ9 6230 NB / WH / SD 1829zł**

**PIEKARNIK DO ZABUDOWY**  
Technologie automatycznego pieczenia: 6. Zmysł (6 kategorii żywności), ilość programów: 16, system system (2 razy jest słowo system) czyszczenia: Kataliza, system miękkiego i bezpiecznego zamykania drzwi: Soft Closing, pojemność: 73 l, prowadnice: 1 poziom teleskopów, sterowanie: Centralne pokrętko wybierz i zatwierdź, klasa en. A+, panel przedni: Nowy design - wysokość 9.7 cm



**AMW 730 IX / NB / WH / SD 1939zł**

**KUCHENKA MIKROFALOWA DO ZABUDOWY**  
Technologia 6. Zmysł, pojemność: 31 l, system emisji mikrofal 3D, liczba poziomów mocy: 8, moc grilla: 800 W, moc mikrofal: 1000 W, ilość programów: 9, opatentowana technologia CRISP umożliwiającą przygotowanie chrupiących potraw w kuchenke mikrofalowej (pizze, frytki, pieczone mięso itd.).



ZOBACZ  
AKTUALNE  
CENY





**AKP 785 IX 1259zł**

**PIEKARNIK DO ZABUDOWY**  
Pojemność: 65 l, klasa efektywności energetycznej: A, powłoka zewnętrzna: Silver Ice, ilość programów: 8, system samoczyszczący: SmartClean, prowadnice: 1 poziom teleskopów, zabezpieczenie przed dziećmi



**AMW 440/IX 1209zł**

**KUCHENKA MIKROFALOWA DO ZABUDOWY**  
Ilość programów: 4, pojemność: 22 l, moc mikrofal: 750 W, system emisji mikrofal 3D, liczba poziomów mocy: 4, powłoka zewnętrzna



**AKZ9 9480 NB 2249zł**

**AKZ9 9480 IX 2249zł**

**PIEKARNIK DO ZABUDOWY**  
**Nowość** Technologia 6th Sense System czyszczenia pirolitycznego, klasa energetyczna A+, wnęka 73 L, Cook3, Ready2Cook, wentylator termoobiegowy, turbowentylator, grill, emaliowane wnętrze łatwe do czyszczenia, funkcja turbo grill, gotowanie maxi funkcja przyrządzania wypieków, funkcja pizza/chleb, Eco termoobieg, utrzymywanie ciepła, delikatne zamykanie drzwiczek



**AKP 461NB 1179zł**

**PIEKARNIK DO ZABUDOWY**  
Klasa energetyczna A, Wnęka 65 L, Funkcja rozmrażania, Wentylator termoobiegowy, Turbowentylator, Grill, Emaliowane wnętrze łatwe do czyszczenia, Funkcja turbo grill, Funkcja przyrządzania wypieków, Gotowanie konwencjonalne, Chowane pokręta, Liczba szklanych drzwi: 2, Wystający uchwyt, Minutnik, Grill 1400 W, 1 kratka, Tace 3



**WMF200G NB 1049zł**

**KUCHENKA MIKROFALOWA**  
Kolor czarny, pojemność 20 l, moc mikrofal 800 W, moc grilla 1000 W, 12 programów auto  
wys. 390 mm x szer. 594 mm x gł. 379 mm



**WMF201G 1049zł**

**KUCHENKA MIKROFALOWA**  
Kolor czarny z listwą inox, pojemność 20 l, moc mikrofal 800 W, moc grilla 1000 W, 12 programów auto,  
wys. 390 mm x szer. 594 mm x gł. 379 mm



**AMW 442 IX 1309zł**

**KUCHENKA MIKROFALOWA**  
Kolor inox, pojemność 22 l, moc mikrofal 750 W, moc grilla 700 W, opatentowana technologia CRISP umożliwiająca przygotowanie chrupiących potraw w kuchenke mikrofalowej (pizze, frytki, pieczone mięso itd.), wys. 382 mm x szer. 595 mm x gł. 320 mm, możliwość montażu w górnej szafce



**AMW 442 NB 1309zł**

**KUCHENKA MIKROFALOWA**  
Kolor inox, pojemność 22 l, moc mikrofal 750 W, moc grilla 700 W, opatentowana technologia CRISP umożliwiająca przygotowanie chrupiących potraw w kuchenke mikrofalowej (pizze, frytki, pieczone mięso itd.), wys. 382 mm x szer. 595 mm x gł. 320 mm, możliwość montażu w górnej szafce



**AMW 4900 IX 1149zł**

**KUCHENKA MIKROFALOWA**  
Kuchenka mikrofalowa 750 W, Talerz obrotowy 25 cm, Maksymalna średnica naczyń: 280 mm, W, Diody LED wyświetlające cyfry tylko na zielono (62), Wykończenie stal nierdzewna, Blokada przed przypadkowym uruchomieniem, Poziomy mocy 4, System dystrybucji 3D, Wymiary WxSxG: 382x595x320 mm, Poziomy mocy kuchenki mikrofalowej 750 W, 4



**ZOBACZ  
AKTUALNE  
CENY**



**WTA C 8411 SC AN 1829zł**

**WTA C 8411 SC OW 1829zł**

**PIEKARNIK DO ZABUDOWY**  
Katalityczny system czyszczenia, Klasa energetyczna A, Pojemność 73 L, Funkcja rozmrażania, Wentylator termoobiegowy, Turbowentylator, Grill, Emaliowane wnętrze łatwe do czyszczenia, Funkcja turbo grill, Funkcja przyrządzania wypieków, System miękkiego i bezpiecznego zamykania drzwi: Soft Closing, Przechyłny Uchylany grill ułatwiający czyszczenie, Gotowanie konwencjonalne, Liczba szklanych drzwi: 3, Wyłącznik czasowy, Grill 2450 W, kolor: AN - Antracyt lub OW - Stara Biel



**GMT 6422 OZ 849zł**

**GMT 6422 AN 849zł**

**PLYTA GAZOWA**  
2 częściowy ruszt żeliwny, Zabezpieczenie przeciwwypływowe gazu dla każdego palnika, Pokręta Old White & Bronze, Elementy sterowania Front, Płyta grzejna 60 cm, Sterowanie mechaniczne, Palniki 4: 1 palnik 1050W, 1 palnik 2700W, 1 palnik specjalny Potrójna Korona 3500W i 1 palnik 1750W. Dołączony przewód zasilający, Wymiary WxSxG: 33x590x510 mm, Klasyfikacja połączenia gazowego: 50000 W, Rodzaj gazu: Metan  
kolor: AN - Antracyt lub OW - Stara Biel



**TGML 661 NB**

**839zł**

**TGML 661 IX**

**799zł**

**PŁYTA GAZOWA**

Ruszt żeliwny, Elektromagnetyczne urządzenie zabezpieczające dla każdego palnika, Pokrętle Czarny, Kratki 2 Rectangular Cast Iron, Elementy sterowania Front, Sterowanie mechaniczne, Rodzaj uruchomienia: Pokrętło, Palniki 4, Dołączony przewód zasilający Wymiary WxSxG: 33x550x475 mm  
KOLOR CZARNA STAL -NB LUB INOX IX



**AKT625NB**

**999zł**

**PŁYTA GAZOWA**

Ruszt żeliwny, Zabezpieczenie przeciwwypływowe gazu dla każdego palnika, kolor pokręteł Srebrny malowany, 4 niezależne ruszty dla każdego palnika, Elementy sterowania Front, Płyta grzejna 60 cm, Sterowanie mechaniczne, Zapalarka w pokrętło, Palniki 4: 1 palnik specjalny o mocy 3500W, 2 palniki o mocy 1650W oraz 1 palnik 1000W, Dołączony przewód zasilający, Wymiary WxSxG: 49x590x510 mm  
Kolor: Czarne szkło



**AKT625WH**

**1049zł**

**PŁYTA GAZOWA**

Ruszt żeliwny, Zabezpieczenie przeciwwypływowe gazu dla każdego palnika, kolor pokręteł brązo, 4 niezależne ruszty dla każdego palnika, Elementy sterowania Front, Płyta grzejna 60 cm, Sterowanie mechaniczne, Zapalarka w pokrętło, Palniki 4: 1 palnik specjalny o mocy 3500W, 2 palniki o mocy 1650W oraz 1 palnik 1000W, Dołączony przewód zasilający, Wymiary WxSxG: 49x590x510 mm  
Kolor: Białe szkło



ZOBACZ  
AKTUALNE  
CENY



**AKTL629NB**

**1099zł**

**AKTL629S**

**1209zł**

**PŁYTA GAZOWA**

Ruszt żeliwny, Zabezpieczenie przeciwwypływowe gazu dla każdego palnika, kolor pokręteł szcztokowany chrom, 2 ruszty, Elementy sterowania Front, Płyta grzejna 60 cm, Sterowanie mechaniczne, Zapalarka w pokrętło, Palniki 4: 1 palnik specjalny o mocy 3500W, 2 palniki o mocy 1650W oraz 1 palnik 1000W, Dołączony przewód zasilający, Wymiary WxSxG: 49x590x510 mm. Kolor: Szkło szampańskie




**AKTL629WH**

**1209zł**

**PŁYTA GAZOWA**

Ruszt żeliwny, Zabezpieczenie przeciwwypływowe gazu dla każdego palnika, kolor pokręteł szcztokowany chrom, 2 ruszty, Elementy sterowania Front, Płyta grzejna 60 cm, Sterowanie mechaniczne, Zapalarka w pokrętło, Palniki 4: 1 palnik specjalny o mocy 3500W, 2 palniki o mocy 1650W oraz 1 palnik 1000W, Dołączony przewód zasilający, Wymiary WxSxG: 49x590x510 mm. Kolor: Białe szkło



**AKWL728NB 75 cm**

**1409zł**

**PŁYTA GAZOWA**

Ruszt żeliwny, Zabezpieczenie przeciwwypływowe gazu dla każdego palnika, kolor pokręteł Black Spin Brushed, 3 ruszty W Collection, Elementy sterowania Front, Płyta grzejna 75 cm, Sterowanie mechaniczne, Zapalarka w pokrętło, Palniki 5: 1 palnik specjalny o mocy 4000W, 1 palnik 3000W, 2 palniki o mocy 1650W oraz 1 palnik 1000W, Dołączony przewód zasilający, Wymiary WxSxG: 51x730x510 mm, Kolor: Czarne szkło



**GMWL728IXL 75 cm**

**1259zł**

**PŁYTA GAZOWA**

Ruszt żeliwny, Zabezpieczenie przeciwwypływowe gazu dla każdego palnika, kolor pokręteł szcztokowany chrom, 2 ruszty W Collection, Elementy sterowania Front, Płyta grzejna 75 cm, Sterowanie mechaniczne, Zapalarka w pokrętło, Palniki 5: 1 palnik specjalny o mocy 4000W, 1 palnik 3000W, 2 palniki o mocy 1750W oraz 1 palnik 1000W, Wymiary WxSxG: 41x730x510 mm, Klasyfikacja połączenia gazowego: 11500 W, Rodzaj gazu: G20. Kolor: Inox  
Powłoka Ixellium - większa odporność na zarysowanie powierzchni oraz działania warunków chemicznych




**AKWL628IXL**

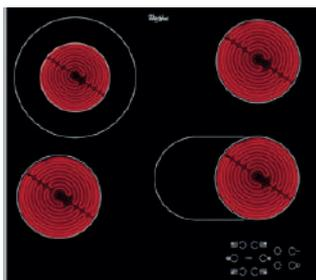
**1259zł**

**PŁYTA GAZOWA**


Ruszt żeliwny, Zabezpieczenie przeciwwypływowe gazu dla każdego palnika, kolor pokręteł szcztokowany chrom, 2 ruszty W Collection, Elementy sterowania Front, Płyta grzejna 60 cm, Sterowanie mechaniczne, Zapalarka w pokrętło, Palniki 4: 1 palnik specjalny o mocy 3500W, 2 palniki o mocy 1750W oraz 1 palnik 1000W. Wymiary WxSxG: 41x590x510 mm, Klasyfikacja połączenia gazowego: 8000 W, Rodzaj gazu: G20. Kolor: Inox. Powłoka Ixellium - większa odporność na zarysowanie powierzchni oraz działania warunków chemicznych.



**ZOBACZ  
AKTUALNE  
CENY**


**AKT8210LX 1149zł**
**PŁYTA GRZEJNA CERAMICZNA**


Wskaźnik ciepła resztkowego, Blokada przed przypadkowym uruchomieniem, Przełącznik WŁ./WYŁ., Płyta grzejna 60 cm, Minutnik, Booster - Szybkie podgrzewanie, Szklana płyta grzejna - kolor Czarny, Promiennikowe pola grzewcze 4, Wskaźnik uruchomienia płyty 4, Strefy gotowania 4: 1 pole grzewcze o mocy 750/2100W, 1 pole grzewcze o mocy 1000/1800W, 2 pola grzewcze 1200W. Wymiary WxSxG:46x580x510 mm, Klasyfikacja połączenia elektrycznego: 6300 W, Napięcie: 400V 3N lub 230 V


**WSQ2160NE 1259zł**
**PŁYTA INDUKCYJNA**


Technologia 6. Zmysł - 4 programy automatyczne (Duszenie - gotowanie na wolnym ogniu, Roztopianie, Utrzymanie w ciepłe oraz Zagotowanie), Indukcyjne strefy gotowania 4, łatwy montaż - instalacja w cienkim blacie kuchennym, Wykrywanie obecności naczyń, Wskaźnik ciepła resztkowego, Blokada przed przypadkowym uruchomieniem, Płyta grzejna 60 cm, Minutnik niezależny dla każdego pola grzewczego, Sterowanie Direct Mapping ze wspólnymi elementami sterującymi (centralne przyciski +/-), Szklana płyta grzejna - kolor Czarny, Wykończenie neutrealne - możliwość zabudowy na równi z blatem kuchennym.


**WBB8360NE 1619zł**
**PŁYTA INDUKCYJNA**

Technologia 6. Zmysł - 4 programy automatyczne dla każdego pola grzewczego (Duszenie - gotowanie na wolnym ogniu, Roztopianie, Utrzymanie w ciepłe oraz Zagotowanie), Indukcyjne strefy gotowania 4, łatwy montaż - instalacja w cienkim blacie kuchennym, Wykrywanie obecności naczyń, Wskaźnik ciepła resztkowego, Blokada przed przypadkowym uruchomieniem, Płyta grzejna 60 cm, Minutnik niezależny dla każdego pola grzewczego, Sterowanie Direct Access z niezależnymi przyciskami (przyciski +/- do każdego pola grzewczego), Szklana płyta grzejna - kolor Czarny, CONNECTION ZONE - możliwość połączenia 2 pól grzewczych do pracy z naczyniami typu brytfanna. Wykończenie neutrealne - możliwość zabudowy na równi z blatem kuchennym.


**WLB1160BF 1829zł**
**PŁYTA INDUKCYJNA**

Technologia 6. Zmysł - 4 programy automatyczne dla każdego pola grzewczego (Duszenie - gotowanie na wolnym ogniu, Roztopianie, Utrzymanie w ciepłe oraz Zagotowanie), Indukcyjne strefy gotowania 4, łatwy montaż - instalacja w cienkim blacie kuchennym, Wykrywanie obecności naczyń, Wskaźnik ciepła resztkowego, Blokada przed przypadkowym uruchomieniem Płyta grzejna 60 cm, Minutnik niezależny dla każdego pola grzewczego, Sterowanie Direct Access z niezależnymi przyciskami (przyciski +/- do każdego pola grzewczego), Szklana płyta grzejna - kolor Czarny, FLEXI COOK - możliwość połączenia 2 pól grzewczych do pracy z naczyniami typu brytfanna. Wykończenie BF - szlif z przodu.


**WFS4160BF 2039zł**
**PŁYTA INDUKCYJNA**


Technologia 6. Zmysł - 5 programów automatycznych (Duszenie - gotowanie na wolnym ogniu, Roztopianie, Utrzymanie w ciepłe, Zagotowanie oraz Chef Control), Indukcyjne strefy gotowania 4, łatwy montaż - instalacja w cienkim blacie kuchennym, Wykrywanie obecności naczyń, Wskaźnik ciepła resztkowego, Blokada przed przypadkowym uruchomieniem, Płyta grzejna 60 cm, Minutnik niezależny dla każdego pola grzewczego, Sterowanie Direct Access z niezależnymi suwakami (niezależny slider do każdego pola grzewczego), Szklana płyta grzejna - kolor Czarny, FLEXI SIDE - możliwość połączenia 2 pól grzewczych składających się z 4 owalnych cewek indukcyjnych do pracy z naczyniami typu brytfanna. Wykończenie BF - szlif z przodu.


**WFS2765NEIXL 2669zł**
**PŁYTA INDUKCYJNA**

Technologia 6. Zmysł - 5 programów automatycznych (Duszenie - gotowanie na wolnym ogniu, Roztopianie, Utrzymanie w ciepłe, Zagotowanie oraz Chef Control), Indukcyjne strefy gotowania 4, łatwy montaż - instalacja w cienkim blacie kuchennym, Wykrywanie obecności naczyń, Wskaźnik ciepła resztkowego, Blokada przed przypadkowym uruchomieniem, Płyta grzejna 65 cm, Minutnik niezależny dla każdego pola grzewczego, (niezależny slider do każdego pola grzewczego), Szklana płyta grzejna - kolor Czarny, Powłoka Ixelium - większa odporność na zarysowanie powierzchni oraz działania warunków chemicznych. FLEXI SIDE - możliwość połączenia 2 pól grzewczych składających się z 4 owalnych cewek indukcyjnych do pracy z naczyniami typu brytfanna. Wykończenie NE - neutralne pozwala na zamontowanie płyty na równi z blatem kuchennym.


**WLB4560NEW 2089zł**
**PŁYTA INDUKCYJNA - KOLOR BIAŁY**

Technologia 6. Zmysł - 4 programy automatyczne dla każdego pola grzewczego (Duszenie - gotowanie na wolnym ogniu, Roztopianie, Utrzymanie w ciepłe oraz Zagotowanie), Indukcyjne strefy gotowania 4, łatwy montaż - instalacja w cienkim blacie kuchennym, Wykrywanie obecności naczyń, Wskaźnik ciepła resztkowego, Blokada przed przypadkowym uruchomieniem, Płyta grzejna 60 cm, Minutnik niezależny dla każdego pola grzewczego, Sterowanie Direct Access z niezależnymi przyciskami (przyciski +/- do każdego pola grzewczego), Szklana płyta grzejna - kolor Biały, FLEXI COOK - możliwość połączenia 2 pól grzewczych do pracy z naczyniami typu brytfanna. Wykończenie NE - neutralne pozwala na zamontowanie płyty na równi z blatem kuchennym.


**WLB6860NES 2299zł**
**PŁYTA INDUKCYJNA - KOLOR SZAMPAŃSKI**

Technologia 6. Zmysł - 4 programy automatyczne dla każdego pola grzewczego (Duszenie - gotowanie na wolnym ogniu, Roztopianie, Utrzymanie w ciepłe oraz Zagotowanie), Indukcyjne strefy gotowania 4, łatwy montaż - instalacja w cienkim blacie kuchennym, Wykrywanie obecności naczyń, Wskaźnik ciepła resztkowego, Blokada przed przypadkowym uruchomieniem, Płyta grzejna 60 cm, Minutnik niezależny dla każdego pola grzewczego, Sterowanie Direct Access z niezależnymi przyciskami (przyciski +/- do każdego pola grzewczego), Szklana płyta grzejna - kolor Szampański, FLEXI COOK - możliwość połączenia 2 pól grzewczych do pracy z naczyniami typu brytfanna. Wykończenie NE - neutralne pozwala na zamontowanie płyty na równi z blatem kuchennym.




**WVH 92 K 8199zł**

**PEŁTA INDUKCYJNA Z WBUDOWANYM WYCIĄGIEM**  
Sterowanie slider, timer, 9 poziomów mocy + Booster (dla każdego pola), Power Management - pozwalający na dostosowanie mocy płyty do instalacji elektrycznej, szerokość urządzenia 91,5 cm, Tryby pracy wyciągu: wyciąg (brak elementów montażowych), pochłaniacz (elementy montażowe na wyposażeniu wraz z filtrami przeciw tłuszczowymi i węglowymi), Ilość prędkości wyciągu: 5, wydajność max 610 m<sup>3</sup>/h, wskaźnik nasycenia filtrów węglowych i przeciw tłuszczowych. Moc przyłączeniowa 7,4kW. Kolor czarny.



**SMP9010CNEIXL 5999zł**

**PEŁTA INDUKCYJNA**  
Sterowanie centralny Slider oraz wyświetlacz z menu w j. polskim, 10 owalnych cewek indukcyjnych. 10 pól grzewczych, Technologia 6. Zmysł - Tryb Asystenta Gotowania - 63 programy automatyczne w 8 kategoriach żywności, informujące krok po kroku jak należy przygotowywać potrawy, Chef Control, FlexiFull - połączenie 8 pól grzewczych w jedno duże pole grzewcze pracujące z naczyniami o różnej wielkości i kształcie. Timer niezależny do każdego pola. Szerokość płyty 90cm. Kolor czarny. Powłoka Ixellium - większa odporność na zarysowanie powierzchni oraz działania warunków chemicznych, 18 poziomów mocy + Booster dla każdego pola grzewczego. Wskaźnik ciepła resztkowego, Blokada przed przypadkowym uruchomieniem - blokada rodzicielska. Moc przyłączeniowa 11kW.



ZOBACZ  
AKTUALNE  
CENY

Direct mapping  
& Direct access

Nowy interfejs użytkownika zwiększa intuicyjność obsługi płyty. W naturalny sposób przedstawia poszczególne strefy grzewcze i czytelnie pokazuje, jak nimi sterować. Dzięki bezpośredniemu dostępowi (Direct Access) do poziomów mocy obsługa płyty stała się jeszcze bardziej przemyślana.



**WLB 4265 BF IXL 2149zł**

**PEŁTA INDUKCYJNA**  
Technologia 6. Zmysł - 4 programy automatyczne dla każdego pola grzewczego (Duszenie - gotowanie na wolnym ogniu, Roztapianie, Utrzymanie w cieple oraz Zagotowanie), Indukcyjne strefy gotowania 4, Łatwy montaż - instalacja w cienkim blacie kuchennym, Wykrywanie obecności naczyń, Wskaźnik ciepła resztkowego, Blokada przed przypadkowym uruchomieniem, Płyta grzejna 65 cm, Minutnik niezależny dla każdego pola grzewczego, Sterowanie Direct Access z niezależnymi przyciskami (przyciski +/- do każdego pola grzewczego), Szklana płyta grzejna - kolor Czarny, Powłoka Ixellium - większa odporność na zarysowanie powierzchni oraz działania warunków chemicznych, FLEXI COOK - możliwość połączenia 2 pól grzewczych do pracy z naczyniami typu brytfanna. Wykończenie BF - szlif z przodu.



**WFS0377NEI XL 2559zł**

**PEŁTA INDUKCYJNA**  
Technologia 6. Zmysł - 5 programów automatycznych (Duszenie - gotowanie na wolnym ogniu, Roztapianie, Utrzymanie w cieple, Zagotowanie oraz Chef Control), Indukcyjne strefy gotowania 4, Łatwy montaż - instalacja w cienkim blacie kuchennym, Wykrywanie obecności naczyń, Wskaźnik ciepła resztkowego, Blokada przed przypadkowym uruchomieniem, Płyta grzejna 77 cm, Minutnik niezależny dla każdego pola grzewczego, (niezależny slider do każdego pola grzewczego). Płyta grzejna - kolor Czarny, Powłoka Ixellium - większa odporność na zarysowanie powierzchni oraz działania warunków chemicznych, FLEXI SIDE - możliwość połączenia 2 pól grzewczych składających się z 4 owalnych cewek indukcyjnych do pracy z naczyniami typu brytfanna. Wykończenie NE - neutralne pozwala na zamontowanie płyty na równi z blatem kuchennym.



**DIRECT ACCESS Z NIEZALEŻNYMI SUWAKAMI**

- Funkcje 6.ZMYSŁ - nawet 4 dla każdej strefy grzewczej
- 18 poziomów mocy + funkcja booster regulowane suwakami dla każdej strefy grzewczej
- Technologie Direct Mapping i Direct Access dla każdej strefy grzewczej
- Specjalne przyciski do włączania elastycznego pola ConnexionZone: FlexiCook, FlexiSide
- Osobny timer dla każdej strefy
- Connectivity z aplikacją 6thSenseLive App w wybranych modelach



**DIRECT ACCESS Z NIEZALEŻNYMI PRZYCIISKAMI**

- Funkcje 6.ZMYSŁ - nawet 4 dla każdej strefy grzewczej
- 9 poziomów mocy + funkcja Booster dla każdej strefy grzewczej
- Technologie Direct Mapping i Direct Access dla każdej strefy grzewczej
- Specjalne przyciski do włączania elastycznego pola ConnexionZone: FlexiCook
- Funkcja Ixellium
- Osobny timer dla każdej strefy



**DIRECT MAPPING ZE WSPÓLNYMI ELEMENTAMI STERUJĄCYMI**

- Funkcje 6.ZMYSŁ - po jednej dla każdej strefy grzewczej
- 9 poziomów mocy + funkcja booster
- Technologie Direct Mapping dla każdej strefy grzewczej
- Funkcja Ixellium
- Osobny timer dla każdej strefy



**WHVS93FLTBS 90 cm szerokości 2199zł**

**OKAP WERTYKALNY**  
Sterowanie dotykowe, 3 stopnie pracy wentylatora, 1 silnik, oświetlenie LED - 2 żarówki o mocy 5W, 1 filtr przeciw tłuszczowy, 2 filtry węglowe w zestawie, szerokość 90 cm, kolor: czarne szkło z listwą w wykończeniu stal czarny mat, wydajność (obieg otwarty) 730 m<sup>3</sup>/h, poziom hałasu (min-max): 33 - 67dB(A). Klasa efektywności pochłaniania zanieczyszczeń: E, Klasa sprawności oświetlenia: A



**WHVF63FLTK 60 cm szerokości 1519zł**

**OKAP KUCHENNY WOLNOWISZĄCY**  
Maksymalny poziom hałasu 68 dBA, Poziom hałasu (min.-maks.): 54-68 dBA, Przepływ powietrza (min.-maks.): 290, 580, 660 m<sup>3</sup>/h, Maksymalna prędkość odsysania powietrza: 580 (m<sup>3</sup>/h), Klasa energetyczna B, Prędkość odsysania/recyrkulacji 405 m<sup>3</sup>/h, Prędkości: 4 + Booster, Żarówki 2 LED o mocy 2 W, Silnik 1 x 260 W, Sterowanie dotykowe, elektroniczne Touch control, Filtr 1 Filtr zmywalny aluminium, Klasa efektywności pochłaniania zanieczyszczeń: F, Klasa sprawności oświetlenia: A, Klasa wydajności przepływu dynamicznego: C



**WCT64FLYX 53,4 szerokości 579zł**

**OKAP KUCHENNY DO ZABUDOWY**  
Doskonałe rozwiązanie do kuchni, w których okap nie znajduje się bezpośrednio na widoku, Maksymalny poziom hałasu 54 dBA, Poziom hałasu (min.-maks.): 45-54dB(A), Przepływ powietrza (min.-maks.): 125, 224 (m<sup>3</sup>/h), Maksymalna prędkość odsysania powietrza: 224 (m<sup>3</sup>/h), Klasa energetyczna C, Prędkość odsysania/recyrkulacji 145 m<sup>3</sup>/h, Żarówki 2 LED o mocy 6 W, Silnik 1 x 75 W, Sterowanie mechaniczne Rotative, Filtr 1 Filtr zmywalny aluminium, Klasa efektywności pochłaniania zanieczyszczeń: E, Klasa sprawności oświetlenia: D, Klasa wydajności przepływu dynamicznego: E, Tryb pracy: Odsysanie powietrza, recyrkulacja powietrza, Wykończenie Inox, 1 silnik





### WSIC3M17 1679zł

**ZMYWARKA DO ZABUDOWY 45 CM**  
pojemność 10 kompletów zintegrowany panel sterowania, Sterowanie Elektroniczne, opóźniony start do 12 godzin, zabezpieczenie przed zalaniem AquaStop i Overflow, 6 Zmysł program automatyczny, 6 programów zmywania (Eco, 6. Zmysł, Intensywny, Kryształ, Krótki 30 minut, Mycie wstępne), klasa energetyczna F, poziom głośności 47dB(A), zużycie wody - 9litrów, Multi Zone - mycie strefowe  
wymiary: 81,5 x 44,8 x 55,5 cm



### WSIO 3T223 PCE X 1989zł

**ZMYWARKA DO ZABUDOWY 45 CM**  
Zintegrowany panel sterowania, Sterowanie Elektroniczne, pojemność 10 kompletów 6. Zmysł - program automatyczny, opóźniony start do 12 godzin, nakładka do zmywania długich przedmiotów (sztuczne, chochle) oraz filizanek na górnym koszu zmywarki, 8 programów (Eco, 6. Zmysł, Intensywny, Codzienny, Kryształ, Krótki 30 minut, Mycie wstępne, Samoczyszczenie), zużycie wody 9 l, wskaźnik pracy LED na podłodze, PowerClean Pro - opatentowane dodatkowe dysze służące do skutecznego zmywania, klasa energetyczna E, poziom hałasu 43 dB(A), wymiary: 82,0 x 44,8 x 55,5 cm



DOSTĘPNA OD SIERPNIA 2022


### WSIP 4033 PFE 2349zł

**ZMYWARKA DO ZABUDOWY 45 CM**  
Zintegrowany panel sterowania, Sterowanie Elektroniczne, pojemność 10 kompletów, opóźniony start do 12 godzin, zabezpieczenie przed zalaniem AquaStop i Overflow, 6 Zmysł - program automatyczny, 9 programów (Eco, 6. Zmysł, Intensywny, Codzienny, Kryształ, Krótki 30 minut, Cichy, Mycie wstępne, Samoczyszczenie), zużycie wody 9 l, wskaźnik pracy LED na podłodze, PowerClean Pro - opatentowane dodatkowe dysze służące do skutecznego zmywania, 3 kosz na sztućce, klasa energetyczna A+++ D, poziom hałasu 43 dB(A), wymiary: 81,5 x 44,8 x 55,5 cm



### WIC3C26N 1829zł

**ZMYWARKA DO ZABUDOWY 60 CM**  
14 kompletów naczyń, zużycie wody 9,5 litra, zabezpieczenie przed zalaniem Overflow, opóźnienie startu do 12 godzin, 8 programów zmywania, Zintegrowany panel sterowania, Sterowanie Elektroniczne opóźniony start, 6. Zmysł - program automatyczny, Natural Dry - uchylanie drzwi zmywarki pod koniec fazy suszenia (krótszy czas suszenia, oszczędność energii elektrycznej), Multi Zone - mycie strefowe, Regulacja wysokości górnego kosza, brak konieczności podcinania cokołów, wskaźnik braku soli i nabyliczaczka, klasa energetyczna E, głośność 46dB(A), Polska produkcja, wymiary: 82 x 59,5 x 57 cm



ZOBACZ  
AKTUALNE  
CENY



### WI03T126PFE 2149zł

**ZMYWARKA DO ZABUDOWY 60 CM**  
14 kompletów naczyń, Sterowanie Elektroniczne, 6. Zmysł - program automatyczny, Opcja opóźnienia startu do 12 godzin, 8 programów (Eco, 6. Zmysł, Intensywny, Szybkie mycie i suszenie, Kryształ, Szybki 30 minut, Cichy, Mycie wstępne), PowerClean Pro - opatentowane dodatkowe dysze służące do skutecznego zmywania, 3 kosz na sztućce, Natural Dry - uchylanie drzwi zmywarki pod koniec fazy suszenia (krótszy czas suszenia, oszczędność energii elektrycznej), Klasa efektywności energetycznej E, Zużycie wody 9,5 litra, głośność pracy 46dB(A), zabezpieczenie przed zalaniem AquaStop i Overflow, Polska produkcja, brak konieczności podcinania cokołów, wymiary: 82 x 59,8 x 55,5 cm



### WIS7020PEF 2199zł

**ZMYWARKA DO ZABUDOWY 60 CM**  
Sliding Door - przesuwne zawiasy, 6. Zmysł - program automatyczny, PowerClean Pro - opatentowane dodatkowe dysze służące do skutecznego zmywania, trzeci kosz na sztućce, 8 programów (Eco, 6. Zmysł, Intensywny, Szybkie mycie i suszenie, Kryształ, Szybki 30 minut, Cichy, Mycie wstępne), Natural Dry - uchylanie drzwi zmywarki pod koniec fazy suszenia (krótszy czas suszenia, oszczędność energii elektrycznej), MultiZone - mycie strefowe, sygnał świetlny na podłodze diody LED, Opcja Turbo - skracania czasu trwającego programu, wskaźnik braku soli i nabyliczaczka, zużycie wody 9,5 l, wyświetlacz: cyfrowy, zabezpieczenie przed zalaniem AquaStop i Overflow klasa energetyczna E, poziom hałasu 46 dB(A), Polska produkcja, wymiary: 82,0 x 59,8 x 55,5 cm



DOSTĘPNA OD SIERPNIA 2022

### WIP4033PLES 2819zł

**ZMYWARKA DO ZABUDOWY 60 CM**  
Sliding door - przesuwne zawiasy, 14 kompletów naczyń, 6. Zmysł - program automatyczny, PowerClean Pro - opatentowane dodatkowe dysze służące do skutecznego zmywania, 10 programów zmywania (Eco, 6. Zmysł, Intensywny, Szybkie mycie i suszenie, Kryształ, Szybki 30 minut, Cichy, Dezynfekujący, Mycie wstępne, Samoczyszczenie), elastyczny 3 kosz na sztućce, Sliding Door, Natural Dry - uchylanie drzwi pod koniec fazy cyklu suszenia (krótszy czas suszenia, oszczędność energii elektrycznej), MultiZone - mycie strefowe, sygnał świetlny na podłodze diody LED, zużycie wody 9,5 l, wyświetlacz: cyfrowy (MIRA, czarny / inox), klasa energetyczna D, poziom hałasu 44 dB(A) Polska produkcja, wymiary: 82,0 x 59,8 x 55,5 cm

DOSTĘPNA OD SIERPNIA 2022

### WIF5041PLEGTS 3449zł

**ZMYWARKA DO ZABUDOWY 60 CM**  
Sliding door - przesuwne zawiasy, 14 kompletów naczyń Zintegrowany panel sterowania, wyświetlacz tekstowy z menu w j. polskim, oświetlenie LED wnętrza zmywarki - 4 diody, opóźniony start do 12 godzin, 6. Zmysł - program automatyczny, Power Clean Pro - opatentowane dodatkowe dysze służące do skutecznego zmywania, 11 programów zmywania (Eco, 6. Zmysł, Intensywny, Mieszane, Szybkie mycie i suszenie, Kryształ, Szybki 30 minut, Cichy, Dezynfekcja, Mycie wstępne, Autoczyszczenie), MultiZone - mycie strefowe zabezpieczenie przed zalaniem, Opcja Turbo, klasa energetyczne C, poziom głośności 41dB(A), wskaźnik braku soli i nabyliczaczka, wymiary: 82 x 59,5 x 57 cm



ZOBACZ  
AKTUALNE  
CENY



**ARG 585** **1679zł**

**CHŁODZIARKA DO ZABUDOWY**  
sterowanie mechaniczne, klasa F, automatyczne rozmrażanie chłodziarki, ilość półek 4, Głośność pracy 37dBA, pojemność 144 litry, możliwość zmiany kierunku otwierania drzwi  
wymiary: 81,5 x 59,5 x 54,5 cm



**ARG 590** **1679zł**

**CHŁODZIARKO-ZAMRAŻARKA DO ZABUDOWY**  
chłodziarka z wewnętrznym zamrażalnikiem, podblatowa, klasa energetyczna F, sterowanie mechaniczne, Głośność pracy 39dBA, pojemność: zamrażarka 18 litrów, chłodziarka 108 litrów, możliwość zmiany kierunku otwierania drzwi  
wymiary: 81,5 x 59,5 x 54,5 cm



**ARG 7341** **1729zł**

**CHŁODZIARKO-ZAMRAŻARKA DO ZABUDOWY**  
Chłodziarka z wewnętrznym zamrażalnikiem, klasa F, sterowanie mechaniczne, poziom hałasu: 36 39 dBA, Pojemność: zamrażarka 18 litrów, chłodziarka 171 litrów, możliwość zmiany kierunku otwierania drzwi, wymiary: 122 x 54 x 54,5 cm



**ART65021** **1939zł**

**CHŁODZIARKO-ZAMRAŻARKA DO ZABUDOWY**  
Sterowanie mechaniczne, pojemność chłodziarki 194l, pojemność zamrażarki 80 79l klasa energetyczna F, głośność pracy 35dBA, zdolność zamrażania 3,5kg/24h, 5 półek w chłodziarce, Szufłada FreshBox do przechowywania warzyw i owoców, 3 szufłady w zamrażarce, automatyczne rozmrażanie chłodziarki, Oświetlenie LED, możliwość zmiany kierunku otwierania drzwi  
wymiary: 177 x 54 x 54,5 cm



**ARG 18081** **2979zł**

**CHŁODZIARKA DO ZABUDOWY**  
sterowanie elektroniczne, pojemność chłodziarki 314l, technologia 6. Zmysł dostosowująca temperaturę oraz wilgotność wewnątrz urządzenia, 7 półek w chłodziarce, automatyczne rozmrażanie, zawiasy prawostronne z możliwością zamiany stron, regulowana temperatura, wewnętrzny wentylator, stelaż na butelki, szklane półki, klasa energetyczna F, Głośność pracy 35dBA  
wymiary: 177,1 x 54 x 54,5 cm



**AFB 18401** **2929zł**

**ZAMRAŻARKA DO ZABUDOWY**  
klasa energetyczna F, Pojemność 209 litrów, ilość szuflad - 8, głośność pracy 38dBA, sterowanie elektroniczne, system mrożenia No Frost (brak szronu i lodu, swobodne wsuwanie i wysuwanie szuflad), Funkcja szybkiego zamrażania, poziom hałasu: 38 dB  
wymiary: 177,1 x 54 x 54,5 cm



ZOBACZ  
AKTUALNE  
CENY



### WHC18 T311 2879zł

#### CHŁODZIARKO-ZAMRAŻARKA DO ZABUDOWY

**NOWOŚĆ** Total No Frost i 5 szklanych półek, agregat inwerterowy - 32 dB (najcichsza na rynku lodówek do zabudowy z systemem chłodzenia Total No Frost), Technologia 6. Zmysł dba o idealne warunki przechowywania produktów spożywczych, klasa energetyczna F, Pojemność: lodówka 182 litry, zamrażarka 68 litrów. sterowanie mechaniczne, Sposób rozmrażania w chłodziarce Automagiczne, Sposób rozmrażania w zamrażarce Automagiczne, Regulowana temperatura, Szufłada FreshBox+ z regulacją wilgotności - do 15 dni świeżości dla Twoich warzyw i owoców, Wyciągane uszczelki w obu komorach urządzenia (możliwość samodzielnego ich wymienienia), możliwość zmiany kierunku otwierania drzwi, oświetlenie LED, . wymiary: 177 x 54 x 54,5 cm



### WHC18 T571 3609zł

#### CHŁODZIARKO-ZAMRAŻARKA DO ZABUDOWY

**NOWOŚĆ** Total No Frost 177 cm wysokości, agregat inwerterowy - 32 dB (najcichsza na rynku lodówek do zabudowy z systemem chłodzenia Total No Frost), Technologia 6. Zmysł dba o idealne warunki przechowywania produktów spożywczych metalowe wykończenie półek, Metalowa tylna ściana multiflow, Szufłada FreshBox+ z regulacją wilgotności - do 15 dni świeżości dla Twoich warzyw i owoców, Wkład FreshPad w szufładzie FreshBox+ aby eliminować 99,9% bakterii i w jeszcze lepszych warunkach przechowywać warzywa i owoce, szufłada MultiFresh Box - możliwość ustawienia 3 optymalnych temperatur (dla mięsa i ryb, dla nabiału lub dla owoców i warzyw) szklane półki, półka na butelki 2 w 1, Składana półka FlexiShelf+ dla komfortowego przechowywania produktów o różnej wysokości, Wyciągane uszczelki w obu komorach urządzenia (możliwość samodzielnego ich wymienienia), możliwość zmiany kierunku otwierania drzwi, oświetlenie LED, klasa energetyczna F, Pojemność: lodówka 182 litry, zamrażarka 68 litrów. wymiary: 177 x 54 x 54,5 cm



### WHC20 T593 P - push to open 4649zł

#### CHŁODZIARKO-ZAMRAŻARKA DO ZABUDOWY

**NOWOŚĆ** Total No Frost, technologia ZenInverter, Push to Open, Technologia 6. Zmysł, 6th Sense FreezeControl, system Full Metal Multiflow, wyświetlacz dotykowy, szybkie chłodzenie, szybkie zamrażanie, półka na butelki, tacka FreshPad, oświetlenie Premium LEDs, regulowane balkoniki 4, półki w komorze lodówki 6, 1 pojemnik na owoce i warzywa, szufłady zamrażarki 3, szufłada MultiFreshBox, szufłada Easy Access, kompresor inwerterowy, kontrola wilgotności, szufłada FreshBox+, klasa energetyczna: D, roczne zużycie energii: 177 kWh/rok, poziom hałasu: 32 dBA  
wymiary produktu (WxSxG): 193,5 x 54 x 54,5 cm



### WHC20 T352 4029zł

#### CHŁODZIARKO-ZAMRAŻARKA DO ZABUDOWY

**NOWOŚĆ** Total No Frost 193,5 cm wysokości, agregat inwerterowy 32 dB (najcichsza na rynku lodówek do zabudowy z systemem chłodzenia Total No Frost), Technologia 6. Zmysł dba o idealne warunki przechowywania produktów spożywczych metalowe wykończenie półek, Metalowa tylna ściana multiflow, Szufłada FreshBox+ z regulacją wilgotności - do 15 dni świeżości dla Twoich warzyw i owoców, Wkład FreshPad w szufładzie FreshBox+ aby eliminować 99,9% bakterii i w jeszcze lepszych warunkach przechowywać warzywa i owoce, szufłada MultiFresh Box - możliwość ustawienia 3 optymalnych temperatur (dla mięsa i ryb, dla nabiału lub dla owoców i warzyw) szklane półki, półka na butelki 2 w 1, Wyciągane uszczelki w obu komorach urządzenia (możliwość samodzielnego ich wymienienia), możliwość zmiany kierunku otwierania drzwi, oświetlenie górne LED, klasa energetyczna E, Pojemność: lodówka 212 litry, zamrażarka 68 litrów. sterowanie - dotykowy wyświetlacz LED  
wymiary: 193,5 x 54 x 54,5 cm



### SP 40 801 EU1 4389zł

#### CHŁODZIARKO-ZAMRAŻARKA DO ZABUDOWY

Pojemność całkowita 400l, technologie: 6. Zmysł Fresh Control, 6. Zmysł Freez Control dla zapewnienia idealnych warunków przechowywania produktów spożywczych, Stop Frost - rozmrażanie zamrażarki w zaledwie 1 minutę, szerokość urządzenia 69 cm, sterowanie elektroniczne, wyświetlacz wewnętrzny, pojemność chłodziarki 299l, pojemność zamrażarki 101l, 3 półki w chłodziarce, 3 szufłady w zamrażarce, oświetlenie LED, szufłada FreshBox dla przechowywania warzyw i owoców w optymalnych warunkach, szybkie zamrażanie, szybkie chłodzenie, wentylator Slim. Głośność pracy - zaledwie 35dBA, możliwość zmiany kierunku otwierania drzwi, alarm otwartych drzwi, wymiary: 193,5 x 69 x 54,5 cm

## Odkryj totalnie bezstresowe życie!

Dzięki najcichszej lodówce do zabudowy na rynku\*!

**Tylko 32 dBA.**

Dziś, bardziej niż kiedykolwiek, spędzamy większość czasu w domu, poświęcając się różnym zajęciom, które są dla nas naprawdę ważne. Stworzyło to fundamentalną potrzebę równowagi i dobrego samopoczucia, a cisza odgrywa ważną rolę jako klucz do relaksu i skupienia.

Nowa lodówka z serii **W Collection** odpowiada na naszą potrzebę spokoju. Jest to najcichsza lodówka z technologią **Total No Frost** na rynku\*, oferująca nam bezstresowe życie, a naszej żywności najlepsze możliwe warunki do przechowywania.

Zaawansowana technologia **ZenInverter** zapewni bezgłośnie pracę przez całą dobę, a **6. Zmysł** gwarantuje optymalne warunki do przechowywania naszych produktów. Technologia **Total No Frost** zapobiega powstawaniu lodu w zamrażarce i zbieraniu się kropli w komorze chłodziarki. Dzięki temu możesz zapomnieć o ręcznym rozmrażaniu.

\* Odnosi się do kategorii lodówek do zabudowy. Test przeprowadzono porównując deklarację hałasu konkurencji, listopad 2020 r.

**Uchwyt na butelki 2 w 1**  
 Umożliwia pełne wykorzystanie półki w zależności od potrzeb, bo pozwala na przechowywanie żywności i butelek w tym samym czasie. Uchwyt na butelki możesz umieścić na dowolnie przez Ciebie wybranej półce.

**Półka Flexi+**  
 Możliwość złożenia połowy półki w celu zapewnienia pełnej elastyczności oraz efektywnego wykorzystania wnętrza chłodziarki.

**3 szuflady**  
 3 różne poziomy szuflady do przechowywania żywności w idealnej temperaturze.

**Elastyczność przechowywania na drzwiach**  
 Możliwość zmiany położenia ruchomych balkoników na drzwiach, pozwala w pełni wykorzystać i dostosować przestrzeń do Twoich potrzeb.

**Półka Easy Access**  
 Szuflada szybkiego dostępu **Easy Access** do mrożenia najczęściej używanych produktów, bez konieczności jej otwierania.





ZOBACZ  
AKTUALNE  
CENY



WQ91 F01BX

16719zł

CHŁODZIARKO-ZAMRAZARKA SIDE BI SIDE

**NOWOŚĆ** Klasa energetyczna F, NO FROST, dwustronne drzwiczki, poziom hałasu: 41 dB (A), szybkie chłodzenie, szybkie Zamrażanie, zdolność zamrażania 12.5 kg/24 h, system Multiflow, kostkarka do lodu i dystrybutor wody, czas wzrostu temperatury 22 h, strefy temperaturowe 3, balkoniki w zamrażarce 6, balkoniki w lodówce 4, 4 półki w komorze zamrażarki, 2 półki w komorze zamrażarki, 2 półki w komorze lodówki, oświetlenie LED, wymiary produktu (WxSxG): 187,6 x 90,8 x 71,6 cm



ABY OTRZYMAĆ 5 LAT GWARANCJI NA OZNACZONE W TYM KATALOGU URZĄDZENIA NALEŻY ZAREJESTROWAĆ ICH ZAKUP NA STRONIE <https://gwarancja.whirlpool-promocja.pl/>

PROMOCJA 3+1

Z RABATEM  
**50%**

KUP CZTERY PRODUKTY MARKI WHIRLPOOL Z RÓŻNYCH GRUP URZĄDZEŃ, A ZA NAJTAŃSZY Z NICH ZAPŁACISZ 50% MNIEJ!

- \* obowiązuje druk zamówienia
- \* Producent zastrzega sobie prawo do zakończenia promocji przed upływem czasu trwania katalogu.
- \* Promocja dotyczy wszystkich urządzeń do zabudowy marki Whirlpool.

PROMOCJA 4+1

Z RABATEM  
**75%**

W ZAMÓWIENIU MUSI BYĆ PIEKARNIK WCOLLECTION I DODATKOWO 4 PRODUKTY DO ZABUDOWY Z RÓŻNYCH LINII PRODUKTOWYCH (ŁĄCZNIE 5 SZTUK)

- \* Na najtańszy produkt klient otrzymuje rabat -75%.
- \* Producent zastrzega sobie prawo do zakończenia promocji przed upływem czasu trwania katalogu.
- \* Promocja dotyczy wszystkich urządzeń do zabudowy marki Whirlpool.
- \* obowiązuje druk zamówienia



## ICBSd 5122 5199zł

### CHŁODZIARKO-ZAMRAŻARKA

- Drzwi niezależne / Urządzenie do zabudowy zintegrowanej
- Zużycie energii w ciągu 365 dni / 24 h: 182 / 0,498 kWh
- Pojemność całkowita  $\approx$ : 255 l
- Pojemność: Chłodziarka: 130,0 l / Szufłady BioFresh: 70,9 l / Zamrażarka: 54,4 l
- Poziom szumu / Klasa emisji hałasu: 34 dB(A) / B SuperSilent
- Klasa klimatyczna: SN-T (+10 °C do +43 °C)
- Wymiary niszy w cm (wys. / szer. / gł.): 177,2 – 178,8 / 56 – 57 / min. 55,0



## ICNd 5123 6099zł

### CHŁODZIARKO-ZAMRAŻARKA

- Drzwi wspólne / Urządzenie do zabudowy zintegrowanej
- Zużycie energii w ciągu 365 dni / 24 h: 181 / 0,495 kWh
- Pojemność całkowita  $\approx$ : 253 l
- Pojemność: Chłodziarka: 183,3 l / Zamrażarka: 69,9 l
- Poziom szumu / Klasa emisji hałasu: 34 dB(A) / B SuperSilent
- Klasa klimatyczna: SN-T (+10 °C do +43 °C)
- Wymiary niszy w cm (wys. / szer. / gł.): 177,2 – 178,8 / 56 – 57 / min. 55,0



## ICBNd 5163 8499zł

### CHŁODZIARKO-ZAMRAŻARKA

- Drzwi wspólne / Urządzenie do zabudowy zintegrowanej
- Zużycie energii w ciągu 365 dni / 24 h: 208 / 0,569 kWh
- Pojemność całkowita  $\approx$ : 246 l
- Pojemność: Chłodziarka: 104,1 l / Szufłady BioFresh: 71,2 l / Zamrażarka: 70,9 l
- Poziom szumu / Klasa emisji hałasu: 34 dB(A) / B SuperSilent
- Klasa klimatyczna: SN-ST (+10 °C do +38 °C)
- Wymiary niszy w cm (wys. / szer. / gł.): 177,2 – 178,8 / 56 – 57 / min. 55,0



## IRE 5100 4799zł

### CHŁODZIARKO-ZAMRAŻARKA

- Drzwi wspólne / Urządzenie do zabudowy zintegrowanej
- Zużycie energii w ciągu 365 dni / 24 h: 114 / 0,312 kWh
- Pojemność całkowita  $\approx$ : 308 l
- Poziom szumu / Klasa emisji hałasu: 35 dB(A) / B SuperSilent
- Klasa klimatyczna: SN-T (+10 °C do +43 °C)
- Wymiary niszy w cm (wys. / szer. / gł.): 177,2 – 178,8 / 56 – 57 / min. 55,0



## ICSe 5103 3599zł

### CHŁODZIARKO-ZAMRAŻARKA

- Drzwi niezależne / Urządzenie do zabudowy zintegrowanej
- Zużycie energii w ciągu 365 dni / 24 h: 228 / 0,624 kWh
- Pojemność całkowita  $\approx$ : 264 l
- Pojemność: Chłodziarka: 183,3 l / Zamrażarka: 81,1 l
- Poziom szumu / Klasa emisji hałasu: 35 dB(A) / B SuperSilent
- Klasa klimatyczna: SN-T (+10 °C do +43 °C)
- Wymiary niszy w cm (wys. / szer. / gł.): 177,2 – 178,8 / 56 – 57 / min. 55,0

ZOBACZ  
AKTUALNE  
CENY





**HII85720UFT**

**2599zł**

PŁYTA INDUKCYJNA 80 CM

Sterowanie dotykowe Direct Acces Slider, 5 pól indukcyjnych, strefa IndyFlex™ (łączone pola), HobToHood®, Booster (szybkie nagrzewanie), Stop&Go, łatwa instalacja EasyFit, Power Management, timer, montaż w cienkim blacie, blokada przed dziećmi, blokada na czyszczenie, utrzymanie ciepła, zabezpieczenie przed przegrzaniem, zabezpieczenie przed zalaniem, automatyczne wyłączenie, czarne szkło



**HIAL75235SX**

**1349zł**

**HILL75235S**

**1479zł**

PŁYTA GAZOWA 75 CM

sterowanie z frontu, 5 wydajnych palników gazowych w tym palnik WOK, ruszty żeliwne, zabezpieczenie przeciwywypływowe gazu, główny wyłącznik gazu, podbudowa 56 cm



**HII64730UFT**

**1799zł**

PŁYTA INDUKCYJNA 60 CM

Moc 3,6kW, 4 pola indukcyjne (1 strefa IndyFlex™ - Elastyczna płyta grzejna dopasowująca się do naczyń), LED Display - Nova (Direct Acces Slider), Liczba poziomów gotowania 9, Zarządzanie mocą - Power Management, HobToHood®, Easy Fit, kolor: czarne szkło

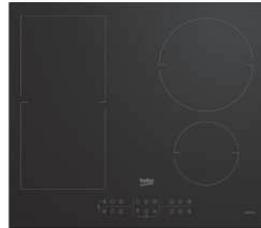


**HII64822UFT**

**2239zł**

PŁYTA INDUKCYJNA

sterowanie dotykowe Premium Direct, wyświetlacz cyfrowy, moc 7200 W, strefa IndyFlex™, timer, blokada przed dziećmi, blokada na czyszczenie, Stop&Go, utrzymanie ciepła, szybkie nagrzewanie Booster, zabezpieczenie przed przegrzaniem, zabezpieczenie przed zalaniem, automatyczne wyłączenie, zarządzanie mocą - Power Management, Easy Fit, szlifowane krawędzie (przód, tył), kolor: czarne szkło



**HII64200FMT**

**1989zł**

PŁYTA INDUKCYJNA

Sterowanie dotykowe Easy Direct, 4 pola indukcyjne, strefa IndyFlex™ (łączone pola), timer, Booster (szybkie nagrzewanie), blokada przed dziećmi, blokada na czyszczenie, utrzymanie ciepła, zabezpieczenie przed przegrzaniem, zabezpieczenie przed zalaniem, automatyczne wyłączenie, automatyczna regulacja wentylatora, zarządzanie mocą - Power Management, EasyFit; kolor: czarne szkło



**HII64202MTB**

**1519zł**

PŁYTA INDUKCYJNA

Sterowanie dotykowe Easy Direct, 4 pola indukcyjne, Timer, Booster (szybkie nagrzewanie), blokada przed dziećmi, blokada na czyszczenie, utrzymanie ciepła, zabezpieczenie przed przegrzaniem, zabezpieczenie przed zalaniem, automatyczne wyłączenie, szlifowana przednia krawędź, automatyczna regulacja wentylatora, zarządzanie mocą - Power Management EasyFit; kolor: czarne szkło



**HIYG 64225 SBOP**

**1109zł**

PŁYTA GAZOWA

sterowanie z frontu, 4 wydajne palniki gazowe, ruszty żeliwne, zabezpieczenie przeciwywypływowe gazu, główny wyłącznik gazu, gaz na szkło, wymiary (SxG): 60x51 cm, kolor: Czarne szkło

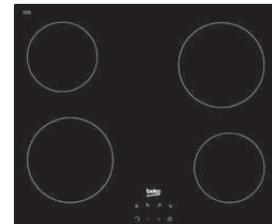


**HILG64235S**

**999zł**

PŁYTA GAZOWA

sterowanie z frontu, 4 wydajne palniki gazowe, ruszty żeliwne, zabezpieczenie przeciwywypływowe gazu, główny wyłącznik gazu, gaz na szkło, wymiary (SxG): 60x51 cm, kolor: Czarne szkło



**HIC64400E**

**1109zł**

PŁYTA CERAMICZNA

sterowanie dotykowe, wyświetlacz cyfrowy, moc 6000 W, blokada na czyszczenie, zabezpieczenie przed przegrzaniem, automatyczne wyłączenie, wskaźnik ciepła resztkowego, kolor: Czarne szkło



ZOBACZ  
AKTUALNE  
CENY



**HIAW64235SX**

**899zł**

PŁYTA GAZOWA

sterowanie z frontu, 3 wydajne palniki gazowe i 1 palnik WOK, ruszty żeliwne, zabezpieczenie przeciw wypływowemu gazu, główny wyłącznik gazu, w zestawie dysze do gazu propan - butan, wymiary (SxG): 60x51 cm, kolor: Inox



**HIAG64225SX**

**829zł**

PŁYTA GAZOWA

sterowanie z frontu, 4 wydajne palniki gazowe, ruszty żeliwne, zabezpieczenie przeciw wypływowemu gazu, główny wyłącznik gazu, w zestawie dysze do gazu propan - butan, wymiary (SxG): 60x51 cm, kolor: Inox



**HDMI32400DT**

**1349zł**

PŁYTA INDUKCYJNA DOMINO

szer. 30 cm, Sterowanie dotykowe, 2 pola indukcyjna, timer, Booster (szybkie nagrzewanie), blokada przed dziećmi, zabezpieczenie przed przegrzaniem, autowylaczenie, kolor: czarne szkło



**!**  
NOWOŚĆ

**BBCW13400X 4059zł**

PIEKARNIK MULTIFUNKCYJNY z mikrofalą 45cm  
Pojemność komory 48l, Funkcje pieczenia 16, Konwencjonalne pieczenie, Pieczenie 3D, Grill elektryczny, AeroPerfect, Termoobieg z grzałką owalną, Mikrofalą + grill + termoobieg, Grill z termoobiegiem, Eco termoobieg z grzałką owalną, Utrzymywanie ciepła, Mały grill, Grzanie dolne, Mikrofalą, kolor: czarne szkło, inox



**!**  
NOWOŚĆ

**BBIS13400XDDSE 2649zł**

PIEKARNIK PAROWY SteamAid™  
Pojemność komory 72l, Funkcje pieczenia 15, Wyświetlacz LED, Klasa energeryczna A+, SteamShine®, Rozmrażanie, AeroPerfect, Termoobieg, Konwencjonalne pieczenie, Pieczenie 3D, Grill elektryczny, Termoobieg z grzałką owalną, Mały grill + termoobieg, Czyszczenie parowe, kataliza, Miękkie zamykanie, kolor: czarne szkło, inox



**!**  
NOWOŚĆ

**BBISM14300BPE 2279zł**

PIEKARNIK PAROWY Steam Assisted  
Pojemność komory 72l, Funkcje pieczenia 9, AeroPerfect, Termoobieg, Konwencjonalne pieczenie, Pieczenie 3D, Grill elektryczny, Eco termoobieg z grzałką owalną, Grzanie dolne, Wyświetlacz LED, Klasa energeryczna A+, Czyszczenie parowe, Czyszczenie pyrolytyczne



**!**  
NOWOŚĆ

**BSM24320B 2539zł**

ZESTAW PIEKARNIK MULTIFUNKCYJNY / PŁYTA INDUKCYJNA  
Pojemność komory 71l, Klasa energeryczna A, Liczba funkcji 8, Rozmrażanie, Termoobieg, Konwencjonalne pieczenie, Pieczenie 3D, Grill elektryczny, Mały grill + termoobieg, Czyszczenie parowe, miękkie zamykanie, prowadnice teleskopowe, kolor: czarne szkło  
Płyta indukcyjna: 4 pola indukcyjne, Timer, Booster (szybkie nagrzewanie), zabezpieczenie przed przegrzaniem, zabezpieczenie przed zalaniem, automatyczne wyłączenie, kolor czarne szkło



**!**  
NOWOŚĆ

**BBIS17300BCS 1699zł**

PIEKARNIK MULTIFUNKCYJNY - Steam ADD, AeroPerfect  
Pojemność komory 72l, Wyświetlacz LED Display, Klasa energeryczna A, Liczba funkcji 12, Rozmrażanie, Termoobieg, Konwencjonalne pieczenie, Pieczenie 3D, Pieczenie z parą, Grill elektryczny, Termoobieg z grzałką owalną, Mały grill + termoobieg, Czyszczenie parowe, Miękkie zamykanie, kolor: czarne szkło



**!**  
NOWOŚĆ

**BBIE12300XD 1309zł**

PIEKARNIK MULTIFUNKCYJNY - AeroPerfect  
Pojemność komory 72l, Liczba funkcji 6, Wyświetlacz LED Display, Klasa energeryczna A, Czyszczenie parowe, Termoobieg, Konwencjonalne pieczenie, Grill elektryczny, Mały grill + termoobieg, Szybkie nagrzewanie Booster, Grzanie dolne, kolor: inox



**!**  
NOWOŚĆ

**BBIM13300CDXE 1579zł**

PIEKARNIK MULTIFUNKCYJNY - AeroPerfect  
Pojemność komory 72l, Liczba funkcji 9, Wyświetlacz LED Display, Klasa energeryczna A+, Rozmrażanie, Pizza, Pieczenie 3D, Grill elektryczny, Termoobieg z grzałką owalną, Eco termoobieg z grzałką owalną, Grzanie dolne, Miękkie zamykanie, Czyszczenie parowe, oraz Katalityczne ścianki boczne i tylna, kolor: czarne szkło + ciemna stal nierdzewna



**!**  
NOWOŚĆ

**BIE24302B 1289zł**

PIEKARNIK MULTIFUNKCYJNY  
Intuicyjny wyświetlacz semi-sensorowy, 6 funkcji, chowane pokręta, drabniki boczne, Booster (szybkie nagrzewanie), Czyszczenie parowe, Grill, 71l, klasa energeryczna A, Kolor: czarne szkło

ZOBACZ  
AKTUALNE  
CENY







Innowacyjna technologia HarvestFresh™ wykorzystująca 3 kolory (niebieski, zielony i czerwony), które naśladują 24-godzinny cykl słoneczny. Dzięki temu witaminy A i C utrzymują się dłużej w owocach i warzywach przechowywanych w lodówce



**NeoFrost**  
Podwójny obieg powietrza. Dzięki temu żywność zachowuje świeżość przez dłuższy czas, bez gromadzenia się szronu ani przenikania zapachów.



**BCNA306E42SN 3669zł**

Chłodziarko-zamrażarka DO ZABUDOWY 193,5 cm NeoFrost (podwójny obieg powietrza), HarvestFresh™ Klasa energetyczna E, funkcja szybkiego mrożenia i szybkiego chłodzenia, Sterowanie dotykowe, dwa termostaty, Tryb wakacyjny, Pojemność chłodziarki 215l, Chromowana półka na butelki, Pojemność zamrażarki 69l, 3 półki w chłodziarce, 3 szuflady w zamrażarce, Zawias ślizgowy, Alarm otwartych drzwi, Zdolność zamrażania 3,5kg/24h, Oświetlenie LED, Sprężarka inwerterowa 37dB, Wymiary: 193,5 x 54 x 54,5 cm

**BCNA275E4SN 3379zł**

Chłodziarko-zamrażarka DO ZABUDOWY NeoFrost (podwójny obieg powietrza) MetalWall (tylna ściana metalowa - lepsze rozpraszanie zimna), HarvestFresh™. Klasa energetyczna E, funkcja szybkiego mrożenia i szybkiego chłodzenia, Sterowanie dotykowe, dwa termostaty, Tryb wakacyjny, Pojemność chłodziarki 185l, Chromowana półka na butelki, Pojemność zamrażarki 69l, 3 półki w chłodziarce, 3 szuflady w zamrażarce, Zawias ślizgowy, Alarm otwartych drzwi, Zdolność zamrażania 3,5kg/24h, Oświetlenie LED, Sprężarka inwerterowa 38 dB, Wymiary: 177,5 x 54 x 54,5 cm

**BCNA275E31SN 3069zł**

Chłodziarko-zamrażarka DO ZABUDOWY HarvestFresh™, NeoFrost (podwójny obieg powietrza) Klasa energetyczna F, pojemność chłodziarki 185l, pojemność zamrażarki 69l, chromowana półka na butelki, 3 półki w chłodziarce, 3 szuflady w zamrażarce, zawiasy ślizgowe, zdolność zamrażania 3,5 kg/24h, Oświetlenie LED, Półka na butelki, Wyświetlacz elektroniczny, No Frost System, Szybkie mrożenie, Szybkie chłodzenie, Alarm otwartych drzwi, Poziom emisji hałasu 39 dB, Wymiary: 177,5 x 54 x 54,5 cm



**BCHA275K3SN 2469zł**

Chłodziarko-zamrażarka DO ZABUDOWY Sterowanie mechaniczne, klasa energetyczna F, Pojemność chłodziarki 193 l, Pojemność zamrażarki 69 l, Oświetlenie LED, Poziom emisji hałasu 38 dBA, 3 półki w chłodziarce + 1 szuflada, 3 szuflady w zamrażarce, zawiasy ślizgowe, alarm otwartych drzwi, Semi No Frost, Wymiary: 177,5 x 54 x 54,5 cm

**BCSA285K3SN 2149zł**

Chłodziarko-zamrażarka DO ZABUDOWY Sterowanie mechaniczne, klasa energetyczna F, 3 półki w chłodziarce + 1 szuflada pojemność chłodziarki 193 l, Pojemność zamrażarki 78 l, zawiasy ślizgowe, oświetlenie LED, Poziom emisji hałasu 37 dBA, 3 szuflady w zamrażarce, Wymiary 177,5 x 54 x 54,5 cm

**RCNA366E40ZXP 2899zł**

Chłodziarko-zamrażarka WOLNOSTOJĄCA Harvest fresh, Everfresh+, Sterowanie elektroniczne, Neofrost, Klasa energetyczna E, 3 szuflady w zamrażarce, alarm otwartych drzwi, funkcja szybkiego mrożenia i szybkiego chłodzenia, Pojemność chłodziarki 215 l netto, Zamrażarki 109l netto, Pojemność całkowita 348l, Oświetlenie LED, Głośność 38 dB(A), Wymiary: 185,2 x 59,5 x 67 cm



ZOBACZ  
AKTUALNE  
CENY



**BU1153HCN 1719zł**

CHŁODZIARKO-ZAMRAŻARKA DO ZABUDOWY - POD BLATOWA Sterowanie mechaniczne, Klasa energetyczna F, Pojemność chłodziarki 92 l, Pojemność zamrażarki 15 l, Możliwość przełożenia drzwi, Zawiasy nożycowe, 3 półki w chłodziarce, Wymiary: 81,8 x 59,5 x 54,5 cm

**BU1103N 1579zł**

CHŁODZIARKO-ZAMRAŻARKA DO ZABUDOWY - POD BLATOWA Sterowanie mechaniczne, klasa F, Pojemność chłodziarki 128l, Statyczny system chłodzenia, Możliwość przełożenia drzwi, Zawiasy nożycowe, 2 półki w chłodziarce, Wymiary: 81,8 x 59,5 x 54,5 cm



**RCSA300K30WN 1849zł**

Chłodziarko-zamrażarka WOLNOSTOJĄCA statyczny system chłodzenia, sterowanie mechaniczne, 38 dba, klasa F, pojemność części chłodziarki 204l netto, pojemność części zamrażarki 87l netto, oświetlenie Led, 3 półki w chłodziarce + 1 szuflada, 3 szuflady w zamrażarce Wymiary: 183,1 x 54 x 57,4 cm



**!**  
NOWOŚĆ

**DIN35321 1899zł**

ZMYWARKA DO ZABUDOWY SLIDEFIT 60 CM  
Klasa energetyczna E, pojemność 13 kompletów, 5 programów (Eco50, Intensywny 70, Quick&Shine,- Szybki program 58 min, Mini 30), Waterstop, zużycie wody 12,9 l, poziom hałasu 49dBA, funkcja tabletki, półowa załadunku, zawias ślizgowy



**!**  
NOWOŚĆ

**BDIN38520Q 2099zł**

ZMYWARKA DO ZABUDOWY  
Klasa energetyczna E, Liczba kompletów 15, Zużycie wody na cykl 9.5 l, Liczba programów 8, Poziom hałasu 46 dB(A), Silnik inwerterowy, Panel sterowania Direct Access, AqualIntense, Trzeci kosz, TrayWash - uchwyty do mycia blach, HygieneIntense, LedSpot™, System WaterStop



**!**  
NOWOŚĆ

**BDIN38644D 3019zł**

ZMYWARKA DO ZABUDOWY  
Klasa energetyczna C, Liczba kompletów 16, Zużycie wody na cykl 9.5 l, Liczba programów 8, Poziom hałasu 42 dB(A), Silnik inwerterowy, Panel sterowania Direct Access, CornerIntense, DeepWash, Technologia SelfDry - automatyczne otwieranie drzwi, Trzeci kosz, TrayWash - uchwyty do mycia blach, HygieneIntense, Oświetlenie Wnętrza, LedSpot™, System WaterStop



**NOWY  
MODEL**

**DIS35020 1499zł**

ZMYWARKA DO ZABUDOWY 45 cm  
klasa energetyczna E, Liczba kompletów 10, Zużycie wody na cykl 11,9l, Liczba programów 5, Poziom hałasu 49 dB(A), Panel sterowania Direct Access, Półowa załadunku, System WaterSafe



**NOWY  
MODEL**

**BDIS38120Q 2019zł**

ZMYWARKA DO ZABUDOWY 45 cm  
Klasa energetyczna E, Liczba kompletów 11, Zużycie wody na cykl 8.7 l, Liczba programów 8, Poziom hałasu 46 dB(A), Silnik inwerterowy, Panel sterowania Direct Access, AqualIntense, Trzeci kosz, HygieneIntense, LedSpot, System WaterStop



**NOWY  
MODEL**

**BDIS36020 1729zł**

ZMYWARKA DO ZABUDOWY SlideFit 45 cm  
Klasa energetyczna E, Liczba kompletów 10, Zużycie wody na cykl 9.5 l, Liczba programów 6, Poziom hałasu 47 dB(A), Silnik inwerterowy, Panel sterowania Direct Access, HygieneIntense, LedSpot, System WaterStop



**HITV8736B0HT 3049zł**

PRALKO-SUSZARKA DO ZABUDOWY  
Klasa energetyczna D, Szerokość 60 cm, Pojemność suszarki 5 kg, Pojemność prania 8 kg, Maksymalna prędkość wirowania 1400 obr/min, 73 dBA, Wyświetlacz elektroniczny



**WITV8712X0W 2299zł**

PRALKA DO ZABUDOWY  
Klasa energetyczna C, Szerokość 60 cm, pojemność 8 kg, Maksymalna prędkość wirowania 1400 obr./min, Regulacja prędkości wirowania, System kontroli zużycia wody, Elektroniczny system wyważenia wsadu, AquaFusion, Pranie wstępne, Pranie ekspresowe, Dodatkowe płukanie, SteamCure, poziom hałasu wirowania - 67 dB Program BabyProtect



**!**  
NOWOŚĆ

**DIH7452TA 3319zł**

SUSZARKA DO ZABUDOWY  
7 kg, klasa energetyczna A++, 15 programów, poziom hałasu suszenia - 65 dB, BabyProtect+, EcoGentle, opóźnienie startu do 24 h, oświetlenie bębna, wskaźnik wymiany filtra, wskaźnik pełnego zbiornika na wodę, blokada przed dziećmi, głębokość całkowita 50,8 cm, szerokość 59,7 cm, wysokość 84,6 cm

ZOBACZ  
AKTUALNE  
CENY




**NOWY MODEL**
**BMCB25433X 1779zł**
**BMCB25433BG 1849zł**

KUCHENKA MIKROFALOWA z termoobiegiem  
Sterowanie dotykowe + pokrętko, programy Auto, moc mikrofal 900 W, moc grilla 1000 W, 5 programów, Timer cyfrowy, Automatyczne gotowanie, Rozmrażanie, Termoobieg, Moc konwekcyjna: 1350 W, Sterowanie sensorowe z pokrętkiem, Rozmiar talerza: 31,5 cm, Wymiary: 38,8 × 59,5 × 47 cm, Kolor: czarny, czarny/inox


**NOWY MODEL**
**BMGB25333BG 1749zł**

KUCHENKA MIKROFALOWA  
Sterowanie dotykowe + pokrętko, programy Auto, moc mikrofal 900 W, moc grilla 1000 W, 5 programów, timer cyfrowy Rozmrażanie, Rozmiar talerza: 31,5cm, Wymiary: 38,8×59,×39,2cm, Kolor: czarny


**NOWY MODEL**
**MOB20231BG 1049zł**

KUCHENKA MIKROFALOWA  
Sterowanie dotykowe, moc mikrofal 800 W, 5 programów, timer cyfrowy, rozmrażanie, Rozmiar talerza: 24,5cm, Wymiary: 38,2×59,4×34,3cm, Kolor: czarny/ inox


**HCA62540B 1049zł**

OKAP ZINTEGROWANY 60 cm  
sterowanie przyciskami, wydajność 415 m<sup>3</sup>/h, klasa energetyczna C, 3 stopnie mocy wentylatora, Metalowy filtr kasetowy  
[Do wyczerpania zapasu.](#)


**HCA62320B 769zł**

OKAP SKOŚNY 60 cm  
sterowanie przyciskami, 3 prędkości, wydajność: 305 m<sup>3</sup>/h, oświetlenie LED 2x3W, włącznik i wyłącznik oświetlenia, filtr aluminiowy, klasa energetyczna D, kolor maskownicy: Czarny


**HCA63640B 999zł**

OKAP SKOŚNY 60 cm  
sterowanie dotykowe, wydajność 632 m<sup>3</sup>/h, 3 stopnie mocy wentylatora, LED 2x3W, filtr przeciwłuszczowy aluminiowy, autowylaczenie, kl. energ. A, czarne szkło + inox


**HNU61422B 669zł**

OKAP ZINTEGROWANY 60 CM  
sterowanie mechaniczne, wydajność 415 m<sup>3</sup>/h, 3 stopnie mocy wentylatora, LED 2x3W, filtr przeciwłuszczowy aluminiowy, klasa energetyczna D, Czarny


**HNT62210B 599zł**

OKAP TELESKOPOWY 60 CM,  
sterowanie przełącznikiem, 3 stopnie pracy wentylatora, Klasa: D, wydajność: 253 m<sup>3</sup>/h, oświetlenie LED 2x3W, filtr przeciwłuszczowy, 59 dB, wymiary: 17,5x60x31,4-43,3 cm, kolor: Czarne szkło


**HNT61110X 429zł**

OKAP TELESKOPOWY 60 CM  
sterowanie mechaniczne, wydajność 291 m<sup>3</sup>/h, 3 stopnie mocy wentylatora, 2x3W LED, filtr przeciwłuszczowy aluminiowy, klasa energetyczna D, Inox


**ZOBACZ  
AKTUALNE  
CENY**

**HNU51311SH 469zł**

OKAP ZINTEGROWANY 50 CM  
sterowanie przyciskami, wydajność 415 m<sup>3</sup>/h, klasa energetyczna C, 3 stopnie mocy wentylatora, Metalowy filtr kasetowy


**HCA62541B 1249zł**

OKAP SKOŚNY 60 CM  
sterowanie dotykowe, wydajność 525 m<sup>3</sup>/h, 4 stopnie mocy wentylatora, LED 2x1.2W, filtr przeciwłuszczowy aluminiowy, autowylaczenie, kl. energ. B, czarny

PROMOCJA

**3 +1 - 50%**

Kup 4 produkty marki Beko z różnych grup produktowych pokazanych w katalogu (w tym piekarnik i zmywarka), a za najtańszy z nich zapłacisz nawet 50% mniej!\*

PROMOCJA

Kup zestaw produktów do zabudowy Beko o wartości nie mniejszej niż:

**8000 zł**

a otrzymasz odkurzacz VRT94929VV lub automatyczny ekspres do kawy CEG5311X za 199 zł.\*



VRT 94929 VV: Odkurzacz pionowy PowerClean (28.8 V)

CEG5311X: Ekspres automatyczny (19 Bar)

Dodatkowe warunki promocji:

- \* promocja obowiązuje do wyczerpania zapasów i dotyczy wyłącznie urządzeń z katalogu,
- \* promocje nie łączą się
- \* maksymalna kwota rabatu przy promocji produkt za 50% ceny wynosi 700 zł
- \* promocja obowiązuje na sprzęty do zabudowy.



### 5 Lat Ochrony Serwisowej na BEKO przy zakupie z meblami kuchennymi

Produkty marki BEKO objęte są dwuletnią gwarancją producenta tj. BEKO S.A. Dodatkowo Klient może skorzystać z promocji „5 Lat Ochrony Serwisowej na BEKO przy zakupie z meblami kuchennymi”. Organizatorem tej promocji jest Beko S.A. z siedzibą w Warszawie, przy ul. Puławskiej 366, KRS: 0000078147. Promocją objęte są produkty oznaczone w katalogu symbolem „5 lat ochrony serwisowej producenta”, zakupione w okresie od dnia 1.03.2022 do 30.06.2022r. W ramach promocji produkt objęty jest dwuletnią gwarancją oraz dodatkową trzyletnią ochroną serwisową rozpoczynającą się po upływie okresu gwarancji. Warunkiem skorzystania z promocji jest zakup urządzenia marki Beko do zabudowy objętego promocją wraz z meblami kuchennymi. Udział w promocji wymaga rejestracji zakupionego urządzenia na stronie [https://rejestracjaprojektu.pl/beko/registration\\_free.php](https://rejestracjaprojektu.pl/beko/registration_free.php) w terminie 14 dni od daty zakupu, tj. daty wydania towaru z magazynu. Szczegóły gwarancji zawarte są w karcie gwarancyjnej dołączonej do produktu lub na <https://www.beko.com/pl-pl/Pomoc-techniczna/gwarancja>. Regulamin promocji „5 lat ochrony serwisowej”, oraz wykaz towarów objętych promocją dostępny jest na <https://rejestracjaprojektu.pl/beko/conditions.php>.



VR-FB373-2E10R

5999zł



VR-FB373-2E1BU

5999zł



VR-FB373-2E1RD

5999zł



VR-FB373-2E1BR

5999zł



VR-FB373-2E1BG

5999zł



VR-FB373-2E1BM

5999zł

CHŁODZIARKO-ZAMRAŻARKA

Klasa energetyczna A++, Szerokość 605 mm, Oświetlenie LED, Wysokość 1901 mm, Głębokość 681 mm, Klasa klimatyczna T/SN, Klasa zamrażarki \*\*\*\*, Pojemność całkowita brutto 341 l, Pojemność całkowita netto 324 l, Pojemność chłodziarki netto 230 l, Pojemność zamrażarki netto 94 l, Zdolność zamrażania 5 kg/24h, Roczny pobór energii 263 kWh, Poziom hałas 42 dB

Funkcjonalność/Wyposażenie: NoFrost Multi, Filtr Maxi Fresh, Ion Tech, Sterowanie elektroniczne (tryb Super Cool, ekonomiczny), Alarm otwartych drzwi, Półka na wino, Pojemnik na jajka, Szklana, składana półka teleskopowa - vShelf, Komora 0°C, Szufłada z regulacją wilgotności, 3 półki na drzwiach, Półka zamrażarki z klapą, Szufłada zamrażarki, rozmiar XL, Szufłada zamrażarki, rozmiar L, 2 foremki na lód, Oświetlenie LED



VE-90RSABG

2499zł

VE-90RSABR

2499zł

OKAP KUCHENNY NAŚCIENNY

3 prędkości + bieg intensywny, max. wydajność 745 m<sup>3</sup>/h, min. głośność 46 dB, silnik bezszotkowy, chromowany uchwyt, oświetlenie LED, klasa efektywności oświetlenia A, klasa efektywności filtrowania tłuszczu D



ZOBACZ  
AKTUALNE  
CENY



VC-993wnPBR

5999zł



VC-993wnPBG

5999zł



KUCHNIA GAZOWO-ELEKTRYCZNA

9 programów pieczenia, w tym termoobiegi, zegar z programatorem (LED), zapalarka w pokrętlech, 5 palników w tym typu WOK, 105 litrów pojemności, zabezpieczenie przeciwprzylewowe gazu, otwierana klapka pod drzwiami, łatwo demontowalna wewnętrzna szyba, metalowe drabinki z 1 poziomem prowadnic teleskopowych, chromowane pokręta oraz uchwyt drzwi, panele katalityczne po bokach i z tyłu, żeliwne nakładki palników, ruszta, adapter do WOKa oraz do kawiarki



**VR-FB492-2H0P**

**4799<sup>zł</sup>**

**CHŁODZIARKO-ZAMRAŻARKA**

Kolor Czarny, Klasa energetyczna E, Szerokość 700 mm, Oświetlenie LED, Wysokość 1920 mm, Głębokość 712 mm, Pojemność całkowita netto 481 l, Pojemność chłodziarki netto 344 l, Pojemność zamrażarki netto 137 l, Zdolność zamrażania netto 9 kg/24h, Roczny pobór energii 287 kWh, Poziom hałasu 41 dB



**VR-FB492-2H0B**

**5499<sup>zł</sup>**

**CHŁODZIARKO-ZAMRAŻARKA**

Kolor Czarne szkło, Klasa energetyczna E, Szerokość 700 mm, Oświetlenie LED, Wysokość 1920 mm, Głębokość 722 mm, Pojemność całkowita netto 481 l, Pojemność chłodziarki netto 344 l, Pojemność zamrażarki netto 137 l, Zdolność zamrażania 9 kg/24h, Roczny pobór energii 287 kWh, Poziom hałasu 41 dB



**VR-FB492-2H0I**

**4799<sup>zł</sup>**

**CHŁODZIARKO-ZAMRAŻARKA**

Kolor Inox, Klasa energetyczna E, Szerokość 700 mm, Oświetlenie LED, Wysokość 1920 mm, Głębokość 712 mm, Pojemność całkowita netto 481 l, Pojemność chłodziarki netto 344 l, Pojemność zamrażarki netto 137 l, Zdolność zamrażania 9 kg/24h, Roczny pobór energii 287 kWh, Poziom hałasu 41 dB



**VR-FB383-2H0P**

**4299<sup>zł</sup>**

**CHŁODZIARKO-ZAMRAŻARKA**

Kolor Czarny, Klasa energetyczna E, Szerokość 595 mm, Oświetlenie LED, Wysokość 2010 mm, Głębokość 650 mm, Pojemność całkowita netto 367 l, Pojemność chłodziarki netto 266 l, Pojemność zamrażarki netto 101 l, Zdolność zamrażania 8 kg/24h, Roczny pobór energii 250 kWh, Poziom hałasu 41 dB



**VR-FB383-2H0I**

**4299<sup>zł</sup>**

**CHŁODZIARKO-ZAMRAŻARKA**

Kolor Inox, Klasa energetyczna E, Szerokość 595 mm, Oświetlenie LED, Wysokość 2010 mm, Głębokość 650 mm, Pojemność całkowita netto 367 l, Pojemność chłodziarki netto 266 l, Pojemność zamrażarki netto 101 l, Zdolność zamrażania 8 kg/24h, Roczny pobór energii 250 kWh, Poziom hałasu 41 dB



**VR-FB383-2H0B**

**4799<sup>zł</sup>**

**CHŁODZIARKO-ZAMRAŻARKA**

Kolor Czarne szkło, Klasa energetyczna E, Szerokość 595 mm, Oświetlenie LED, Wysokość 2010 mm, Głębokość 660 mm, Pojemność całkowita netto 367 l, Pojemność chłodziarki netto 266 l, Zdolność zamrażania 8 kg/24h, Roczny pobór energii 250 kWh, Poziom hałasu 41 dB



**VR-FB373-2H0I**

**3899<sup>zł</sup>**

**CHŁODZIARKO-ZAMRAŻARKA**

Kolor Inox, Klasa energetyczna E, Szerokość 595 mm, Oświetlenie LED, Wysokość 1860 mm, Głębokość 650 mm, Pojemność całkowita netto 331 l, Pojemność chłodziarki netto 230 l, Pojemność zamrażarki netto 101 l, Zdolność zamrażania 8 kg/24h, Roczny pobór energii 250 kWh, Poziom hałasu 41 dB



**VR-FB373-2H0P**

**3899<sup>zł</sup>**

**CHŁODZIARKO-ZAMRAŻARKA**

Kolor Czarny, Klasa energetyczna E, Szerokość 595 mm, Oświetlenie LED, Wysokość 1860 mm, Głębokość 650 mm, Pojemność całkowita netto 331 l, Pojemność chłodziarki netto 230 l, Pojemność zamrażarki netto 101 l, Zdolność zamrażania 8 kg/24h, Roczny pobór energii 250 kWh, Poziom hałasu 41 dB



**ZOBACZ  
AKTUALNE  
CENY**





**SJPX830ABE**

**11999zł**

**5-DRZWIOWA CHŁODZIARKA**

Kolor beżowy, Całkowita pojemność netto: 665 litrów, Pojemność chłodziarki: 433 litry, Pojemność zamrażarki: 184 litry, Pojemność netto komory Flexi Room (komora o zmiennej temperaturze): 48 litrów, Klasa klimatyczna: T (+16°C - +43°C), Poziom hałas: tylko 36 dB(A); Klasa energetyczna A++ / F, Innowacyjne technologie użyte w chłodziarce Sharp: Technologia chłodzenia ActiFresh HYBRID Cooling, Technologia Plasmacluster, Technologia inwertera J-Tech, Pochłaniacz zapachów AG+ Nano typu Honeycomb, Kostkarka do lodu, System Auto Ice Making, Pojemnik na lód, Miętko zamykające się drzwi, Komora Flexi Room (komora o zmiennej temperaturze), System No Frost w zamrażarce, Elektroniczny panel sterowania i wyświetlacz, Konstrukcja bez środkowego podziału komory, Pojemnik na owoce i warzywa, Zróżnicowana przestrzeń zamrażarki, Wskaźnik miejsca o najniższej temperaturze (znak OK), Oświetlenie LED, Magnetyczne uszczelki na drzwiach zapewniające wysoką szczelność komór



**SJPX830ASL**

**11999zł**

**5-DRZWIOWA CHŁODZIARKA**

Kolor srebrny (metaliczny), Całkowita pojemność netto: 665 litrów, Pojemność chłodziarki: 433 litry, Pojemność zamrażarki: 184 litry, Pojemność netto komory Flexi Room (komora o zmiennej temperaturze): 48 litrów, Klasa klimatyczna: T (+16°C - +43°C), Poziom hałas: tylko 36 dB(A); Klasa energetyczna A++ / F, Innowacyjne technologie użyte w chłodziarce Sharp: Technologia chłodzenia ActiFresh HYBRID Cooling, Technologia Plasmacluster, Technologia inwertera J-Tech, Pochłaniacz zapachów AG+ Nano typu Honeycomb, Kostkarka do lodu, System Auto Ice Making, Pojemnik na lód, Miętko zamykające się drzwi, Komora Flexi Room (komora o zmiennej temperaturze), System No Frost w zamrażarce, Elektroniczny panel sterowania i wyświetlacz, Konstrukcja bez środkowego podziału komory, Pojemnik na owoce i warzywa, Zróżnicowana przestrzeń zamrażarki, Wskaźnik miejsca o najniższej temperaturze (znak OK), Oświetlenie LED, Magnetyczne uszczelki na drzwiach zapewniające wysoką szczelność komór



**SJBA31IEBGEEU**

**2699zł**

**CHŁODZIARKO-ZAMRAŻARKA Z DOLNYM ZAMRAŻALNIKIEM**

Kolor: Czarny, Front drzwi ze szkła hartowanego, Klasa energetyczna: A++; Całkowita pojemność netto: 324 litry, Pojemność chłodziarki: 230 litrów, Pojemność zamrażarki: 94 litry, Klasa klimatyczna: GT/ SN (10°C - 43°C), Poziom hałas: 42 dB(A), Wbudowany w drzwi dotykowy, Elektroniczny panel sterowania z wyświetlaczem, Możliwość zmiany strony otwierania drzwi; DualControl, Wskaźnik prawidłowej temperatury (OK), Tryb pracy ekonomicznej, Tryb wakacyjny, Zabezpieczenie przed dziećmi, Możliwość wyłączenia wyświetlacza, Blokada rodzicielska, Alarm otwartych drzwi, Tryb DEMO / Wygaszacz ekranu, Zmiana ustawienia temperatury chłodziarki w zakresie 2°C do +8°C, Zmiana ustawienia temperatury zamrażarki w zakresie -16°C do -24°C  
Wymiary lodówki bez uchwytu (szer. x wys. x głęb.): 59,5 x 186,0 x 65,0 [cm]



**SJWX830ABK**

**16999zł**

**5-DRZWIOWA CHŁODZIARKA**

Czarne drzwi z hartowanego szkła o lustrzanym połysku, Całkowita pojemność netto: 650 litrów, Pojemność chłodziarki: 423 litry, Pojemność zamrażarki: 179 litrów, Pojemność netto komory Flexi Room (komora o zmiennej temperaturze): 48 litrów, Klasa klimatyczna: T (+16°C - +43°C), Poziom hałas: tylko 39 dB(A); Klasa energetyczna A+, Innowacyjne technologie użyte w chłodziarce Sharp: Technologia chłodzenia ActiFresh HYBRID Cooling, Technologia Plasmacluster, Technologia inwertera J-Tech, Ukryty elegancki dozownik wody (obrót o 800), Czujnik ruchu, Pochłaniacz zapachów AG+ Nano typu Honeycomb, Miętko zamykające się drzwi, Komora Flexi Room (komora o zmiennej temperaturze), System No Frost w zamrażarce, Kostkarka do lodu Auto Crystal Clear Ice Cube Maker, 9-funkcyjna uniwersalna półka, Elektroniczny panel sterowania i wyświetlacz na drzwiach, Konstrukcja bez środkowego podziału komory, Pojemnik na owoce i warzywa, Zróżnicowana przestrzeń zamrażarki, Wskaźnik miejsca o najniższej temperaturze (znak OK), Oświetlenie LED, Magnetyczne uszczelki na drzwiach zapewniające wysoką szczelność komór



**ZOBACZ  
AKTUALNE  
CENY**




Japońska technologia od ponad 100 lat!



**R-X670GE (X) 26999zł**  
**R-X670GE (XE) 25999zł**

2 DRZWIOWA CHŁODZIARKO-ZAMRAŻARKA SIDE BY SIDE + 4 SZUFLADY  
 Szuflada próżniowa, szuflada Aero-care, automatycznie otwierane drzwi i szuflady, funkcja szybkiego zamrażania z zachowaniem wartości smakowych Delicious Freezing, Eco Intelligent Control, technologia Hitachi z efektywnym wykorzystaniem szronu do chłodzenia, Triple Power Filter, panel z izolacją próżniową VIP, Quick Cooling, automatyczna kostkarka, Quick Freezing, sprężarka inwerterowa, sterowanie dotykowe, poj. chłodziarki 479l, poj. zamrażarki 191l, 3 szuflady zamrażarki w 1 na kostki lodu i 1 trójpoziomowa, oświetlenie LED, wymiary: WxSxG 184x83x73 [cm], kolor: szklany front: X – lustro, XK – czarne lustro



**R-M700VAGRU9X-2 (DIA/GBZ/MIR) 19999zł**

3 DRZWIOWA CHŁODZIARKO-ZAMRAŻARKA SIDE BY SIDE  
 Szuflada próżniowa, oddzielna komora na warzywa i owoce, automatycznie otwierane drzwi (2), Dual Fan Cooling, Dual Sensing Control z Eco Thermo Sensor, Triple Power Filter, panel z izolacją próżniową VIP, Eco Monitoring Sensor, Quick Cooling, 3 szuflady Super Moisture, dozownik zimnej wody, kostek lodu, lodu kruszonego, Quick Freezing, sprężarka inwerterowa, sterowanie dotykowe, poj. chłodziarki 362l, poj. zamrażarki 207l, 3 półki w chłodziarce, 3 szuflady w zamrażarce, oświetlenie LED, wymiary: WxSxG 179,5x92x72 [cm], kolor: szklany front: GBZ (efekt 3D) – polygon / DIA – dekor DIAMOND, MIR – czarne lustro



**R-SX700GPRU0 (GBK) 12999zł**

2 DRZWIOWA CHŁODZIARKO-ZAMRAŻARKA SIDE BY SIDE  
 Dual Fan Cooling, Dual Sensing Control z Eco Thermo Sensor, Triple Power Filter, Quick Cooling, 2 szuflady Super Moisture, dozownik zimnej wody, kostek lodu, lodu kruszonego, Quick Freezing, sprężarka inwerterowa, sterowanie dotykowe, poj. chłodziarki 366l, poj. zamrażarki 207l, 4 półki w chłodziarce, 3 szuflady w zamrażarce, oświetlenie LED, wymiary: WxSxG 179,5x92x72 [cm], kolor: szklany front: GBK – czarny



**R-WB640VRU0X (MGW) 15999zł**

4 DRZWIOWA CHŁODZIARKO-ZAMRAŻARKA FRENCH DOOR  
 Komora uniwersalna chłodziarka lub zamrażarka, szuflada próżniowa, automatycznie otwierane drzwi (4), podświetlany, ukryty uchwyt drzwi, Dual Fan Cooling, Dual Sensing Control z Eco Thermo Sensor, Triple Power Filter, Quick Cooling, 2 szuflady Super Moisture, wysuwana półka Slide Shelf, automatyczna kostkarka (bez dozownika), Quick Freezing, sprężarka inwerterowa, sterowanie dotykowe, poj. chłodziarki 372l, poj. zamrażarki 191l, 3 półki w chłodziarce, 2 szuflady w zamrażarce, oświetlenie LED, wymiary: WxSxG 184x90x72 [cm], kolor: szklany front: MGW – biały matowy



**R-WB640VRU0 (GMG) 12999zł**  
**R-WB640VRU0 (GBK) 12999zł**

4 DRZWIOWA CHŁODZIARKO-ZAMRAŻARKA FRENCH DOOR  
 Komora uniwersalna chłodziarka lub zamrażarka, szuflada próżniowa, Dual Fan Cooling, Dual Sensing Control z Eco Thermo Sensor, Triple Power Filter, Quick Cooling, 2 szuflady Super Moisture, wysuwana półka Slide Shelf, automatyczna kostkarka (bez dozownika), Quick Freezing, sprężarka inwerterowa, sterowanie dotykowe, poj. chłodziarki 372l, poj. zamrażarki 191l, 3 półki w chłodziarce, 2 szuflady w zamrażarce, oświetlenie LED, wymiary: WxSxG 184x90x72 [cm], kolor: szklany front: GMG – mauve grey, GBK – czarny



ZOBACZ  
AKTUALNE  
CENY







**GALILEO SMART BK 60**

**7699zł**

**OKAP**

8 poziomów prędkości + INT. + BOOST, wydajność Min./Max./INT.: 230/500/630 m<sup>3</sup>/h, głośność Min./Max.: 49/65 dB(A), wykończenie: czarne szkło/ żeliwna kratka (BK)



**PŁYTA INDUKCYJNA**

sterowanie sensorowe • timer 1-59 min, zabezpieczenie przed przegrzaniem, czujnik wykrywania naczyń, automatyczne wyłączenie, wskaźnik ciepła resztkowego, wodoodporny silnik bezszczotkowy, wymiary: 60 x 52 cm, wykończenie: czarne szkło (BK)

**PODGRZEWANA SZYBA**



**GLAM LIGHT ZERO DRIP PLUS S / DB / BK MATT 80**

**5739zł**

**OKAP PRZYŚCIENNY**

**ZERO DRIP PLUS** – wyjątkowy komfort bez kondensacji pary dzięki podgrzewanej szybie okapu

Szerokość 80 cm, 3 poziomy prędkości + INT, wydajność Min./Max./INT.: 300/560/690 m<sup>3</sup>/h, sterowanie sensorowe, głośność Min./Max. 53/67 dB(A), oświetlenie LED, wykończenie: Szkło matowe: Sand (S M), Dusty Blue (DB M), Black (BK)

**Technologia K-LINK - DIALOG PŁYTY Z OKAPEM**

Dzięki połączeniu radiowemu między okapem i płytą indukcyjną Faber, moc ssania jest dostosowywana automatycznie do wybranego poziomu gotowania.



**V-AIR FLAT KL 80**

**5559zł**

**OKAP PRZYŚCIENNY**

Monitorowanie jakości powietrza i sterowanie okapem dzięki technologii Faber Cloud i aplikacji Faber, Technologia K-Link z funkcją automatycznej komunikacji między okapem i płytą, jakość powietrza kontrolowana dzięki automatycznej funkcji Air Quality Sensor, cichy i wydajny dyfuzor Nautilus, szerokość 80 [cm], 3 poziomy prędkości + INT, wydajność Min./Max./INT.: 310/580/720 m<sup>3</sup>/h, sterowanie sensorowe, głośność: Min./Max.: 52/62 dB(A), możliwość zdalnego sterowania pilotem, oświetlenie LED, wykończenie: czarne i jasnobrązowe szkło



**CYLINDRA PLUS BK MATT / CYLINDRA GLOSS PLUS WH 37 3699zł**


**CYLINDRA ISOLA GLOSS PLUS WH / PLUS BK MATT 37 4829zł**

**OKAP PRZYŚCIENNY**

Szerokość 37 [cm], 3 poziomy prędkości + INT, oświetlenie micro LED, możliwość zdalnego sterowania pilotem, technologia zasysania obwodowego, filtr aluminiowy do mycia w zmywarce, wykończenie: czarne matowe (BK MATT)/ białe błyszczące (GLOSS)  
CYLINDRA: wydajność Min./Max./INT.: 280/580/680 m<sup>3</sup>/h, głośność Min./Max.: 56/71 dB(A)  
CYLINDRA ISOLA: wydajność Min./Max./INT.: 280/580/680 m<sup>3</sup>/h, głośność Min./Max.: 56/71 dB(A)



**ZOBACZ  
AKTUALNE  
CENY**



**SOFT EDGE WHITE KOS / GREY LONDRA / BLACK INGO 80**

**4599zł**

**OKAP PRZYŚCIENNY**

Soft Touch - miękka i gładka w dotyku, antyśladowa, matowa powierzchnia dzięki zastosowaniu materiału o wyjątkowych właściwościach FENIX<sup>®</sup>, szerokość 80 [cm], 3 poziomy prędkości + INT, wydajność Min./Max./INT.: 310/580/720 m<sup>3</sup>/h, sterowanie sensorowe, głośność Min./Max.: 52/62 dB(A), możliwość zdalnego sterowania pilotem, oświetlenie LED, wykończenie: FENIX NTM Grigio Londra, FENIX NTM Bianco Kos, FENIX NTM Nero Ingo



**VRT BK 60 2LS**

**1159zł**

**VRT BK 90 2LS**

**1269zł**

**OKAP PRZYŚCIENNY**

Szerokość 60/90 [cm], 3 poziomy prędkości, wydajność Min/Max: 420/580 m<sup>3</sup>/h, sterowanie sensorowe, głośność Min/Max: 61/67 dB(A), oświetlenie 2xLED, filtr aluminiowy do mycia w zmywarce, funkcja opóźnienia wyłączenia, wykończenie: czarne szkło (BK)



- STILO COMFORT BK MATT 60** 1899zł
- STILO COMFORT BK MATT 90** 1999zł
- STILO COMFORT WH MATT 60** 1899zł
- STILO COMFORT WH MATT 90** 1999zł

**OKAP PRZYŚCIENNY**

Szerokość 60/90 [cm], 3 poziomy prędkości + INT, wydajność Min./Max. /INT: 310/610/690 m³/h, sterowanie elektroniczne, głośność Min./Max.: 54/69 dB(A), oświetlenie 2 x LED, filtr aluminiowy do mycia w zmywarce, wykończenie: czarne matowe (BK MATT) / białe matowe (WH MATT)



- BEAT DB / WH / BK / DG MATT 45** 2899zł

**OKAP PODWIESZANY**

Szerokość 45 [cm], 3 poziomy prędkości + INT, sterowanie elektroniczne, wydajność Min./Max./INT: 320/600/720 m³/h, głośność Min./Max.: 54/68 dB(A), oświetlenie 2 x LED, model dostępny w wersji pochłaniacz, filtr węglowy w zestawie z okapem, filtr aluminiowy do mycia w zmywarce, wykończenie: białe (WH MATT), czarne (BK MATT), ciemnoszare (DG MATT), dusty blue (DB MATT)



- T-SHELF BK MATT 180** 11119zł
- T-SHELF TITANIUM MATT 180** 11119zł

**OKAP WYSPOWY**

Elegancki, industrialny styl dzięki konstrukcji kratowej i półkom z dymionego szkła, podwójne oświetlenie LED z funkcją przyciemniania, wyjątkowa wydajność, niższe zużycie energii, efektywność, cisza i skuteczność dzięki zastosowaniu dyfuzora EVO, szerokość 180 [cm], 3 poziomy prędkości + INT, wydajność Min./Max./INT: 300/610/700 m³/h, sterowanie pokrętkiem obrotowym, głośność Min./Max.: 54/68 dB(A), regulacja wysokości okapu w zakresie od 80 do 110 cm, oświetlenie 2 x LED, wykończenie: czarne matowe (BK MATT), titanium matowe (TITANIUM MATT)



- INKA PLUS HCS BK 52** 999zł
- INKA PLUS HCS BK 70** 1059zł

**OKAP DO ZABUDOWY**

Szerokość 60/90 [cm], 3 poziomy prędkości, wydajność Min./Max.: 260/580 m³/h, sterowanie elektromechaniczne (pokrętkiem), głośność Min./Max.: 56/70 dB(A), oświetlenie 2xLED, filtr aluminiowy do mycia w zmywarce, wykończenie: czarne (BK)



- IN-NOVA ZERO DRIP 90** 4559zł
- IN-NOVA ZERO DRIP 60** 4329zł
- IN-NOVA ZERO DRIP 120** 5149zł

**OKAP DO ZABUDOWY**

ZERO DRIP – skuteczne zapobieganie kapaniu skroplonej pary dzięki wyjątkowym rozwiązaniom (specjalna taca)  
Szerokość 60/90/120 cm, Pochylone filtry ułatwiające spływanie kropeł do tacy 2/70 cm, Sygnalizacja zanieczyszczonego filtra, 3 poziomy prędkości + INT, wydajność Min./Max./INT: 310/580/690 m³/h, sterowanie sensorowe, głośność Min./Max.: 52/67 dB(A), możliwość zdalnego sterowania pilotem, oświetlenie 2 x LED, wykończenie: stal nierdzewna/ biała szklana osłona



- IN-LIGHT WH/BK MATT KL 52** 3829zł
- IN-LIGHT BK MATT KL 70** 4049zł
- IN-LIGHT WH MATT KL 70** 4049zł
- IN-LIGHT X KL 52** 3599zł
- IN-LIGHT X KL 70** 3799zł

**OKAP DO ZABUDOWY**

Technologia K-LINK z funkcją automatycznej komunikacji między okapem i płytą  
Szerokość 52/70 cm, 3 poziomy prędkości + INT • wydajność Min./Max. /INT: 260/525/635 m³/h, sterowanie elektroniczne LED, głośność Min./Max.: 56/70 dB(A), oświetlenie LED (obwodowe), filtr aluminiowy do mycia w zmywarce, pilot zdalnego sterowania, wykończenie: czarne matowe (BK MATT) / białe matowe (WH MATT) / stal nierdzewna (X)



ZOBACZ  
AKTUALNE  
CENY





METROPOLIS WERSJA 120 cm **5999zł**  
METROPOLIS WERSJA 150 cm **6499zł**  
METROPOLIS WERSJA 180 cm **7399zł**

**METROPOLIS BLACK/WHITE**

OKAP WYSPOWY  
szerokość 120/150 lub 180 cm, klasa energetyczna A, cicha praca 35-67 dB, wysoka wydajność aż do 800 m³/h, wielofunkcyjne sterowanie elektroniczne, timer, wariant z kominem po prawej bądź lewej stronie, dostępne kolory: BLACK MATT, WHITE, INOX



CENTROPOLIS BLACK 120 cm **6199zł**  
CENTROPOLIS BLACK 150 cm **6699zł**  
CENTROPOLIS BLACK 180 cm **7699zł**

**CENTROPOLIS BLACK/WHITE**

OKAP WYSPOWY  
szerokość 120/150 lub 180 cm, klasa energetyczna A, cicha praca 35-67 dB, wysoka wydajność aż do 800 m³/h, wielofunkcyjne sterowanie elektroniczne, timer, wariant z kominem po prawej bądź lewej stronie, dostępne kolory: BLACK MATT, WHITE, INOX



**TUBO BLACK MATT** **2849zł**

**CYLINDRO BLACK MATT** **2149zł**

OKAP WYSPOWY  
klasa energetyczna A, Cicha praca 42-69 dB, wysoka wydajność aż do 850 m³/h, czterostopniowa regulacja pracy turbiny, łatwy w montażu filtr węglowy, timer, sterowanie dotykowe, pilot w zestawie

**CYLINDRO ECO BLACK MATT** **1549zł**

OKAP WYSPOWY  
klasa energetyczna D, średnica 40 cm, wydajność 500 m³/h, cicha praca 56,7-63,6 dB



SENTO ISLAND 60 cm **2549zł** DECOR ISLAND 60 cm **3399zł**  
SENTO ISLAND 90 cm **2649zł** DECOR ISLAND 90 cm **3599zł**

**SENTO ISLAND**

**DECOR ISLAND**

OKAP WYSPOWY  
szerokość 60 lub 90 cm, klasa energetyczna A, Cicha praca 42-69 dB, wysoka wydajność aż do 850 m³/h, czterostopniowa regulacja pracy turbiny, łatwy w montażu filtr węglowy, timer, sterowanie dotykowe, pilot w zestawie, dostępne kolory: BLACK MATT LUB WHITE



**ZOBACZ  
AKTUALNE  
CENY**



GRAND SUPER SLIM WHITE/ BLACK 96 cm **4199zł**  
GRAND SUPER SLIM WHITE/BLACK 120 cm **4399zł**  
GRAND WHITE/BLACK 96/120 cm **4199zł**  
GRAND WHITE/BLACK Z TURBINĄ ZEWNĘTRZNĄ 96/120 cm **4399zł**

**GRAND SUPER SLIM / ASTOR SUPER SLIM**

OKAP SUFITOWY  
NAJCIENSZE OKAPY na rynku!!! dostępne w rozmiarze 96 oraz 120, klasa energetyczna A, ciche okapy 42-69 dB, moc turbiny max 900m³, pilot w zestawie, timer, dostępne kolory WHITE/BLACK



### CYLINDRO OR BLACK MATT / WHITE/INOX 1999zł

OKAP KOMINOWY  
klasa energetyczna A, cicha praca 42-69 dB, wysoka wydajność do 850 m<sup>3</sup>/h, 4-stopniowa regulacja pracy turbiny, timer, sterowanie soft-touch, pilot w zestawie, dostępne kolory: BLACK MATT, WHITE, INOX

### CYLINDRO OR ECO WHITE/INOX/BLACK MATT 1499zł

OKAP KOMINOWY  
okap kominowy, klasa energetyczna D, cicha praca 56-63 dB, wydajność do 500 m<sup>3</sup>/h, 3-stopniowa regulacja pracy turbiny



### SENTO OR BLACK MATT 60/90 cm 1449zł/1599zł

### SENTO OR INOX/BLACK 60/90 cm 1249zł/1349zł

#### SENTO

OKAP KOMINOWY  
klasa energetyczna A, cicha praca 42-69 DB, wysoka wydajność do 850 m<sup>3</sup>/h, 4-stopniowa regulacja pracy turbiny, timer, sterowanie soft-touch, dostępne kolory: BLACK MATT, INOX/BLACK, INOX/WHITE



rozmiar 56,4 1599zł

rozmiar 86,4 1699zł

#### LANDO GLASS BLACK/WHITE



rozmiar 56,4 1899zł

rozmiar 86,4 1999zł

#### LANDO GLASS 2 STRIPS BLACK MATT

OKAP DO WBUDOWANIA  
klasa energetyczna A, ciche okapy 42-69 DB, moc turbiny max 850 m<sup>3</sup>/h, pilot w zestawie, timer, dostępne kolory WHITE/BLACK



#### ONYX BLACK/WHITE 1299zł



#### ARIS BLACK/ WHITE 1199zł

OKAP PODSZAFKOWY  
rozmiar 59, klasa energetyczna D, szkło hartowane, stal nierdzewna, cicha praca 56-64 DB, wydajna moc turbiny aż do 500 m<sup>3</sup>/h, dostępne kolory WHITE/BLACK

#### ONYX WHITE/ ARIS BLACK MATT



LANDO PLUS WHITE/BLACK 59,5 cm 599zł

LANDO PLUS WHITE/BLACK 86,4 cm 649zł

#### LANDO PLUS

OKAP KOMINOWY  
klasa energetyczna D, 3 poziomy regulacji, cicha praca 56-64 DB, wysoka wydajność aż do 500 m<sup>3</sup>/h, kilkukwarstwowy filtr aluminiowy



#### ARIS ECO 599zł

LANDO PLUS INOX 59,5 cm 649zł

LANDO PLUS INOX 86,4 cm 699zł



Micra 59,5 cm 1499zł

Micra 89,5 cm 1599zł

#### MICRA BLACK MATT, MICRA INOX-BLACK, MICRA INOX-WHITE, MICRA INOX

OKAP KOMINOWY  
klasa energetyczna A, ciche okapy 42-69 dB, wysoka wydajność aż do 850 m<sup>3</sup>/h, sterowanie elektroniczne typu SOFT-TOUCH, pilot w zestawie, timer

ZOBACZ  
AKTUALNE  
CENY





**LANE BL/A/52** ~~1599zł~~ **1299zł**

**LANE BL/A/72** ~~1699zł~~ **1399zł**

OKAP DO ZABUDOWY

52 lub 72 cm, wykończenie: BL czarny mat, sterowanie 3S + B, oświetlenie listwa LED 7W 3500 K, klasa B, poziom hałasu 49-65 dB(A), wydajność intensywna 650 m<sup>3</sup>/h



**LANE IX/A/52** ~~1599zł~~ **1299zł**

**LANE IX/A/72** ~~1699zł~~ **1399zł**

OKAP DO ZABUDOWY

52 lub 72 cm, wykończenie: IX inox, sterowanie 3S + B, oświetlenie listwa LED 7W 3500 K, klasa B, poziom hałasu 49-65 dB(A), wydajność intensywna 650 m<sup>3</sup>/h



**LANE WH/A/52** ~~1599zł~~ **1299zł**

**LANE WH/A/72** ~~1699zł~~ **1399zł**

OKAP DO ZABUDOWY

52 lub 72 cm, wykończenie: WH biały, sterowanie 3S + B, oświetlenie listwa LED 7W 3500 K, klasa B, poziom hałasu 49-65 dB(A), wydajność intensywna 650 m<sup>3</sup>/h



**ERA C IX/A/52** ~~549zł~~ **599zł**

**ERA C IX/A/72** ~~549zł~~ **599zł**

OKAP DO ZABUDOWY

52 lub 72 cm, sterowanie 3V, oświetlenie LED, wydajność 365 m<sup>3</sup>/h, wykończenie: kolor biały WH, stal nierdzewna IX, czarny mat BL, klasa D



**ERA C WH/A/52** ~~549zł~~ **599zł**

**ERA C WH/A/72** ~~549zł~~ **599zł**



**ERA C BL/A/52** ~~549zł~~ **599zł**

**ERA C BL/A/72** ~~549zł~~ **599zł**



ZOBACZ  
AKTUALNE  
CENY



**BOX IN LUX IX/A/60** ~~1599zł~~ **1599zł**

**BOX IN LUX IX/A/90** ~~1749zł~~ **1749zł**

**BOX IN LUX IX/A/120** ~~1999zł~~ **1999zł**

OKAP DO ZABUDOWY

60/90/120 cm, oświetlenie LED 2x2,5W, stal nierdzewna + szkło, czarny mat + szkło, sterowanie elektroniczne obrotowe 3S, oświetlenie halogenowe, wydajność 255-620 m<sup>3</sup>/h, montaż już od 50 cm nad płytą gazową oraz indukcyjną



**BOX IN LUX BL/A/60** ~~1599zł~~ **1599zł**

**BOX IN LUX BL/A/90** ~~1749zł~~ **1749zł**

**BOX IN LUX BL/A/120** ~~1999zł~~ **1999zł**



NikolaTesla Fit 60 cm **7499zł**

NikolaTesla Fit 70 cm **7999zł**

Zestaw do montażu jako pochłaniacz **999zł**

**NikolaTesla Fit**

Płyta oferowana jest jako wyciąg lub pochłaniacz rozwiązując w ten sposób wszystkie problemy związane z instalacją i aranżacją przestrzeni w kuchni.  
wykończenie: czarne szkło, sterowanie Touch Slider 3S+2B, klasa energetyczna A, poziom hałasu 45 - 57 db(a), wydajność intensywna 620 m<sup>3</sup>/h, prędkość pochłaniania 5,1 m/s



**NIKOLATESLA PRIME BL/A/83 6999zł**

**NIKOLATESLA PRIME BL/F/83 7999zł**

plyta indukcyjna zintegrowana z wyciągiem, wykończenie: czarne szkło + żeliwo, sterowanie dotykowe 3S+2B, max wydajność 610 m<sup>3</sup>/h (wyciąg), 422 m<sup>3</sup>/h (pochłaniacz), max poziom hałasu 61 db(A) wyciąg, 71 db(A) pochłaniacz



**NIKOLATESLA ONE BL/A/83 9499zł**

**NIKOLATESLA ONE BL/F/83 10499zł**

plyta indukcyjna zintegrowana z wyciągiem, wykończenie: czarne szkło + żeliwo, sterowanie dotykowe 9S+B, max wydajność 647 m<sup>3</sup>/h (wyciąg), 536 m<sup>3</sup>/h (pochłaniacz), max poziom hałasu 59 db(A) wyciąg, 65 db(A) pochłaniacz



**NIKOLATESLA ONE HP BL/A/83 11499zł**

**NIKOLATESLA HP BL/F/83 12499zł**

plyta indukcyjna zintegrowana z wyciągiem, wykończenie: czarne szkło + żeliwo, sterowanie Touch Slider 9S+B, max wydajność 647 m<sup>3</sup>/h (wyciąg), 536 m<sup>3</sup>/h (pochłaniacz), max poziom hałasu 59 db(A) wyciąg, 65 db(A) pochłaniacz, dwie strefy Bridge



**GETUP BLGL/A/90 8999zł**

okap wysuwany z blatu, Listwa LED 7W 3500 K, sterowanie dotykowe 3S + 2B, poziom hałasu 43-62 dB(A), wydajność intensywna 750m<sup>3</sup>/h, efekt satynowej czerni + czarne szkło



**GETUP CAST IRON/A/90 8999zł**

okap wysuwany z blatu, Listwa LED 7W 3500 K, sterowanie dotykowe 3S + 2B, poziom hałasu 43-62 dB(A), wydajność intensywna 750m<sup>3</sup>/h, efekt żeliwa



**GETUP IX/A/90 8999zł**

okap wysuwany z blatu, Listwa LED 7W 3500 K, sterowanie dotykowe 3S + 2B, poziom hałasu 43-62 dB(A), wydajność intensywna 750m<sup>3</sup>/h, stal nierdzewna

ZOBACZ  
AKTUALNE  
CENY






<b>BLOOM BL/A/85</b>	<b>3249zł</b>
<b>BLOOM GR/A/85</b>	<b>3249zł</b>
<b>BLOOM-S DEKT/A/85</b>	<b>4399zł</b>
<b>BLOOM-S WH/A/85</b>	<b>4399zł</b>

**OKAP PRZYŚCIENNY**

85 cm, wykończenia Bloom: czarne szkło, szare szkło; Bloom-S: białe szkło, Dekton czarny Sirius; sterowanie dotykowe 3S+B, oświetlenie listwa LED 1x7 W 3500 K, poziom hałasu 35-56 db(A), max wydajność 750 m³/h, klasa energetyczna A



<b>PLAT BL/F/55</b>	<b>3499zł</b>
<b>PLAT BL/F/80</b>	<b>3699zł</b>
<b>PLAT WH/F/55</b>	<b>3499zł</b>
<b>PLAT WH/F/80</b>	<b>3699zł</b>

**OKAP PRZYŚCIENNY**

55 lub 80 cm, wykończenie Plat: czarne szkło, białe szkło; Super Plat: czarne szkło, białe szkło + efekt żeliwa, sterowanie dotykowe 3S+B, oświetlenie listwa Led 1x7 W 3500 K, poziom hałasu 38 - 57 db(A), filtry węglowe w komplecie, max wydajność 730 m³/h



<b>WISE BL/A/60</b>	<b>1399zł</b>	<b>1269zł</b>
<b>WISE BL/A/90</b>	<b>1499zł</b>	<b>1349zł</b>
<b>WISE WH/A/60</b>	<b>1399zł</b>	<b>1269zł</b>
<b>WISE WH/A/90</b>	<b>1499zł</b>	<b>1349zł</b>

**OKAP PRZYŚCIENNY**

90 lub 60 cm, wykończenie czarne lub białe szkło, sterowanie sensorowe, oświetlenie LED, maksymalna wydajność 691 m³/h



<b>ADELE BL MAT/A/60</b>	<b>2149zł</b>
<b>ADELE BL MAT/A/90</b>	<b>2299zł</b>
<b>ADELE BLIX/A/60</b>	<b>2149zł</b>
<b>ADELE BLIX/A/90</b>	<b>2299zł</b>
<b>ADELE IS BL MAT/A/90 X 60</b>	<b>4999zł</b>
<b>ADELE IS BLIX/A/90 X 60</b>	<b>4999zł</b>

**OKAP PRZYŚCIENNY, WYSPOWY**

60 lub 90 cm, wykończenie: BLIX - stal nierdzewna + czarne szkło, BL MAT - efekt satynowej czerni, sterowanie dotykowe 3S+B, oświetlenie listwa Led 1x7 W 3000 K, poziom hałasu 55 - 69 db(A), wydajność 770 m³/h



<b>IKONA LIGHT WH/F/60</b>	<b>2399zł</b>
<b>IKONA LIGHT BL/F/60</b>	<b>2399zł</b>
<b>IKONA LIGHT IX/F/60</b>	<b>2399zł</b>

**POCHŁANIACZ WYSPOWY**

szerokość 60 cm, wykończenie: stal nierdzewna, efekt satynowej czerni, biały mat, sterowanie 3S+B przycisk elektroniczny, oświetlenie listwa LED 1x7 W 3500 K, klasa A, poziom hałasu 49 - 64 db(A), maksymalna wydajność 710 m³/h



**ZOBACZ  
AKTUALNE  
CENY**



<b>APLOMB BL/A/60</b>	<b>1199zł</b>
<b>APLOMB BL/A/90</b>	<b>1299zł</b>



<b>APLOMB WH/A/60</b>	<b>1199zł</b>
<b>APLOMB WH/A/90</b>	<b>1299zł</b>

**OKAP PRZYŚCIENNY**

60 lub 90 cm, wykończenie: czarne szkło, białe szkło, sterowanie dotykowe 3S+B, oświetlenie listwa LED 1x3 W 3500 K, poziom hałasu 51 - 64 db(A), max wydajność 680 m³/h



CRISTADUR®  
**MONO D-150 1799zł**

Deska drewniana  
629145 **299zł**

Wymiary: 860x510 mm  
Kolory objęte promocją: Magma, Magnolia, Polaris, Silverstone



CRISTADUR®  
**MONO D-100 L 1999zł**

Deska drewniana  
629145 **299zł**

Wymiary: 1000x510 mm  
Kolory objęte promocją: Magma, Magnolia, Polaris, Silverstone



CRISTADUR®  
**MONO D-100 1599zł**

Deska drewniana  
629145 **299zł**

Wymiary: 765x510 mm  
Kolory objęte promocją: Magma, Magnolia, Polaris, Silverstone



**MONO N-100 1749zł**

Wymiary: 570x510 mm  
Kolory objęte promocją: Magma, Magnolia, Polaris, Silverstone

Przy zakupie MONO N-100  
wkładka stalowa za **199 zł.**



Wkładka stalowa  
629017 **399zł**

Przy zakupie MONO N-100  
deska szklana za **99 zł.**



Deska szklana  
629015 **399zł**



**SOHO N-150 1999zł**

Wymiary: 550x430 mm  
Kolory objęte promocją: Magma

Wkładka stalowa  
629051SH **399zł**



**SOHO N-100S 1849zł**

Wymiary: 450x430 mm  
Kolory objęte promocją: Magma



Wkładka stalowa  
629051SH **399zł**



**SOHO N-100 1899zł**

Wymiary: 550x430 mm  
Kolory objęte promocją: Magma, Magnolia, Polaris



Wkładka stalowa  
629051SH **399zł**



**Piega 547.121 1499zł**

Bateria GRANITOWA  
z wyciąganą wylewką  
KOLORY BATERII GRANITOWYCH: MAGMA, MAGNOLIA, POLARIS, SILVERSTONE



**S.C. 520.120 1349zł**

Bateria GRANITOWA  
z wyciąganą wylewką

KOLORY BATERII GRANITOWYCH: MAGMA, MAGNOLIA, POLARIS, SILVERSTONE



**S.C. 540.120 1349zł**

Bateria GRANITOWA  
z wyciąganą wylewką

KOLORY BATERII GRANITOWYCH: MAGMA, MAGNOLIA, POLARIS, SILVERSTONE

ZOBACZ  
AKTUALNE  
CENY








**NOWOŚĆ**



**Mythos FMY 45 CM XS 10129zł**

**EKSPRES DO KAWY**  
funkcja kawy: pojedyncza lub podwójna, funkcje Cappuccino i Espresso, funkcja gorącej wody: do parzenia herbaty, regulowana intensywność kawy: 5 poziomów, wybór wielkości/ilości kawy: 5 funkcja samodzielniego czyszczenia, odkamieniania, wysokość 45 cm, akcesoria:

**NOWOŚĆ**



**Mythos FMY 14 DRW BK 2699zł**

**SZUFLADA DO PODGRZEWANIA**  
pojemność 16 litrów, system otwierania Push Pull, zakres temperatury 40-75°C

**NOWOŚĆ**



**Mythos FMY 45 MW BK 4639zł**

**Mythos FMY 45 MW XS 4169zł**

Piekarnik kompaktowy do zabudowy z funkcją mikrofalą oraz dodatkowym naczyniem do gotowania na parze; 4w 1: pieczenie konwencjonalne, grill, mikrofała, gotowanie na parze, 10 automatycznych programów pieczenia, 9 funkcji + 7 specjalnych, pojemność 40 litrów, delikatne domykanie drzwi Smooth2Close, naczynie do gotowania na parze



**Mythos FMY 99 HS BK 7099zł**

**Mythos FMY 99 HS XS 7099zł**

pieczenie parowe Full Steam, 60 automatycznych programów CookAssist, 19 funkcji + 15 specjalnych, sterowanie dotykowe, pojemność XXL 73 litry, czyszczenie parowe Aqua Clean, delikatne domykanie drzwi Smooth2Close, prowadnice teleskopowe 1 poziom



**Mythos FMY 99 P BK 4729zł**

**Mythos FMY 99 P XS 4729zł**

CookAssist, 17 funkcji + 15 specjalnych, sterowanie dotykowe, pojemność XXL 73 litry, delikatne domykanie drzwi Smooth2Close, prowadnice teleskopowe 1 poziom




**Mythos FMY 98 P BK 3609zł**

**Mythos FMY 98 P XS 3609zł**

czyszczenie pyrolityczne, 9 automatycznych programów CookAssist, 10 funkcji, chowane pokrętła, pojemność XXL 73 litry, delikatne domykanie drzwi Smooth2Close, prowadnice teleskopowe 1 poziom

**5 lat GWARANCJI**

SZCZEGÓŁY NA STRONIE [FRANKE.PL](http://FRANKE.PL)  
w zakładce zarejestruj produkt  
lub u DYSTRYBUTORA



**Mythos FMY 808 I FP BK 7099zł**

**Mythos FMY 658 I FP BK 5859zł**

**PŁYTA INDUKCYJNA Z MOŻLIWOŚCIĄ MONTAŻU NA RÓWNI Z BŁATEM**  
8 pól indukcyjnych, asystent gotowania CookAssist z sensorami (63 programy), elastyczne łączenie pól grzewczych w duże strefy FlexPro, sterowanie: 18 poziomów mocy + booster, funkcja BOOSTER dla wszystkich pól, możliwość podłączenia pod 230 V



**Maris FMA 804 I F BK 2929zł**

**Maris FMA 654 I F BK 2599zł**

**PŁYTA INDUKCYJNA Z MOŻLIWOŚCIĄ MONTAŻU NA RÓWNI Z BŁATEM**  
4 pola indukcyjne, duże łączone pole Flexi., 18 poziomów mocy + booster, funkcja, 4 funkcje specjalne (2 na pole): roztopianie, trzymywanie w cieple, gotowanie, wrzenie, blokada przed dziećmi, możliwość podłączenia pod 230 V



**Smart FSM 654 I BK 2029zł**

**PŁYTA INDUKCYJNA Z MOŻLIWOŚCIĄ MONTAŻU NA RÓWNI Z BŁATEM**  
4 pola indukcyjne, 8 poziomów mocy + booster, 4 funkcje specjalne (1 na pole): roztopianie, utrzymywanie w cieple, gotowanie, wrzenie, możliwość podłączenia pod 230 V, regulacja mocy maksymalnej płyty 2.5 - 4.0 - 6.0 - 7.2 kW

**PROMOCJA 3 URZĄDZENIA AGD  
+ CZWARTE ZA 50%**

Kup 4 produkty FRANKE, w tym min. 3 z kategorii AGD\*\*\*, a produkt o najniższej cenie z wybranego zestawu otrzymasz za **50% ceny katalogowej**.



**ZOBACZ  
AKTUALNE  
CENY**



**NOWOŚĆ**

**SMART FSM 97 P XS 2699zł**

**PIEKARNIK DO ZABUDOWY**  
czyszczenie pyrolityczne, 9 funkcji, 2 automatyczne, 10 funkcji, pojemność XXL 73 litry, delikatne domykanie drzwi Smooth2Close, prowadnice teleskopowe 1 poziom

**NOWOŚĆ**




**FSM 25 MW XS 1999zł**

**KUCHENKA MIKROFAŁOWA DO ZABUDOWY**  
czarne szkło/stal szlachetna, 3 tryby pracy: mikrofała, grill, mikrofała + grill, pojemność 25 litrów, sterowanie: Touch Control, 8 automatycznych programów, liczba funkcji: 8 funkcji, moc mikrofal: 900 W, moc grilla: 1000 W

**NOWOŚĆ**

**Smart FSM 45 MW XS 3379zł**

**PIEKARNIK DO ZABUDOWY Z FUNKCJĄ MIKROFAŁI**  
3 w 1 pieczenie konwencjonalne, grill, mikrofała, 20 automatycznych programów, 7 funkcji, pojemność 40 litrów, delikatne domykanie drzwi, Smooth2Close, moc mikrofal 900 W, moc grilla 1600 W



**PROMOCJA 4 PRODUKTY FRANKE  
+ PIĄTY ZA 1zł**

Kup 5 produktów FRANKE, w tym min. 3 z kategorii AGD\*\*\*, a produkt o najniższej cenie z wybranego zestawu otrzymasz za **1zł**.



**NOWOŚĆ**

**MARIS 2GETHER FMA 839 HI 7579zł**

szerokość 83 cm, automatyczne uruchamianie okapu po włączeniu płyty, filtr aluminiowy przystosowany do mycia w zmywarce, odporna na zadrapania i uderzenia żeliwna kratka ochronna wyciągu zlicowana z płytą, wodoodporne komponenty, dwustopniowy system gromadzenia wyciekłych płynów z możliwością podłączenia do odpływu zlewozmywaka, klasa efektywności filtra przeciw tłuszczowemu B przystosowanego do mycia w zmywarce, możliwość montażu na równi z blatem, klasa energetyczna: A++, 8 prędkości + 2 biegi intensywne, możliwość łączenia pól w 2 duże strefy gotowania Flexi o mocy 3,70 kW, poziom głośności [dB(A)]: min. 51, max. 65 • int. 72, wydajność okapu [m3/h]: min. 245, max. 505 • int. 700



**NOWOŚĆ**

**Format FDF EV8 90 1949zł**

OKAP ŚCIENNY  
XS - stalowy, WH - biały mat, BK - czarny mat, poziom głośności [dB(A)]: max. 67, klasa energetyczna: B, wydajność okapu [m3 max. 700], Głośność 72 dB, szerokość 90 cm, oświetlenie LED, osłona komina czarna lub biała w zestawie, sterowanie: Soft Touch




**Tube Plus FTU PLUS I 3707**

OKAP WYSPOWY  
klasa energetyczna A, poziom głośności [dB(A)]: max. 70, wydajność okapu [m3 max. 670], biały mat, czarny mat, szerokość 37 cm

Czarny mat **4210zł**  
Biały mat **4210zł**  
Stal XS **3869zł**

ZOBACZ  
AKTUALNE  
CENY



FVT 905 WH A **1215zł** FVT 905 BK A **1149zł**  
FVT 605 WH A **1149zł** FVT 605 BK A **1099zł**

**Vertis**

poziom głośności [dB(A)]: max. 67, wydajność okapu [m3 max. 580], klasa energetyczna A, sterowanie Touch Control, oświetlenie LED, osłona komina czarna lub biała, szerokość 60/90 cm



**NOWOŚĆ**

**CRISTAL FCR 925 TC BK/XS NG 2449zł**

OKAP ŚCIENNY  
Szerokość 90 cm, Stal szlachetna / czarne szkło, Zlicowana z szafką cienka ramka (0.6 mm), Sterowanie przyciskami Soft Touch, Liczba biegów: 3 + intensywny, Wydajność: min 300 / max 580 / int 700 m<sup>3</sup>/h, Głośność: min 52 / max 66 / int 69 dB, Oświetlenie: LED 2 x 1 W 3000K, Klasa energetyczna A+, Filtr przeciw tłuszczowemu ze stali szlachetnej, Filtr węglowy w komplecie



**Smart Deco FSMD 508 2485zł**

OKAP ŚCIENNY  
poziom głośności [dB(A)]: max. 68, wydajność okapu [m3 max. 650], biały mat, jasnoszary mat, żółty mat, zielony mat, niebieski mat, czarny mat różowy mat, szerokość 50 cm, klasa energetyczna A, sterowanie chowanym pokrętkiem, oświetlenie LED, osłona komina stalowa

osłona komina stalowa **989zł**



FBI 525 GR **615zł**  
FBI 705 GR **615zł**

BOX DO WBUDOWANIA W SZAFKĘ  
poziom głośności [dB(A)]: max. 67, wydajność okapu [m3 max. 300], szary, szerokość 52/70 cm, klasa energetyczna D

filtr węglowy w cenie **69zł**



FBI 527 PLUS **925zł**  
FBI 707 PLUS **1069zł**

BOX DO WBUDOWANIA W SZAFKĘ  
poziom głośności [dB(A)]: max. 70, wydajność okapu [m3 max. 580], wykończenie stal szlachetna, szerokość 52/70 cm, klasa energetyczna B



**NOWOŚĆ**

FBFE WH/BK/XS MATT A52 **1559zł**  
FBFE WH/BK/XS MATT A70 **1769zł**

BOX DO WBUDOWANIA W SZAFKĘ  
poziom głośności [dB(A)]: max 64, wydajność okapu [m3 max 670], wykończenie stal szlachetna, czarny mat, biały mat, oświetlenie LED, szerokości 70 i 52 cm, klasa energetyczna B



Rollmata do MTK, KBK - 112.0030.882 **369zł**



**KBK 110-50 2979zł**  
ZLEWOZMYWAK CERAMICZNY  
korek automatyczny Flow Pro sterowany Easy Click, komora podwieszana, podbudowa od 60 cm, wymiary 54,5x44,5 cm, kolory: biały polarny, kremowy, grafitowy, onyx, szary mat, czarny mata



**KBK 160 3179zł**  
ZLEWOZMYWAK CERAMICZNY  
korek automatyczny Flow Pro sterowany Easy Click, komora podwieszana, podbudowa od 60 cm, wymiary: 54,5x45,5 cm, kolory: biały polarny, kremowy, grafitowy, onyx, szary mat, czarny mata



**ZOBACZ  
AKTUALNE  
CENY**



**MTK 611-100 3509zł**  
ZLEWOZMYWAK CERAMICZNY  
korek automatyczny Flow Pro sterowany przyciskiem Easy Click w wykończeniu stal szlachetna, podbudowa od 60 cm, ociekacz z lewej lub prawej strony, zlewozmywak nieodwracalny do zamówienia lewy lub prawy ociekacz, wymiary 100x51 cm, kolory: biały polarny, kremowy, grafitowy, onyx, szary mat, czarny mat



**MTK 651-100 3719zł**  
ZLEWOZMYWAK CERAMICZNY  
zlewozmywak wbudowywany, do szafki min. 60 cm, wymiary 100x51 cm, głębokość komory 20 cm, korek automatyczny Flow Pro sterowany przyciskiem Easy Click w wykończeniu stal szlachetna, ociekacz z lewej lub prawej strony, zlewozmywak nieodwracalny do zamówienia lewy lub prawy ociekacz, kolory: biały polarny, kremowy, cappuccino, grafitowy, onyx, szary mat, czarny mat



**KNG 110-62 2539zł**  
KOMORA DO PODBUDOWY FRAGRANIT+  
do szafki min. 80 cm, wymiary zew. 76 x 46 cm, głębokość komory 20 cm, w komplecie: wkładka ociekowa, rollmata, kwadratowa stalowa osłona odpływu, korek automatyczny Flow Pro sterowany przyciskiem Easy Click w wykończeniu stal szlachetna

- cappuccino
- orzechowy
- czarny mat
- onyx
- kamienny szary
- biały polarny



**KNG 110-52 2479zł**  
KOMORA DO PODBUDOWY FRAGRANIT+  
do szafki min. 60 cm, wymiary zew. 56 x 46 cm, głębokość komory 20 cm, w komplecie: wkładka ociekowa, rollmata, kwadratowa stalowa osłona odpływu, korek automatyczny Flow Pro sterowany przyciskiem Easy Click w wykończeniu stal szlachetna

- cappuccino
- orzechowy
- czarny mat
- onyx
- kamienny szary
- biały polarny



**NOWOŚĆ**  
**MRG 260/160-34 1799zł**  
do szafki min 60 cm, wymiary zewnętrzne 56x44 cm

**MRG 210/110-52 1549zł**  
do szafki min 60 cm, wymiary zewnętrzne 55,3x43,3 cm, głębokość komory 20 cm, korek manualny/zatyczkowy w kpl, syfon, możliwość montażu na równi z blatem

- czarny mat
- onyx
- biały polarny
- kamienny szary



zabezpieczony Sanitized® ogranicza rozwój bakterii i mikroorganizmów do 99%



**KNG 110-37 2189zł**  
KOMORA DO PODBUDOWY FRAGRANIT+  
do szafki min. 45 cm, wymiary zew. 41 x 46 cm, głębokość komory 20 cm, w komplecie: wkładka ociekowa, rollmata, kwadratowa stalowa osłona odpływu, korek automatyczny Flow Pro, przycisk automatyczny Easy Click do sterowania korkiem automatycznym

- czarny mat
- onyx
- cappuccino
- kamienny szary
- orzechowy
- biały polarny



zabezpieczony Sanitized® ogranicza rozwój bakterii i mikroorganizmów do 99%



**KNG 120 2849zł**  
KOMORA DO PODBUDOWY FRAGRANIT+  
do szafki min. 80 cm, wymiary zew. 76 x 46 cm, głębokość komory 20 cm, w komplecie: wkładka ociekowa, rollmata, kwadratowa stalowa osłona odpływu, korek automatyczny Flow Pro, przycisk automatyczny Easy Click do sterowania korkiem automatycznym

- czarny mat
- onyx
- cappuccino
- kamienny szary
- orzechowy
- biały polarny



zabezpieczony Sanitized® ogranicza rozwój bakterii i mikroorganizmów do 99%



**NOWOŚĆ** czarny mat

**FSG 611 1819zł**

**ZLEWOZMYWAK WBUDOWYWANY W BLAT, FRAGRANIT+**  
do szafki min. 60 cm, wymiary zewnętrzne: 87,7x 49,5 cm, głębokość komory: 19,5 cm, odwracalny, w komplecie: kwadratowa osłona odpływu wykonana ze stali szlachetnej, korek automatyczny Flow Pro wykonany z użyciem technologii Sanitized, przycisk Easy Click do sterowania korkiem automatycznym w wykończeniu stal szlachetna

kamienno szary    czarny mat  
onyx    biały polarny

**WKŁADKA OCIEKOWA 349zł**  
112.0066.060

**ROLLMATA 249zł**  
112.0520.938



**NOWOŚĆ**



zabezpieczony Sanitized®  
ogranicza rozwój bakterii i mikroorganizmów do 99%

**CENTRO CNG 611-62 TL 1059zł**

do szafki min. 45 cm, model nieodwracalny z ociekaczem po lewej lub prawej stronie, wymiary zewnętrzne: 62x 50 cm, głębokość komory: 20 cm, liczba podfrezowanych otworów 4 x 35 mm, korek zatyczkowy, łatwy montaż Fast Fix, możliwość montażu na równi z blatem

czarny mat    onyx    kamienno szary    biały polarny

**Deska kuchenna 219zł**  
112.0595.334



**NOWOŚĆ**



zabezpieczony Sanitized®  
ogranicza rozwój bakterii i mikroorganizmów do 99%

**CENTRO CNG 611-78 TL 1179zł**

do szafki min. 50 cm, model nieodwracalny z ociekaczem po lewej lub prawej stronie, wymiary zewnętrzne: 78x 50 cm, głębokość komory: 20 cm, korek zatyczkowy, łatwy montaż Fast Fix, możliwość montażu na równi z blatem

czarny mat    onyx    kamienno szary    biały polarny

**Deska kuchenna 219zł**  
112.0595.334



**NOWOŚĆ**



zabezpieczony Sanitized®  
ogranicza rozwój bakterii i mikroorganizmów do 99%

**MRG 610-39 FTL 1299zł**

do szafki min. 45 cm

**MRG 610-54 FTL 1419zł**

do szafki min. 60 cm

**MRG 610-73 FTL 1649zł**

do szafki min. 80 cm, głębokość komory 20 cm, korek zatyczkowy

czarny mat    onyx    kamienno szary



zabezpieczony Sanitized®  
ogranicza rozwój bakterii i mikroorganizmów do 99%

**CNG 611-62 1209zł**

**CNG 611-78 1299zł**

**CNG 611-78 XL 1299zł**

do szafki min. 45 cm, głębokość komory: 20 cm, korek zatyczkowy, łatwy montaż Fast Fix, możliwość montażu na równi z blatem  
CNG 611-78 XL do szafki min 60 cm reszta do szafki 45 cm

czarny mat    onyx    kamienno szary    beż    biały polarny

**DODATKOWE AKCESORIA**

**Deska kuchenna 219zł**  
112.0595.334

**Wkładka ociekowa 125zł**  
112.0512.280



**ZOBACZ  
AKTUALNE  
CENY**



zabezpieczony Sanitized®  
ogranicza rozwój bakterii i mikroorganizmów do 99%

**MRG 610-37 1499zł**

do szafki min. 45 cm

**MRG 610-52 1649zł**

do szafki min. 60 cm

**MRG 610-72 1999zł**

do szafki min. 80 cm  
Zlewozmywak wbudowany, głębokość komory 20 cm, korek zatyczkowy, liczba podfrezowanych otworów 3x35 mm

czarny mat    onyx    kamienno szary  
beż    biały polarny



zabezpieczony Sanitized® ogranicza rozwój bakterii i mikroorganizmów do 99%

**NOWOŚĆ** czarny mat

**UBG 610-56 1099zł**

ZLEWOZMYWAK WBUDOWYWANY LUB MONTOWANY NA RÓWNI Z BŁATEM  
do szafki min. 60 cm, wymiary zewnętrzne: 56 x 50 cm, głębokość komory: 20 cm, korek zatyczkowy z sitkiem 3 1/2", łatwy montaż Fast Fix WKŁADKA OCIEKOWA W KOMPLECIE



zabezpieczony Sanitized® ogranicza rozwój bakterii i mikroorganizmów do 99%

**NOWOŚĆ** czarny mat

**UBG 651-78 1289zł**

ZLEWOZMYWAK WBUDOWYWANY LUB MONTOWANY NA RÓWNI Z BŁATEM  
do szafki min. 60 cm, wymiary zewnętrzne: 78 x 50 cm, głębokość komory: 20 cm, korek zatyczkowy z sitkiem 3 1/2", 4 podfrezowane otwory WKŁADKA OCIEKOWA W KOMPLECIE




zabezpieczony Sanitized® ogranicza rozwój bakterii i mikroorganizmów do 99%

**NOWOŚĆ** czarny mat

**UBG 611-100 1439zł**

ZLEWOZMYWAK WBUDOWYWANY LUB MONTOWANY NA RÓWNI Z BŁATEM  
do szafki min. 60 cm, wymiary zewnętrzne: 100 x 50 cm, głębokość komory: 20 cm, korek zatyczkowy z sitkiem 3 1/2", łatwy montaż Fast Fix WKŁADKA OCIEKOWA W KOMPLECIE



zabezpieczony Sanitized® ogranicza rozwój bakterii i mikroorganizmów do 99%

**NOWOŚĆ** czarny mat

**UBG 611-78 XL 1239zł**

ZLEWOZMYWAK WBUDOWYWANY LUB MONTOWANY NA RÓWNI Z BŁATEM  
do szafki min. 60 cm, wymiary zewnętrzne: 78 x 50 cm, głębokość komory: 20 cm, korek zatyczkowy z sitkiem 3 1/2", łatwy montaż Fast Fix WKŁADKA OCIEKOWA W KOMPLECIE



zabezpieczony Sanitized® ogranicza rozwój bakterii i mikroorganizmów do 99%

**NOWOŚĆ** czarny mat

**UBG 611-62 1099zł**

ZLEWOZMYWAK WBUDOWYWANY LUB MONTOWANY NA RÓWNI Z BŁATEM  
do szafki min 45 cm, wymiary zewnętrzne 62x50 cm, głębokość komory: 20 cm, korek zatyczkowy z sitkiem 3 1/2", łatwy montaż Fast Fix, WKŁADKA OCIEKOWA W KOMPLECIE



**ZOBACZ  
AKTUALNE  
CENY**



zabezpieczony Sanitized® ogranicza rozwój bakterii i mikroorganizmów do 99%

**NOWOŚĆ** czarny mat

**MRG 611 1289zł**

do szafki 45 cm, 78x50 cm

**MRG 611-62 1179zł**

do szafki 45 cm, 78x50 cm  
ZLEWOZMYWAK WBUDOWYWANY  
do szafki min. 45 cm, głębokość komory: 20 cm, korek automatyczny z sitkiem 3 1/2"



zabezpieczony Sanitized® ogranicza rozwój bakterii i mikroorganizmów do 99%

**NOWOŚĆ** czarny mat

**MRG 611-97 1539zł**

97x50 cm

**MRG 611-78 XL 1319zł**

78x50 cm  
ZLEWOZMYWAK WBUDOWYWANY  
do szafki min. 60 cm, głębokość komory: 20 cm, korek automatyczny z sitkiem 3 1/2"



**DODATKOWE AKCESORIA DO MRG**



**DESKA KUCHENNA**  
idealnie pasuje do wszystkich zlewozmywaków o szerokość ramy (przód-tył) 50 cm  
112.0595.334 **219zł**



**WKŁADKA OCIEKOWA**  
112.0066.060 **349zł**



**WKŁADKA OCIEKOWA Z TWORZYWA**  
112.0538.950 **119zł**



**ROLLMATA**  
112.0075.642 **199zł**



zabezpieczony Sanitized® ogranicza rozwój bakterii i mikroorganizmów do 99%

**BFG 611-62 1019zł**

ZLEWOZMYWAK WBUDOWYWANY  
62 x 50 cm, do szafki min. 45 cm  
KOREK AUTOMATYCZNY



zabezpieczony Sanitized® ogranicza rozwój bakterii i mikroorganizmów do 99%

**BFG 611 1099zł**

ZLEWOZMYWAK WBUDOWYWANY  
78 x 50 cm, do szafki min. 45 cm  
KOREK AUTOMATYCZNY



zabezpieczony Sanitized® ogranicza rozwój bakterii i mikroorganizmów do 99%

**BFG 611-97 1359zł**

ZLEWOZMYWAK WBUDOWYWANY  
97 x 50 cm, do szafki min. 60 cm  
KOREK AUTOMATYCZNY





**SIRIUS 2.0 S2D 611-62 789zł**

ZLEWOZMYWAK WBUDOWANY TECTONITE

- 62 x 50 cm
- do szafki min. 45 cm
- głębokość komory: 20 cm
- wycięte 2 otwory 35 mm
- korek automatyczny z sitkiem 3,5"
- łatwy montaż Fast Fix

Wkładka ociekowa 112.0538.950 **129zł**



**SIRIUS 2.0 S2D 611-78 819zł**

ZLEWOZMYWAK WBUDOWANY TECTONITE®

- 78 x 50 cm
- do szafki min. 45 cm
- głębokość komory: 20 cm
- wycięte 2 otwory 35 mm
- korek automatyczny z sitkiem
- łatwy montaż Fast Fix

Wkładka ociekowa 112.0538.950 **129zł**



**SIRIUS 2.0 S2D 611-78 XL 819zł**

ZLEWOZMYWAK WBUDOWANY TECTONITE®

- 78 x 50 cm
- do szafki min. 60 cm
- głębokość komory: 20 cm
- wycięte 2 otwory 35 mm
- korek automatyczny z sitkiem 3,5"
- łatwy montaż Fast Fix

Wkładka ociekowa 112.0538.950 **129zł**



**GAX 110-45 799zł**

ZLEWOZMYWAK

- komora podwieszana
- jedwab
- podbudowa od 60 cm
- wymiary 48,2 x 43,2 cm

**DODATKOWE AKCESORIA:**  
zestaw odpływowy 3,5" z korkiem automatycznym i syfonem



**MRX 110-50 1599zł**

ZLEWOZMYWAK

- stal szlachetna jedwab
- podwieszany
- do szafki min. 60 cm
- wymiary 54x44 cm
- korek manulany Flow Pro
- ukryty przelew



**SRX 611-86 XL Gładki 839zł**

ZLEWOZMYWAK STALOWY

- 86 x 50 cm
- do szafki min. 60 cm
- korek automatyczny
- głębokość komory: 19 cm

**SRL 611-86 XL Len 889zł**



**ETN 614i 379zł**

ZLEWOZMYWAK STALOWY

- 78 x 43,5 cm
- do szafki min. 45 cm

**ETL 614i 419zł**



**OLN 611-79 Gładki 469zł**

ZLEWOZMYWAK STALOWY

- 79 x 50 cm
- do szafki min. 45 cm
- głębokość komory: 16 cm

**OLL 611-79 Len 529zł**



**SKN 611-63 Gładki 499zł**

ZLEWOZMYWAK STALOWY

- 63,5 x 50 cm
- do szafki min. 45 cm
- głębokość komory: 16 cm

**SKL 611-63 Len 619zł**



**EASYSORT 450-2-0 do szuflady 45 cm 149zł**

**EASYSORT 450-1-2 do szuflady 45 cm 159zł**

**EASYSORT 450-0-4 do szuflady 45 cm 169zł**

**EASYSORT 600-1-4 do szuflady 60 cm 239zł**

**EASYSORT 600-2-2 do szuflady 60 cm 219zł**

**EASYSORT 600-3-0 do szuflady 60 cm 189zł**

**SORTOWNIK**  
wykonany z antyseptycznego materiału, który redukuje rozwój bakterii do 99%, łatwy w czyszczeniu



**TE 75 Slim 1299zł NOWOŚĆ**

**TE 125 1539zł**

**TE 75 1389zł**

**TE 50 1169zł**

**MŁYNEK DO ODPADÓW Z WŁĄCZNIKIEM**  
Młynek do odpadów Turbo Elite  
Moc młynka: TE-50 - 0,5 KM, TE-75 - 0,75 KM, TE-125 - 1,25 KM

**ZOBACZ  
AKTUALNE  
CENY**



**NOWOŚĆ** KAPSUŁKOWY FILTR DO CZYSZCZENIA WODY



HIGH PERFORMANCE 3 SZT	<b>509zł</b>
HIGH PERFORMANCE 1 SZT	<b>189zł</b>
HIGH FLOW 3 SZT	<b>469zł</b>
HIGH FLOW 1 SZT	<b>179zł</b>

**NOWOŚĆ**  
**PROMOCJA**  
zwrot 300 zł



**VITAL S**

chrom/gun metal	<b>1729zł</b>
czarny mat / stal szlach.	<b>1999zł</b>

Funkcja filtrowania wody, wysokość 273 mm w zestawie 1 szt. filtra HIGH PERFORMANCE i HIGH FLOW

**NOWOŚĆ**  
**PROMOCJA**  
zwrot 300 zł



**VITAL J**

chrom/gun metal	<b>2499zł</b>
czarny mat / stal szlach.	<b>2649zł</b>

Funkcja filtrowania wody, wysokość 477 mm, ruchoma wylewka, w zestawie 1 szt. Filtra HIGH PERFORMANCE oraz HIGH FLOW

**NOWOŚĆ**  
**PROMOCJA**  
zwrot 300 zł



**VITAL SEMI-PRO**

chrom/gun metal	<b>3439zł</b>
czarny mat / stal szlach.	<b>3849zł</b>

Funkcja filtrowania wody, wysokość 550 mm, ruchoma wylewka, funkcja prysznica, w zestawie 1 szt. Filtra HIGH PERFORMANCE i HIGH FLOW

**NOWOŚĆ**



**Eos Neo M pull-out spray** **1629zł**

miedziana, szampańskie złoto, antracyt, wyciągana wylewka wykonana ze stali z funkcją prysznica, strumień laminarny, powłoka PVD, wysokość 433 mm

**Atlas Neo Sensor**



**NOWOŚĆ**



**Atlas Neo Sensor**

stal szlachetna	<b>2429zł</b>
czarna stal szlachetna	<b>2629zł</b>

sterowanie tradycyjne i niezależne sensorowe bezdotykowe, stalowa wyciągana wylewka, strumień laminarny, automatyczne zamknięcie przepływu wody po 30 s, czułość czujnika ruchu: max 7 cm, czas reakcji czujnika ruchu 1 s, nie wymaga podłączenia do prądu, zasilanie; 4x AA 1,5V, powłoka PVD

**NOWOŚĆ**



**Atlas Neo M pull-out** **1759zł**

miedziana, szampańskie złoto, antracyt, wyciągana wylewka wykonana ze stali, strumień laminarny, powłoka PVD, wysokość 433 mm

**NOWOŚĆ**



**ICON**

chrom	<b>1469zł</b>
stal optyczna	<b>1929zł</b>
czarny mat	<b>1929zł</b>

stała wylewka, strumień laminarny, wysokość 341 mm



**ZOBACZ AKTUALNE CENY**



**NOWOŚĆ**

**ICON Pull Out Spray**

chrom	<b>1929zł</b>
stal optyczna	<b>2429zł</b>
czarny mat	<b>2429zł</b>

strumień laminarny, wysokość 355 mm, wyciągana wylewka z funkcją prysznica

**NOWOŚĆ**



**Dozownik Atlas M** **579zł**

miedziany, szampańskie złoto, antracyt, pojemnik 350 ml, wygodne napełnianie od góry, powłoka PVD

**NOWOŚĆ**



**Mythos**

stal szlachetna	<b>1409zł</b>
czarna stal szlachetna	<b>1539zł</b>

stała wylewka, strumień laminarny, wysokość 317 mm, czarna powłoka PVD

**NOWOŚĆ**



**Pescara L slide in**

chrom	<b>1619zł</b>
stal optyczna	<b>1639zł</b>
czarny mat	<b>1639zł</b>

wyciągana wylewka, chrom nowoczesna głowica ceramiczna 25 mm, wysokość L - 435



**Pescara 360**

chrom	<b>2529zł</b>
stal optyczna	<b>2759zł</b>
czarny mat	<b>2759zł</b>

czarny mat, chrom, wysokość 460 mm, ruchoma, wypinana wylewka, funkcja prysznica



**Active SM**

dozownik chrom	<b>409zł</b>
dozownik supermetallic	<b>559zł</b>

czarny mat, biały mat, miedź rustykalna, 300 ML



**ACTIVE PLUS PULL-OUT**

chrom	<b>1129zł</b>
granit	<b>1399zł</b>

BATERIA Z WYCIĄGANĄ WYLEWKĄ chromowana, kremowa, orzechowa, beżowa, cappuccino, kamienny szary, onyx, biały polarny, wyciągana wylewka, wysokość 310 mm



**ACTIVE NEO SM PULL-OUT SPRAY**

pull-out	<b>1819zł</b>
----------	---------------

BATERIA Z WYCIĄGANĄ WYLEWKĄ czarny mat, biały mat, czarny chrom, miedź rustykalna, wysokość 385 mm, wyciągana wylewka, funkcja prysznica



**ACTIVE PLUS SM PULL-OUT SPRAY**

pull-out	<b>2089zł</b>
----------	---------------

BATERIA Z WYCIĄGANĄ WYLEWKĄ czarny mat, biały mat, czarny chrom, miedź rustykalna, wysokość 310 mm, wyciągana wylewka, funkcja prysznica

NOWOŚĆ



**CENTRO CHROM 949zł**

stała wylewka, głowica dwustopniowa Water Saving, strumień laminarny, wysokość 278 mm

NOWOŚĆ



**CENTRO PULL OUT 1049zł / 1339zł**

wyciągana wylewka, głowica dwustopniowa Water Saving, strumień laminarny, wysokość 278 mm



**EOS NEO PULL-OUT SPRAY 1209zł / 1529zł**

stal szlachetna lub czarna stal szlachetna powłoka PVD, wyciągana wylewka z funkcją prysznica, laminarny strumień wody, wysokość 387 mm



**ATLAS NEO PULL-OUT 1359zł / 1559zł**

stal szlachetna lub czarna stal szlachetna powłoka PVD, wyciągana wylewka, laminarny strumień wody, wysokość 297 mm

NOWOŚĆ



**LINA SEMI-PRO 809zł**

CHROM/SZARY, CHROM/CZARNY, CHROM/BIAŁY  
ruchoma magnetyczna wylewka z funkcją prysznica, wysokość 410 mm



NOWOŚĆ czarny mat



**URBAN 669zł / 819zł**

chromowana, kremowa, orzechowa, beżowa, cappuccino, kamienny szary, onyx, biały polarny, czarny mat, wysokość 308 mm

NOWOŚĆ czarny mat



**URBAN PULL-OUT 819zł / 929zł**

chromowana, kremowa, orzechowa, beżowa, biały, cappuccino, kamienny szary, onyx, polarny, czarny mat, wyciągana wylewka, wysokość 294 mm

NOWOŚĆ



**LINA L 429zł / 499zł**

wysokość 330 mm, obrót wylewki 360, kolory: chrom


NOWOŚĆ czarny mat



**LINA XL 459zł / 539zł**

wysokość 350 mm, obrót wylewki 360, kolory: chrom, biały polarny, onyx, orzech, beżowy, cappuccino, granit, kamienny szary, czarny mat

ZOBACZ  
AKTUALNE  
CENY



NOWOŚĆ czarny mat



**LINA PULL OUT 649zł / 729zł**

wyciągana wylewka, obrót wylewki 150, wysokość baterii 360 mm, kolory: chrom, biały polarny, onyx, orzech, beżowy, cappuccino, kamienny szary



**PRINCE II PULL OUT SPRAY 559zł / 629zł**

obrotowa wylewka 360 stopni, wysokość baterii 175 mm, funkcja prysznica, kolory: chrom, biały polarny, onyx, orzech, beżowy, cappuccino, kamienny szary



**Sirius Side 639zł / 689zł**

obrotowa wylewka 360 stopni, wysokość baterii 344 mm kolory: chrom, chrom/biały, chrom/orzech, chrom/beżowy, chrom/cappuccino, chrom/kamienny szary, chrom/onyx



**Orbit Pull Out 699zł / 1109zł / 769zł**

Laminarny strumień wody, stal szlachetna, wyciągana wylewka, WaterSaving, dwustopniowa głowica pozwalająca zredukować zużycie wody do 50%, laminarny strumień wody, wysokość 209 mm



**FLEXUS 989zł**

chrom, ruchoma wylewka z funkcją prysznica, WaterSaving - dwustopniowa głowica pozwalająca zredukować zużycie wody do 50%, magnetyczny uchwyt wylewki, wysokość 530 mm

NOWOŚĆ



**ATLAS DOZOWNIK 359zł / 359zł**

pojemnik 350 ml z tworzywa sztucznego, wygodne nienapełnianie od góry, otwór montażowy fi 35 mm, czarna stal-powłoka PVD

NOWOŚĆ



**Comfort DOZOWNIK 169zł / 179zł**

chrom, stal optyczna, beżowy, cappuccino, czarny mat, kamienny szary, onyx, biały polarny, 350 ML



**Clear Water 999zł / 509zł**

Filtracja do 8 tys litrow wody lub 1 roku użytkowania, do podłączenia z bateriami trójdrożnymi



**FRAGRANT, FRACERAM, TECTONITE 45zł**

ŚRODEK DO PIELEGNACJI ZLEWOZMYWAKÓW  
codzienna pielęgnacja zlewozmywaków, pojemność 250 mm



# ZLEWOZMYWAKI GRANITOWE



Gwarancja



Wyprodukowany w Europie



Odporny na plamy



Odporny na zarysowania



Odporny na wysoką temperaturę



Łatwy w konserwacji



Odpływ Space Saver

**PODBUDOWA**  
**>50cm<**

**ZESTAW SPARTA PLUS LUX (78x48) 1B 1D**  
**+ Bateria LUNGO / SILVIO / SILVIO DUO**  
**+ drewniana deska kuchenna + ostrzałka do noży**  
**+ półka funkcyjna do baterii\***



tylko dla bat. LUNGO



**DUŻA KOMORA**

rant do umieszczenia deski kuchennej  
zeszlifowane krawędzie zlewomywaka nadają mu wyjątkowy i elegancki wygląd

**WYKOŃCZENIE**  
Beż piaskowy  
Czarny  
Szary beton  
Karbon  
Volcano

SPARTA PLUS LUX (78x48) 1B 1D + Bateria Lungo

**1388 zł 999 zł**

SPARTA PLUS LUX (78x48) 1B 1D + Bateria Silvio

**1388 zł 999 zł**

SPARTA PLUS LUX (78x48) 1B 1D + Bateria Silvio DUO

**1388 zł 999 zł**

**PODBUDOWA**  
**>70cm<**

**ZESTAW SPARTA PLUS (78x48) 1½B 1D**  
**+ Bateria LUNGO / SILVIO / SILVIO DUO**  
**+ elektryczny korkociąg lub uniwersalna wkładka funkcyjna**  
**lub ostrzałka do noży + półka funkcyjna do baterii\***



lub



lub



lub



tylko dla bat. LUNGO



**DUŻA KOMORA**

**WYKOŃCZENIE**  
Beż piaskowy  
Czarny  
Szary beton  
Karbon  
Volcano

SPARTA PLUS (78x48) 1½B 1D + Bateria Lungo

**1195 zł 1019 zł**

SPARTA PLUS (78x48) 1½B 1D + Bateria Silvio

**1195 zł 1019 zł**

SPARTA PLUS (78x48) 1½B 1D + Bateria Silvio DUO

**1195 zł 1019 zł**

**PODBUDOWA**  
**>80cm<**

**ZESTAW SPARTA (78x50) 2B**  
**+ Bateria LUNGO / SILVIO / SILVIO DUO**  
**+ elektryczny korkociąg lub uniwersalna wkładka funkcyjna**  
**lub ostrzałka do noży**  
**+ półka funkcyjna do baterii\***



tylko dla bat. LUNGO



**WYKOŃCZENIE**  
Beż piaskowy  
Czarny  
Szary beton  
Karbon  
Volcano

SPARTA PLUS LUX (78x48) 1B 1D + Bateria Lungo

**1195 zł 1019 zł**

SPARTA PLUS LUX (78x48) 1B 1D + Bateria Silvio

**1195 zł 1019 zł**

SPARTA PLUS LUX (78x48) 1B 1D + Bateria Silvio DUO

**1195 zł 1019 zł**

**PODBUDOWA**  
**>45cm<**

**ZESTAW SPARTA (76x44) 1B 1D + Bateria LUNGO**  
**+ elektryczny korkociąg lub uniwersalna wkładka funkcyjna**  
**lub ostrzałka do noży**  
**+ półka funkcyjna do baterii\***



lub



lub



lub



tylko dla bat. LUNGO



**WYKOŃCZENIE**  
Beż piaskowy  
Czarny  
Szary beton  
Karbon  
Volcano

**1104 zł 898 zł**

**ZESTAW SPARTA (59x44) 1B 1D + Bateria LUNGO**  
**+ elektryczny korkociąg lub uniwersalna wkładka funkcyjna**  
**lub ostrzałka do noży**  
**+ półka funkcyjna do baterii\***

**PODBUDOWA**  
**>45cm<**



lub



lub



lub



tylko dla bat. LUNGO



**WYKOŃCZENIE**  
Beż piaskowy  
Czarny  
Szary beton  
Karbon  
Volcano

**1047 zł 869 zł**

**ZESTAW SPARTA MINI (56x44) 1B 1D + Bateria LUNGO**  
**+ elektryczny korkociąg lub uniwersalna wkładka funkcyjna**  
**lub ostrzałka do noży**  
**+ półka funkcyjna do baterii\*\***

**PODBUDOWA**  
**>40cm<**



lub



lub



lub



tylko dla bat. LUNGO



**WYKOŃCZENIE**  
Beż piaskowy  
Czarny  
Szary beton  
Karbon  
Volcano

**1001 zł 849 zł**



**ZOBACZ**  
**AKTUALNE**  
**CENY**



# ZLEWOZMYWAKI GRANITOWE



Gwarancja



Wyprodukowany w Europie



Odporny na plamy



Odporny na zarysowania



Odporny na wysoką temperaturę



Łatwy w konserwacji



Odpiływ Space Saver

**PODBUDOWA**  
**>70cm<**

**ZESTAW MIDO (100x50) 1½B 1D**  
+ Bateria BELLO / BELLO DUO / SILVIO/ SILVIO DUO  
+ elektryczny korkociąg lub uniwersalna wkładka funkcyjna lub dzbanek filtrujący z wkładem\*



**WYKOŃCZENIE**  
Beż piaskowy  
Czarny  
Szary beton  
Karbon  
Volcano

1398 zł 1122 zł

**PODBUDOWA**  
**>60cm<**

**ZESTAW MIDO (100x50) 1B 1D**  
+ Bateria BELLO / BELLO DUO / SILVIO/ SILVIO DUO  
+ elektryczny korkociąg lub uniwersalna wkładka funkcyjna lub dzbanek filtrujący z wkładem\*



**WYKOŃCZENIE**  
Beż piaskowy  
Czarny  
Szary beton  
Karbon  
Volcano

1342 zł 1077 zł

**PODBUDOWA**  
**>50cm<**

**ZESTAW MIDO (79x50) 1B 1D**  
+ Bateria BELLO / BELLO DUO / SILVIO/ SILVIO DUO  
+ elektryczny korkociąg lub uniwersalna wkładka funkcyjna lub dzbanek filtrujący z wkładem\*



**WYKOŃCZENIE**  
Beż piaskowy  
Czarny  
Szary beton  
Karbon  
Volcano

1205 zł 988 zł

**PODBUDOWA**  
**>50cm<**

**ZESTAW MIDO (62x50) 1B 1D**  
+ Bateria BELLO / BELLO DUO / SILVIO/ SILVIO DUO  
+ elektryczny korkociąg lub uniwersalna wkładka funkcyjna lub dzbanek filtrujący z wkładem\*



**WYKOŃCZENIE**  
Beż piaskowy  
Czarny  
Szary beton  
Karbon  
Volcano

1076 zł 898 zł

**PODBUDOWA**  
**>60cm<**

**ZESTAW KORFU (78x46) 1½B 1D**  
+ Bateria BELLO / BELLO DUO / SILVIO/ SILVIO DUO  
+ dzbanek filtrujący z wkładem lub elektryczny młynek do przypraw lub zestaw: rękawica i chwytak kuch.\*



**WYKOŃCZENIE**  
Beż piaskowy  
Czarny  
Szary beton  
Karbon  
Volcano

1273 zł 1037 zł

**PODBUDOWA**  
**>60cm<**

**ZESTAW KORFU (78x46) 1B 1D**  
+ Bateria BELLO / BELLO DUO / SILVIO/ SILVIO DUO  
+ dzbanek filtrujący z wkładem lub elektryczny młynek do przypraw lub zestaw: rękawica i chwytak kuch.\*



**WYKOŃCZENIE**  
Beż piaskowy  
Czarny  
Szary beton  
Karbon  
Volcano

1239 zł 977 zł

ZOBACZ  
AKTUALNE  
CENY





## INNOWACJA

SIROS - jeden zlewozmywak i trzy sposoby montażu

**PODBUDOWA**  
**WPUSZCZANY >70cm<**  
**WPUSZCZANY >75cm<**

**SIROS (67x51,5) 1B**  
+ drewniana deska  
+ dzbanek filtrujący z wkładem\*



**DUŻA KOMORA**

Beż piaskowy  
Czarny  
Szary beton  
Karbon  
Volcano

1105 zł **944 zł**

**PODBUDOWA**  
**WPUSZCZANY >60cm<**  
**WPUSZCZANY >65cm<**

**SIROS (57x51,5) 1B**  
+ drewniana deska  
+ dzbanek filtrujący z wkładem\*



**DUŻA KOMORA**

rant do umieszczenia deski kuchennej

Beż piaskowy  
Czarny  
Szary beton  
Karbon  
Volcano

1047 zł **888 zł**

**PODBUDOWA**  
**WPUSZCZANY >50cm<**  
**WPUSZCZANY >55cm<**

**SIROS (47x51,5) 1B**  
+ drewniana deska  
+ dzbanek filtrujący z wkładem\*



**DUŻA KOMORA**

Beż piaskowy  
Czarny  
Szary beton  
Karbon  
Volcano

968 zł **827 zł**

**PODBUDOWA**  
**WPUSZCZANY >40cm<**  
**WPUSZCZANY >45cm<**

**SIROS MINI (39x48) 1B**  
+ drewniana deska  
+ dzbanek filtrujący z wkładem\*



**NOWOŚĆ**

Beż piaskowy  
Czarny  
Szary beton  
Karbon  
Volcano

888 zł **774 zł**

**PODBUDOWA**  
**>60cm<**

**CAMEA (79x50) 1B 1D L**  
+ wkładka ociekowa  
+ elektryczny korkociąg\*



**DUŻA KOMORA**

Beż piaskowy  
Czarny  
Szary beton  
Karbon  
Volcano

1055 zł **888 zł**

**PODBUDOWA**  
**>60cm<**

**CAMEA (79x50) 1B 1D R**  
+ wkładka ociekowa  
+ elektryczny korkociąg\*



**DUŻA KOMORA**

Beż piaskowy  
Czarny  
Szary beton  
Karbon  
Volcano

1055 zł **888 zł**



ZOBACZ  
AKTUALNE  
CENY



**PODBUDOWA**  
**>60cm<**

**CAMEA (53x50) 1B**  
+ ostrzałka do noży + uniwersalna wkładka funkcyjna lub ostrzałka do noży + 3 maty teflonowe do pieczenia/grillowania\*



Beż piaskowy  
Czarny  
Szary beton  
Karbon  
Volcano

922 zł **768 zł**

**PODBUDOWA**  
**>60cm<**

**ZESTAW SOFTLINE (79x51) 1½B 1D + Bateria FLESSI**  
+ dzbanek filtrujący z wkładem\*



Beż piaskowy  
Czarny  
Szary beton  
Karbon  
Volcano

1241 zł **1049 zł**

# ZLEWOZMYWAKI STALOWE



Gwarancja



Wyprodukowany w Grecji



Najwyższa jakość stali



Uszczelka poliuretanowa



Mata bitumiczna wyciszająca



Bezpieczny w użytkowaniu



Odpiływ Space Saver

**PODBUDOWA >60cm<**

**ZEDA PLUS (100x50) 1B 1D**  
+ elektryczny korkociąg  
+ ostrzałka do noży\*



Gładki polerow.	1024 zł	<b>1020 zł</b>
Len	1081 zł	<b>1075 zł</b>

**PODBUDOWA >60cm<**

**ALEA PLUS (100x50) 1B 1D**  
+ elektryczny korkociąg  
+ ostrzałka do noży\*



Gładki polerow.	1081 zł	<b>1020 zł</b>
-----------------	---------	----------------

**PODBUDOWA >45cm<**

**ZESTAW ATHENA (79x50) 1B 1D + Bateria BELLO**  
+ drewniana deska kuchenna  
+ elektryczny młynek do przypraw\*



Bat. BELLO

Gładki	911 zł	<b>702 zł</b>
Len	979 zł	<b>755 zł</b>

**PODBUDOWA >45cm<**

**ZESTAW ATHENA (62x50) 1B 1D + Bateria BELLO**  
+ drewniana deska kuchenna  
+ elektryczny młynek do przypraw\*



Bat. BELLO

Gładki	729 zł	<b>563 zł</b>
Len	733 zł	<b>595 zł</b>

**SPECJALISTYCZNY PREPARAT DO CZYSZCZENIA ZLEWOZMYWAKÓW GRANITOWYCH I INNYCH ZABRUDZEŃ W KUCHNI**



Pojemność 500 ml

**42 zł**

**SPECJALISTYCZNY PREPARAT DO IMPREGNACJI ZLEWOZMYWAKÓW GRANITOWYCH**



Pojemność 200 ml

**74 zł**

**PODBUDOWA >45cm<**

**ZESTAW ET 78 FORK (78x43,5) 1B 1D + Bateria BELLO**  
+ drewniana deska kuchenna  
+ elektryczny młynek do przypraw\*



Bat. BELLO

780

Gładki	637 zł	<b>485 zł</b>
Len	660 zł	<b>495 zł</b>

**PODBUDOWA >80cm<**

**ATHENA EXTRA (79x50) 2B + mydelko ze stali nierdzewnej\***



Gładki	774 zł	<b>648 zł</b>
Len	888 zł	<b>787 zł</b>

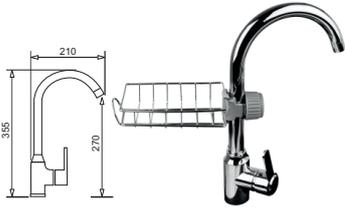


ZOBACZ  
AKTUALNE  
CENY



**BATERIE  
KUCHENNE**

**Bateria LUNGO + koszyk - organizer do baterii\***



WYKOŃCZENIE	INDEKS	EAN	CENA KATALOGOWA	CENA PROMOCYJNA
Chrom	090 930 001	5201217149741	262 zł	<b>240 zł</b>
Beż piaskowy	090 930 401	5201217149789	273 zł	<b>260 zł</b>
Czarny	090 930 801	5201217149826	273 zł	<b>260 zł</b>
Szary beton	090 930 501	5201217149796	273 zł	<b>260 zł</b>
Karbon	090 930 701	5201217149819	273 zł	<b>260 zł</b>
Volcano	090 936 201	5201217172725	273 zł	<b>260 zł</b>

**Bateria Bello DUO + perlator 2-funkcyjny\***



WYKOŃCZENIE	INDEKS	EAN	CENA KATALOGOWA	CENA PROMOCYJNA
Beż piaskowy	090 927 038	5201217144456	283 zł	<b>272 zł</b>
Czarny	090 927 138	5201217144487		
Szary beton	090 927 538	5201217144500		
Karbon	090 927 638	5201217144494		
Volcano	090 935 701	5201217172671		

**Bateria Silvio DUO + perlator 2-funkcyjny\***



WYKOŃCZENIE	INDEKS	EAN	CENA KATALOGOWA	CENA PROMOCYJNA
Beż piaskowy	090 929 438	5201217144548	283 zł	<b>272 zł</b>
Czarny	090 929 538	5201217144555		
Szary beton	090 929 738	5201217144579		
Karbon	090 929 638	5201217144562		
Volcano	090 935 901	5201217172695		

**Bateria Bello Plus + perlator 2-funkcyjny\***



WYKOŃCZENIE	INDEKS	EAN	CENA KATALOGOWA	CENA PROMOCYJNA
Beż piaskowy	090 927 001	5201217138172	296 zł	<b>283 zł</b>
Czarny	090 927 101	5201217138189		
Szary beton	090 927 601	5201217138233		
Karbon	090 927 601	5201217138233		

**Bateria Bello + perlator 2-funkcyjny\***



WYKOŃCZENIE	INDEKS	EAN	CENA KATALOGOWA	CENA PROMOCYJNA
Chrom	090 913 801	5201217242824	273 zł	<b>250 zł</b>
Beż piaskowy	090 911 838	5201217242480	283 zł	<b>272 zł</b>
Czarny	090 911 938	5201217242497	283 zł	<b>272 zł</b>
Szary beton	090 923 601	5201217133375	283 zł	<b>272 zł</b>
Karbon	090 918 501	5201217114462	283 zł	<b>272 zł</b>
Volcano	090 935 601	5201217172664	283 zł	<b>272 zł</b>

**Bateria SILVIO + perlator 2-funkcyjny\***



WYKOŃCZENIE	INDEKS	EAN	CENA KATALOGOWA	CENA PROMOCYJNA
Chrom	090 929 338	5201217144531	273 zł	<b>250 zł</b>
Beż piaskowy	090 923 338	5201217137564	283 zł	<b>272 zł</b>
Czarny	090 923 238	5201217137557	283 zł	<b>272 zł</b>
Szary beton	090 922 938	5201217137526	283 zł	<b>272 zł</b>
Karbon	090 923 038	5201217137533	283 zł	<b>272 zł</b>
Volcano	090 935 801	5201217172688	283 zł	<b>272 zł</b>

**Bateria FLESSI**



WYKOŃCZENIE	INDEKS	EAN	CENA KATALOGOWA	CENA PROMOCYJNA
Czarny	090 919 638	5201217115456	319 zł	<b>282 zł</b>
Biały	090 919 538	5201217115449		
Szary	090 938 001	5201217173708		
Beż	090 938 101	5201217173982		

**PROMOCYJNE PREZENTY  
PYRAMIS**



**NOWOŚĆ**  
Dzbanek filtrujący z wkładem



3 maty teflonowe do pieczenia lub grillowania



Organizer kuchenny do baterii



Uniwersalna wkładka funkcyjna do zlewozmywaka



Zestaw kuchenny: rękawica i chwytak



Drewniana deska kuchenna



Wkładka ociekowa do zlewozmywaka CAMEA 79x50



Ostrzałka do noży



Korkociąg elektryczny



Młynek elektryczny do przypraw



Mydélko ze stali nierdzewnej



**ZOBACZ  
AKTUALNE  
CENY**



**SABOR ZCB N103**

nero	<b>1599zł</b>
pozostałe	<b>1299zł</b>

**CERAMICZNY ZLEWOZMYWAK 1-KOMOROWY**

- montaż wpuszczany lub podwieszany
- do szafki min. 50 cm
- wymiary: 450x478x217 mm
- w komplecie syfon Space-Saver

Kolory zlewozmywaków ceramicznych

- BIAŁY
- BIANCO
- SZARY MAT
- CAPPUCINO MAT
- NERO



**SABOR ZCB 3113**

biały	<b>2299zł</b>
nero	<b>2999zł</b>
pozostałe	<b>2499zł</b>

**CERAMICZNY ZLEWOZMYWAK 1-KOMOROWY Z OCIEKACZEM**

- montaż wpuszczany
- do szafki min. 60 cm
- wymiary: 1015x510x210 mm
- w komplecie syfon Space-Saver

Kolory zlewozmywaków ceramicznych

- BIAŁY
- BIANCO
- SZARY MAT
- CAPPUCINO MAT
- NERO



**SABOR ZCB 610K**

**CERAMICZNY ZLEWOZMYWAK 1-KOMOROWY**

- montaż modułowy
- wymiary 595x475x220 mm
- kolor biały
- w komplecie syfon Space-Saver

**1799zł**



**MAGNETIC ZRM N113**

**ZLEWOZMYWAK GRANITOWY MAGNETYCZNY 1-KOMOROWY Z OCIEKACZEM**

- montaż wpuszczany
- wymiary: 820x500x219 mm
- kolor: nero
- do szafki min. 60 cm
- w komplecie syfon Space-Saver

Kolory zlewozmywaków granitowych

- ALABASTER
- SZARY METALIK
- ANTRACYT METALIK
- GRAFIT METALIK
- NERO

zestaw akcesoriów

**OPCJA 399zł**



**MAGNETIC ZRM N11A**

**ZLEWOZMYWAK GRANITOWY MAGNETYCZNY 1-KOMOROWY Z OCIEKACZEM**

- montaż wpuszczany
- wymiary: 640x500x219 mm
- kolor: nero
- do szafki min. 45 cm
- w komplecie syfon Space-Saver

Kolory zlewozmywaków granitowych

- ALABASTER
- SZARY METALIK
- ANTRACYT METALIK
- GRAFIT METALIK
- NERO

zestaw akcesoriów

**OPCJA 399zł**



**MAGNETIC ZRM N103**

**ZLEWOZMYWAK GRANITOWY MAGNETYCZNY 1-KOMOROWY**

- montaż wpuszczany
- wymiary: 560x500x219 mm
- kolor: nero
- do szafki min. 60 cm
- w komplecie syfon Space-Saver

**1099zł**

Kolory zlewozmywaków granitowych

- ALABASTER
- SZARY METALIK
- ANTRACYT METALIK
- GRAFIT METALIK
- NERO

zestaw akcesoriów

**OPCJA 399zł**



**BGB B720**

**BATERIA KUCHENNA Z Z ELASTYCZNĄ WYLEWKĄ**

- klasa przepływu: Z - 4-9 l/min
- grupa akustyczna: I
- zasięg wylewki baterijnej: 200 mm
- wysokość korpusu: 469 mm

Kolory baterii kuchennych

- CHROM/CZARNY

**699zł**



**BQT N63M**

**BATERIA KUCHENNA**

- klasa przepływu: Z - 4-9 l/min
- grupa akustyczna: I
- zasięg wylewki baterijnej: 225 mm
- wysokość korpusu: 333 mm

Kolory baterii kuchennych

- CHROM
- TITANIUM
- MOSIADZ
- NERO
- ZŁOTO

**CHROM 799zł**

**NERO 899zł**

**TITANIUM 999zł**

**MOSIADZ 999zł**

**ZŁOTO 999zł**

**ZOBACZ  
AKTUALNE  
CENY**





**PLAZA CZARNY MAT 1290zł**

**BATERIA Z WYCIĄGANĄ WYLEWKĄ**

- Zintegrowany magnes umożliwiający szybkie chowanie końcówki wylewki
- rączka mieszacza odchyła się do przodu, dzięki czemu można montować baterię pomiędzy zlewozmywakiem podwieszanym a ścianą.
- głowica ceramiczna
- wylewka obrotowa 360°

**5 LAT  
GWARANCJI**



**PLAZA CHROM 749zł**



**PLAZA MOSIĄDZ ANTYCZNY 1149zł**



**PLAZA RÓŻOWE ZŁOTO 1149zł**



**PLAZA kolor ZŁOTY 1149zł**

**5 LAT  
GWARANCJI**



**GRASSE CZARNY MAT 1190zł**

**BATERIA Z WYCIĄGANĄ WYLEWKĄ Z PRZEŁĄCZNIKIEM STRUMIENIA WODY**

- materiał: mosiądz
- wylewka obrotowa do 360°
- głowica ceramiczna
- rączka mieszacza odchyła się do przodu, dzięki czemu można montować baterię pomiędzy zlewozmywakiem podwieszanym a ścianą



**GRASSE STAL SZCZOTKOWANA 1190zł**

**5 LAT  
GWARANCJI**



**CORSA INOX CZARNA STAL 1490zł**

**BATERIA Z WYCIĄGANĄ WYLEWKĄ**

- materiał: STAL NIERDZEWNA
- głowica ceramiczna
- wylewka obrotowa 360°
- rączka mieszacza odchyła się do przodu, dzięki czemu można montować baterię
- między zlewozmywakiem podwieszanym a ścianą



**CORSA INOX ZŁOTO SZAMPAŃSKIE 1490zł**



**ZOBACZ  
AKTUALNE  
CENY**



**DOZOWNIKI**



**BW 319zł**

**CZARNY MAT**  
widoczna część dozownika - metalowa



**BW 319zł**

**MOSIĄDZ ANTYCZNY**  
widoczna część dozownika - metalowa



**BW SYMETRIC 299zł**

**INOX**  
mechanizm dozownika - INOX (stal nierdzewna)



**BW 329zł**

**INOX OKRĄGŁY**  
mechanizm dozownika - INOX (stal nierdzewna)



**BW 429zł**

**INOX OKRĄGŁY CZARNA STAL**  
mechanizm dozownika - INOX (stal nierdzewna)



**BW SYMETRIC 429zł**

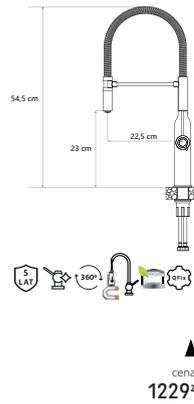
**INOX OKRĄGŁY ZŁOTO SZAMPAŃSKIE**  
mechanizm dozownika - INOX (stal nierdzewna)

dostępna od stycznia 2022

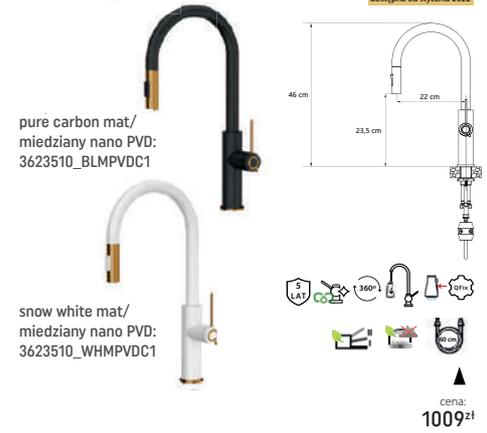
**Qline SLIM JENNIFER**



**Qline MARILYN**



**JENNIFER Qline SLIM**



dostępna od stycznia 2022

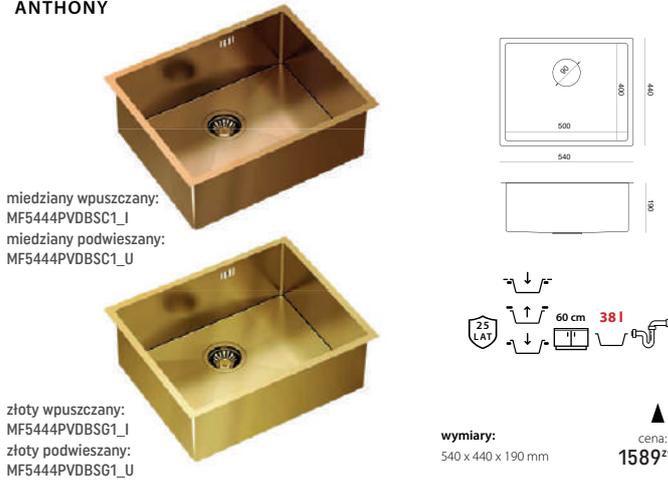
**DAVID 50 + nano PVD**



**MORGAN 110 + nano PVD**



**ANTHONY**



**PAUL**



**RUSSEL 110**



**ZOBACZ  
AKTUALNE  
CENY**







# **DUKE**

**TECHNIKA KUCHENNA**

DUKE Technika Kuchenna  
ul. Roosevelta 123a  
62-200 Gniezno

tel.: 61/424-51-86  
fax: 61/425-53-47  
e-mail: [biuro@duke-agd.pl](mailto:biuro@duke-agd.pl)  
[www.duke-agd.pl](http://www.duke-agd.pl)

 /DukeTechnikaKuchennaAGD/

ZOBACZ  
AKTUALNE  
CENY

